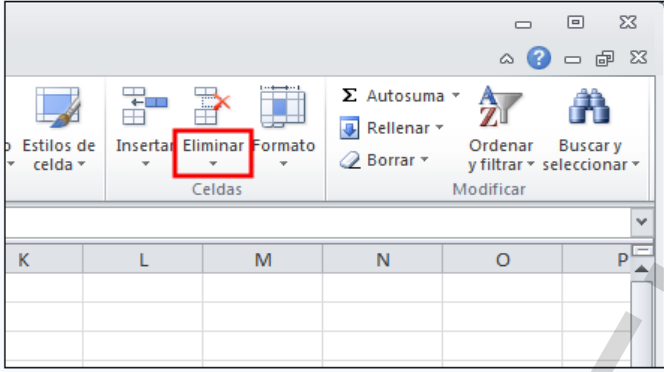
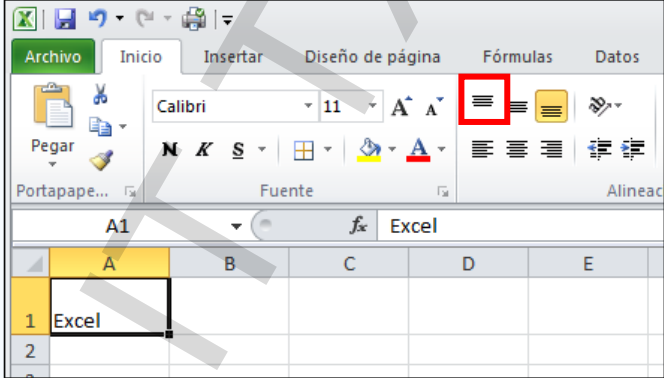
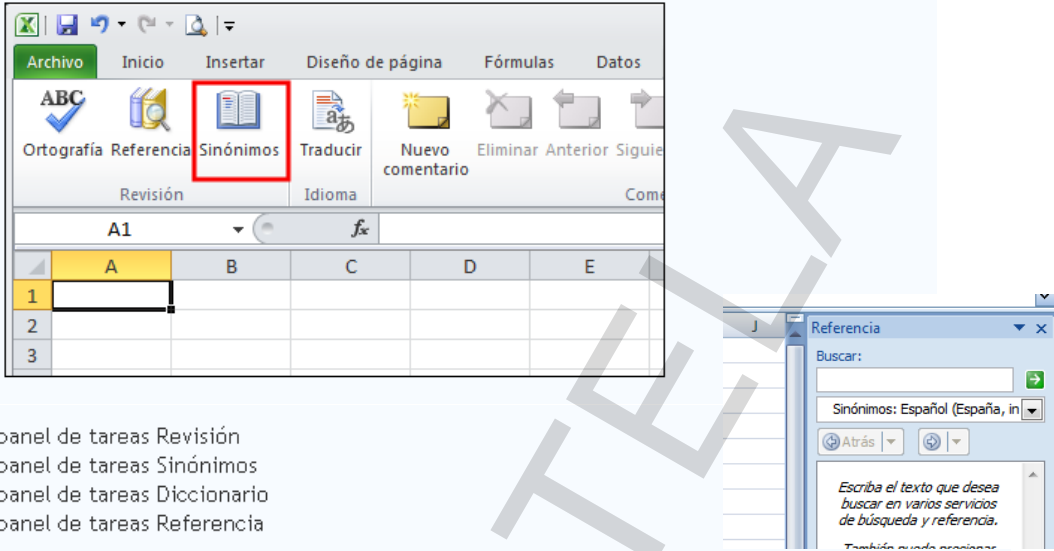
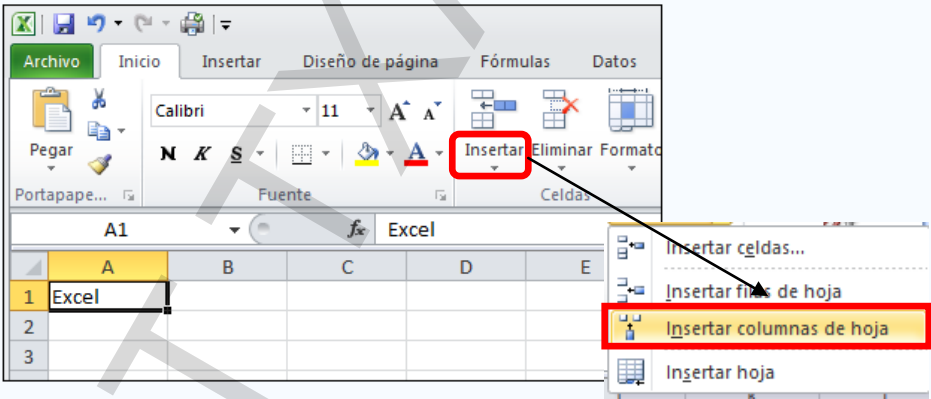
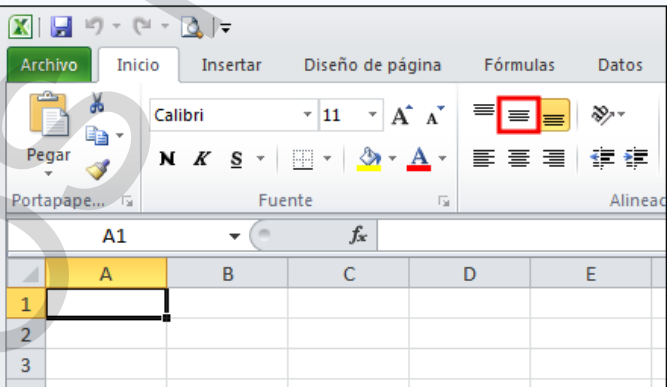


3	<p>3 - ¿Es posible eliminar una hoja de cálculo mediante el elemento recuadrado en rojo?</p>  <p><input checked="" type="radio"/> Sí, es posible <input type="radio"/> No, no es posible</p>	
4	<p>4 - Escoja las opciones de pegado que nos ofrece Excel 2010</p> <p><input checked="" type="checkbox"/> Mantener formato de origen <input type="checkbox"/> Sólo texto <input checked="" type="checkbox"/> Sólo formato <input checked="" type="checkbox"/> Mantener tema de destino</p>	
5	<p>5 - ¿Desde qué ficha se puede acceder al encabezado de página?</p> <p><input checked="" type="radio"/> Insertar <input type="radio"/> Ninguna de las opciones es correcta <input type="radio"/> Datos <input type="radio"/> Inicio</p>	
7	<p>7 - Alinee el texto que aparece en la celda en la parte superior de ésta</p> 	
8	<p>8 - Teniendo tres columnas seleccionadas ¿qué ocurre si ejecutamos el comando insertar columna?</p> <p><input type="radio"/> Se insertará una columna <input checked="" type="radio"/> Se insertarán tres columnas <input type="radio"/> Ninguna de las opciones es correcta <input type="radio"/> La aplicación preguntará cuantas columnas se han de añadir</p>	
9	<p>9 - ¿Qué diferencia existe entre borrar contenido y borrar todo?</p> <p><input type="radio"/> No existe la opción borrar contenido <input type="radio"/> Borrar contenido no elimina el formato, sólo el contenido y los comentarios <input type="radio"/> Ninguna, ya que es lo mismo <input checked="" type="radio"/> Borrar todo elimina además del contenido, los formatos y los comentarios</p>	

11	<div>11 - ¿Qué sucede si pulsamos el elemento recuadrado en rojo?</div> <div></div> <div><div><input type="radio"/> Se abre el panel de tareas Revisión</div><div><input type="radio"/> Se abre el panel de tareas Sinónimos</div><div><input type="radio"/> Se abre el panel de tareas Diccionario</div><div><input checked="" type="radio"/> Se abre el panel de tareas Referencia</div></div>
13	<div>13 - Para introducir datos repetidos sin tener que escribirlos todos utilizará:</div> <div><div><input type="radio"/> Ninguna de las opciones es correcta</div><div><input type="radio"/> Autorellenar</div><div><input type="radio"/> Ctrl + Entrar</div><div><input checked="" type="radio"/> Autocompletar</div></div>
14	<div>14 - Insertar una nueva columna</div> <div></div>
16	<div>16 - ¿Qué función realiza el icono recuadrado en rojo?</div> <div></div> <div><div><input type="radio"/> Aplica una alineación centrada al contenido de la celda</div><div><input type="radio"/> Ninguna de las opciones es correcta</div><div><input checked="" type="radio"/> Aplica una alineación en medio al contenido de la celda</div><div><input type="radio"/> Aplica una alineación justificada al contenido de la celda</div></div>

17

- ¿Qué función realiza el icono recuadrado en rojo?

☐ Muestra la vista del documento en modo normal
☒ Muestra la vista del documento en modo diseño de página
☐ Ninguna de las opciones es correcta
☐ Muestra la vista del documento en modo vista previa de salto de página

18

18 - Ordenar alfabéticamente los datos de la columna A

	A	B	C	D	E
1	Mes	Exámenes			
2	Febrero	150			
3	Marzo	300			
4	Abril	200			

19

19 - ¿Qué acciones se pueden realizar a través de la ficha Inicio de la cinta de opciones?

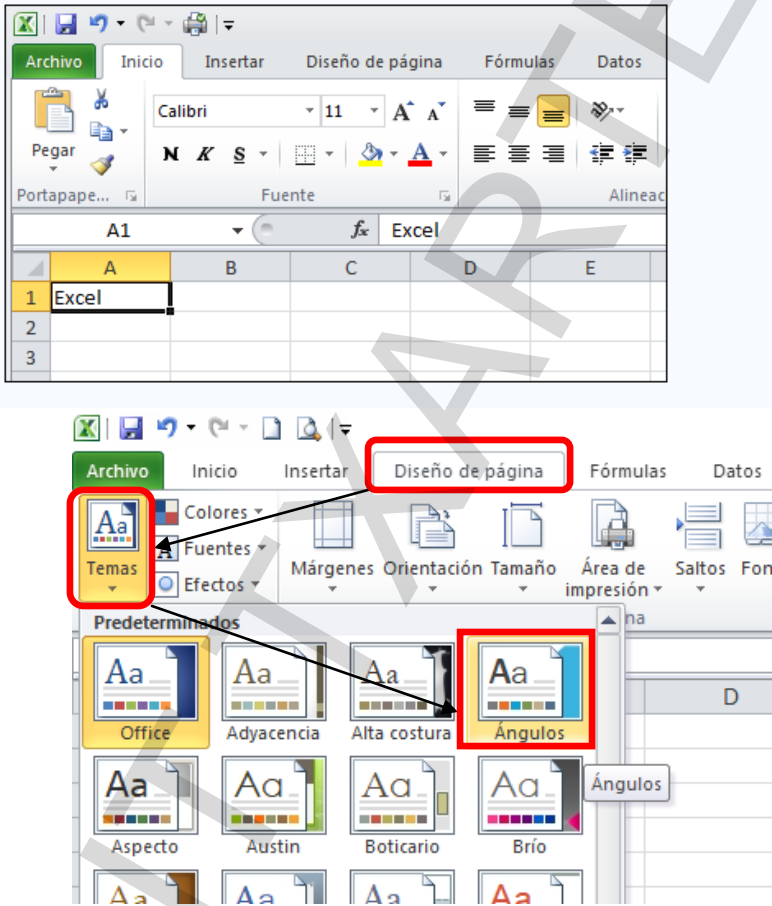
☒ Cortar, copiar y pegar
☒ Cambiar el tipo de letra
☐ Crear nuevos documentos
☒ Insertar/eliminar celdas, columnas...

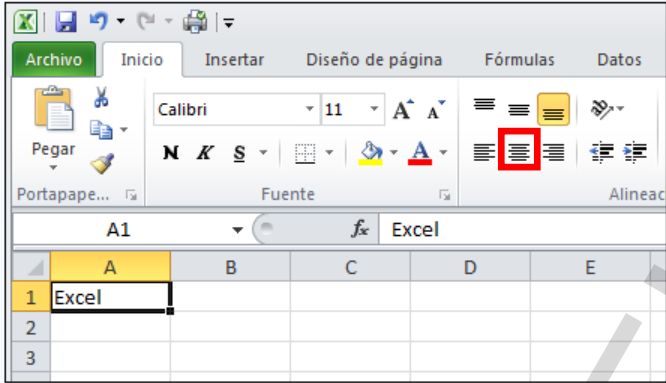
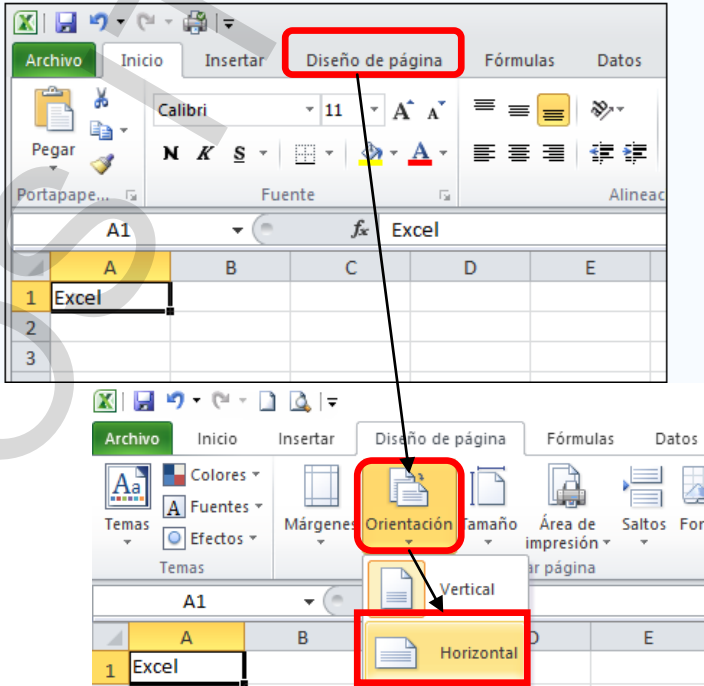
20

20 - ¿Qué nombre recibe el elemento recuadrado en rojo?

	A	B	C	D	E
1					
2					
3					

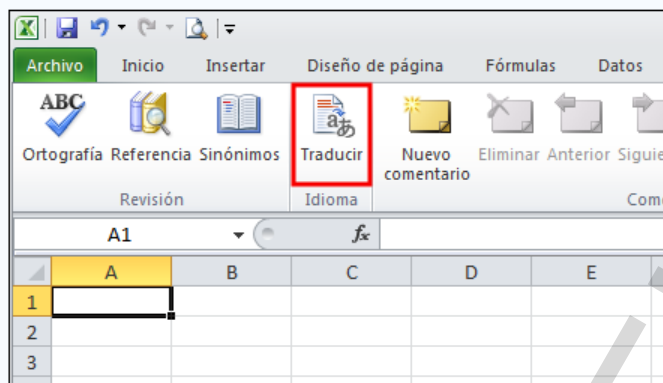
☒ Ficha Archivo
☐ Menú Archivo
☐ Cinta de opciones
☐ Botón Archivo

21	<p>21 - Si tenemos tres hojas seleccionadas y ejecutamos el comando 'Cambiar nombre', ¿donde se aplican los cambios?</p> <ul style="list-style-type: none"><input type="radio"/> En las tres hojas<input type="radio"/> Ninguna de las opciones es correcta<input type="radio"/> En ninguna de las hojas<input checked="" type="radio"/> Únicamente en la hoja activa
23	<p>23 - Excel permite aplicar un color a la pestaña o etiqueta donde se muestra el nombre de la hoja de cálculo</p> <p><input checked="" type="checkbox"/> Verdadero</p> <p><input type="checkbox"/> Falso</p>
24	<p>24 - Establezca en el siguiente documento el tema denominado 'Ángulos'</p> 
25	<p>25 - Estando situados en la celda A1, ¿qué sucede por defecto si se pulsa la tecla Fin+Cursor derecho?</p> <ul style="list-style-type: none"><input type="radio"/> Ninguna de las opciones es correcta<input type="radio"/> La celda seleccionada será B1<input checked="" type="radio"/> La celda seleccionada será la última celda no vacía de la misma fila, si todas están vacías será la celda de la última columna de la misma fila.<input type="radio"/> La celda seleccionada será la celda de la última columna de la misma fila.

26	<p>26 - Aplique una alineación centrada a la celda seleccionada</p> 
27	<p>27 - ¿Qué sucede si pulsamos en el comando Nuevo del menú desplegable de la Ficha Archivo?</p> <p><input type="radio"/> Ninguna de las opciones es correcta</p> <p><input type="radio"/> Aparece el panel de tareas nuevo en la parte izquierda de la pantalla</p> <p><input type="radio"/> Se crea un documento nuevo</p> <p><input checked="" type="radio"/> Se muestran las plantillas disponibles para crear un nuevo documento</p>
28	<p>28 - ¿Qué acciones se pueden realizar a través de la ficha Insertar de la cinta de opciones?</p> <p><input checked="" type="checkbox"/> Insertar tablas</p> <p><input type="checkbox"/> Insertar filas, columnas y hojas</p> <p><input checked="" type="checkbox"/> Insertar gráficos</p> <p><input checked="" type="checkbox"/> Insertar cuadros de texto</p>
29	<p>29 - ¿Qué tipo de datos se pueden introducir en una celda Excel?</p> <p><input type="radio"/> Sólo texto y números</p> <p><input checked="" type="radio"/> Texto, fecha y números</p> <p><input type="radio"/> Texto, números y gráficos</p> <p><input type="radio"/> Texto, fecha, números y gráficos</p>
31	<p>31 - En Excel 2010, la barra de estado ha sido eliminada</p> <p><input type="radio"/> Verdadero</p> <p><input checked="" type="radio"/> Falso</p>
36	<p>36 - Cambie la Orientación de la página a Horizontal</p> 

37

37 - ¿Qué sucede si pulsamos el elemento recuadrado en rojo?



- ☐ Se abre el panel de tareas Traducir
- ☐ Ninguna de las opciones es correcta
- ☒ Se abre el panel de tareas Referencia
- ☐ Se abre el panel de tareas Revisión

38

38 - Al desplazar un rango de celdas con el ratón, si las dejamos encima de otra celda que contiene algún dato, ¿qué pasaría?

- ☐ Ninguna de las opciones es correcta
- ☐ No nos dejaría ya que no podría reemplazarlas
- ☒ Nos daría la opción de reemplazarlos o cancelarlo
- ☐ Los reemplazaría automáticamente

39

39 - ¿Es posible insertar minigráficos en una celda de excel?

- ☐ No, no es posible
- ☒ Sí, es posible
- ☐ No existen los minigráficos

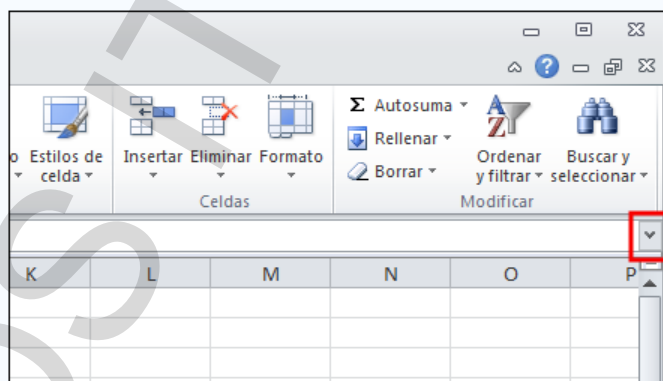
40

40 - El cuadro de nombres muestra el contenido de la celda activa

- ☒ Falso
- ☐ Verdadero

41

41 - ¿Para qué sirve el elemento recuadrado en rojo?

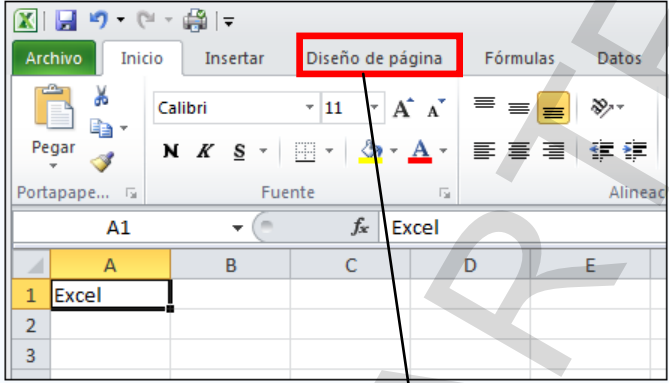
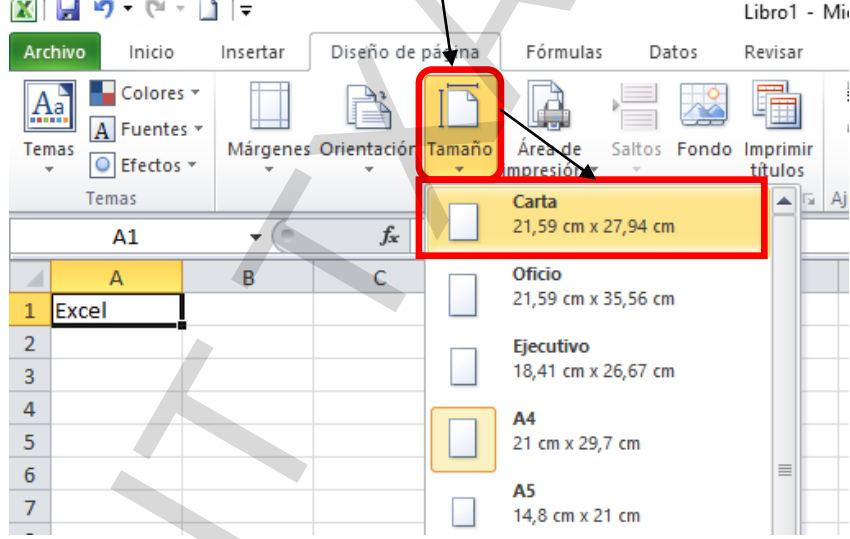


- ☐ Únicamente para expandir la barra de fórmulas
- ☐ Para mostrar un menú desplegable con opciones de configuración de fórmulas
- ☒ Para expandir/contrair la barra de fórmulas
- ☐ Ninguna de las opciones es correcta

43

43 - Una vez que tenemos un gráfico creado, es posible cambiar el tipo de gráfico

- ☐ Falso
- ☒ Verdadero

44	<p>44 - ¿Es posible hacer una búsqueda de fórmulas dentro de la hoja de cálculo?</p> <p><input checked="" type="radio"/> Sí, es posible <input type="radio"/> No, no es posible</p>	
45	<p>45 - ¿Qué extensión tienen por defecto las plantillas de Excel 2010?</p> <p><input type="radio"/> .xls <input type="radio"/> .xlt <input checked="" type="radio"/> .xltx <input type="radio"/> .xlsx</p>	
46	<p>46 - Cambie el tamaño actual de la página a tamaño tipo Carta sin utilizar la ficha Archivo</p>  	
48	<p>48 - Excel permite dividir el contenido de una celda en varias columnas</p> <p><input checked="" type="radio"/> Verdadero <input type="radio"/> Falso</p>	
49	<p>49 - ¿Qué sucede si pulsamos la tecla ESC mientras estamos escribiendo en una celda?</p> <p><input type="radio"/> Se borrará el contenido de la celda <input type="radio"/> No sucede nada <input type="radio"/> Ninguna de las opciones es correcta <input checked="" type="radio"/> Aparecerá en la celda el contenido que había antes de modificarlo</p>	

50

50 - Cortar el contenido de la celda seleccionada y pegarlo en la celda C1 (no es posible utilizar el teclado)

51

51 - Para introducir los meses del año sin tener que escribirlos todos utilizará:

- ☐ Autocompletar
- ☒ Autorellenar
- ☐ Ninguna de las opciones es correcta
- ☐ Ctrl + Entrar

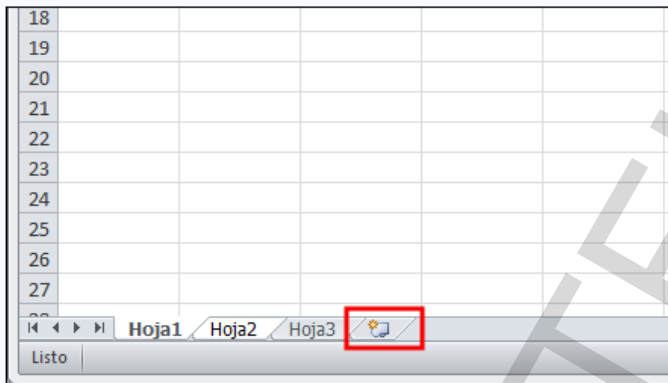
52

52 - ¿Mediante que carácter se representa un rango?

- ☐ Mediante ';' ;
- ☐ Mediante '/' /
- ☒ Mediante ':' :
- ☐ Mediante ',' ,

53

53 - Aplicar el tipo de dato texto a la celda seleccionada

54	<p>54 - ¿Qué opción del pegado especial del botón eliminaría la fórmula?</p> <p><input checked="" type="radio"/> Valores <input type="radio"/> Fórmulas</p>	
55	<p>55 - ¿Qué función realiza el icono recuadrado en rojo?</p>  <p>INSERTAR HOJA DE CALCULO</p>	
56	<p>56 - ¿Qué significa el mensaje de error #####?</p> <p><input checked="" type="radio"/> Que la celda no es lo suficientemente ancha para mostrar todo su contenido <input type="radio"/> Que la fórmula de la celda hace referencia a un dato inexistente <input type="radio"/> Que se está dividiendo un número entre 0 <input type="radio"/> Ninguna de las opciones es correcta</p>	
57	<p>57 - El icono cambiar ventanas sirve para cambiar de un libro abierto a otro</p> <p><input type="radio"/> Falso <input checked="" type="radio"/> Verdadero</p>	
60	<p>60 - ¿Es posible seleccionar celdas no contiguas?</p> <p><input type="radio"/> No, no es posible <input checked="" type="radio"/> Sí, es posible</p>	
61	<p>61 - ¿Cómo se le llama al elemento de Excel donde se encuentran los diferentes iconos de inserción, diseños de páginas...?</p> <p><input checked="" type="radio"/> Cinta de opciones <input type="radio"/> Barra de herramientas <input type="radio"/> Barra de herramientas de acceso rápido <input type="radio"/> Mini barra de herramientas</p>	
62	<p>62 - Si seleccionamos una columna nos dejará insertar filas.</p> <p><input type="radio"/> Verdadero <input checked="" type="radio"/> Falso</p>	
64	<p>64 - ¿Qué acciones se pueden realizar a través de la ficha Datos de la cinta de opciones?</p> <p><input checked="" type="checkbox"/> Obtener datos externos (desde Access, web...) <input checked="" type="checkbox"/> Ordenar los datos alfabéticamente <input type="checkbox"/> Exportar los datos <input type="checkbox"/> Revisión ortográfica</p>	
65.	<p>65 - ¿Cómo se puede insertar una nueva hoja de cálculo al documento?</p> <p><input checked="" type="checkbox"/> Mediante el método abreviado Mayús + F11 <input checked="" type="checkbox"/> A través de la ficha Inicio <input type="checkbox"/> A través de la ficha Insertar <input checked="" type="checkbox"/> A través del menú contextual que se despliega al estar situado el ratón encima de la ficha de selección de hojas</p>	

70.

70 - Cree una tabla de las celdas que aparecen seleccionadas

The screenshot illustrates the process of creating a table in Excel 2010. It shows the 'Insertar' (Insert) tab on the ribbon, with the 'Tabla' (Table) button in the 'Tablas' (Tables) group highlighted. A tooltip for 'Tabla (Ctrl+Q)' is displayed, explaining that tables are used to organize, filter, and format data. The 'Crear tabla' (Create Table) dialog box is open, showing the range '\$A\$1:\$B\$2' and the 'Aceptar' (Accept) button highlighted.

Tabla (Ctrl+Q)

Crea una tabla para administrar y analizar datos relacionados.

Las tablas permiten ordenar, filtrar y dar formato a los datos de una hoja más fácilmente.

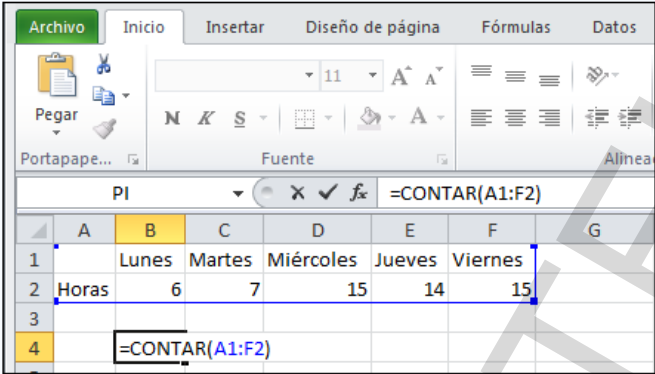
Crear tabla

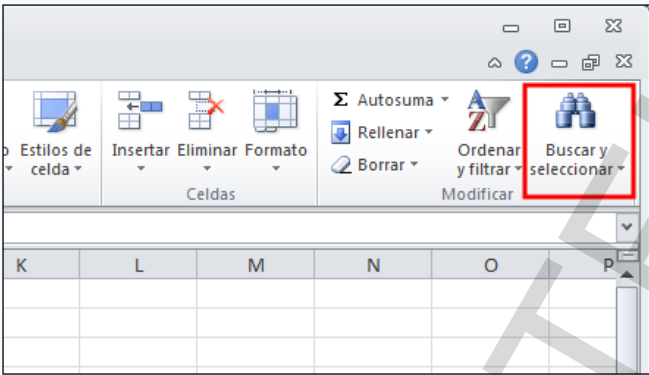
¿Dónde están los datos de la tabla?

= \$A\$1:\$B\$2

☐ La tabla tiene encabezados.

Aceptar Cancelar

1	<p>Pregunta seleccionada:</p> <p>¿Qué resultado aparecerá si aceptamos la fórmula que aparece en la imagen?</p> <p>Respuestas:</p> <div></div> <p>57 5 11 12</p> <p>Respuesta correcta:</p> <p>5</p>
2	<p>Pregunta seleccionada:</p> <p>¿Qué es SmartArt?</p> <p>Respuestas:</p> <p>Es la versión mejorada de WordArt Es un conjunto de gráficos Ninguna de las opciones es correcta Es un conjunto imágenes prediseñadas</p> <p>Respuesta correcta:</p> <p>Es un conjunto de gráficos</p>

3	<p>Pregunta seleccionada:</p> <p>¿Qué sucede si pulsamos el elemento recuadrado en rojo?</p> <p>Respuestas:</p> <div></div> <p>Se despliega un menú con una serie de opciones Se abre el cuadro de dialogo Buscar Se abre el cuadro de dialogo Buscar y Reemplazar Ninguna de las opciones es correcta</p> <p>Respuesta correcta:</p> <p>Se despliega un menú con una serie de opciones</p>	
4	<p>Pregunta seleccionada:</p> <p>¿Es posible realizar búsquedas de texto dentro de las fórmulas?</p> <p>Respuestas:</p> <p>Si, es posible. No, no es posible.</p> <p>Respuesta correcta:</p> <p>Si, es posible.</p>	
5	<p>Pregunta seleccionada:</p> <p>¿Qué acciones se pueden realizar a través de la ficha Inicio de la cinta de opciones?</p> <p>Respuestas:</p> <ul style="list-style-type: none">- Cortar, copiar y pegar- Cambiar el tipo de letra- Crear nuevos documentos- Insertar/eliminar celdas, columnas... <p>Respuesta correcta:</p> <ul style="list-style-type: none">- Cortar, copiar y pegar- Cambiar el tipo de letra- Insertar/eliminar celdas, columnas...	

6	<p>Pregunta seleccionada:</p> <p>¿Cómo se le llama al elemento de Excel donde se encuentran los diferentes iconos de inserción, diseños de páginas...?</p> <p>Respuestas:</p> <p>Cinta de opciones Barra de herramientas Barra de herramientas de acceso rápido Mini barra de herramientas</p> <p>Respuesta correcta:</p> <p>Cinta de opciones</p>	
7	<p>Pregunta seleccionada:</p> <p>¿Qué acciones se pueden realizar a través de la ficha Insertar de la cinta de opciones?</p> <p>Respuestas:</p> <ul style="list-style-type: none"> - Insertar tablas - Insertar filas, columnas y hojas - Insertar gráficos - Insertar cuadros de texto <p>Respuesta correcta:</p> <ul style="list-style-type: none"> - Insertar tablas - Insertar gráficos - Insertar cuadros de texto 	
8	<p>Pregunta seleccionada:</p> <p>En la cinta de opciones se muestran constantemente todas las fichas existentes</p> <p>Respuestas:</p> <p>Falso Verdadero</p> <p>Respuesta correcta:</p> <p>Falso</p>	
9	<p>Pregunta seleccionada:</p> <p>Estando situados en la celda A1, ¿qué sucede por defecto si se pulsa la tecla Fin+Cursor derecho?</p> <p>Respuestas:</p> <p>Ninguna de las opciones es correcta La celda seleccionada será B1 La celda seleccionada será la última celda no vacía de la misma fila, si todas están vacías será la celda de la última columna de la misma fila. La celda seleccionada será la celda de la última columna de la misma fila.</p> <p>Respuesta correcta:</p> <p>La celda seleccionada será la última celda no vacía de la misma fila, si todas están vacías será la celda de la última columna de la misma fila.</p>	

10	<p>Pregunta seleccionada:</p> <p>¿De qué forma es posible abrir un documento de Excel?</p> <p>Respuestas:</p> <ul style="list-style-type: none">- Sólo lectura- Abrir en el explorador- En modo seguro- Como copia <p>Respuesta correcta:</p> <ul style="list-style-type: none">- Sólo lectura- Abrir en el explorador- Como copia	
11	<p>Pregunta seleccionada:</p> <p>¿Es posible cambiar el símbolo que representa el separador de decimales?</p> <p>Respuestas:</p> <p>Sí, es posible No, no es posible</p> <p>Respuesta correcta:</p> <p>Sí, es posible</p>	
12	<p>Pregunta seleccionada:</p> <p>¿Se puede mover una celda a otra hoja utilizando únicamente el ratón?</p> <p>Respuestas:</p> <p>Ninguna de las opciones es correcta Sí, se puede No, para poder mover la celda a otra hoja se ha de pulsar primero la tecla Alt No, no es posible mover una celda a otra hoja</p> <p>Respuesta correcta:</p> <p>No, para poder mover la celda a otra hoja se ha de pulsar primero la tecla Alt</p>	
13	<p>Pregunta seleccionada:</p> <p>¿Cuál de las siguientes opciones es una referencia relativa?</p> <p>Respuestas:</p> <p>=A1 =A1 =&A1 =\$A\$1</p> <p>Respuesta correcta:</p> <p>=A1</p>	

14

Pregunta seleccionada:

¿Qué acciones se pueden realizar a través de la ficha Datos de la cinta de opciones?

Respuestas:

- Obtener datos externos (desde Access, web...)
- Ordenar los datos alfabéticamente
- Exportar los datos
- Revisión ortográfica

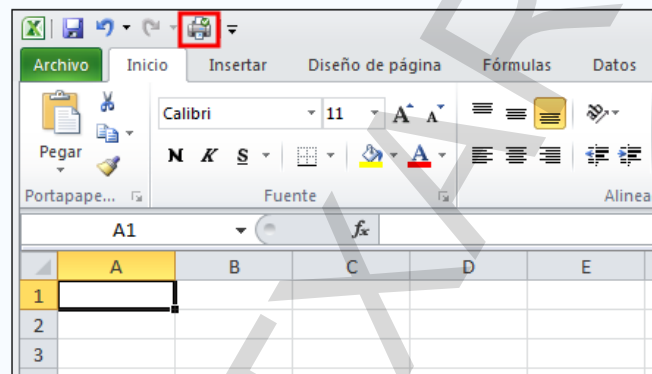
Respuesta correcta:

- Obtener datos externos (desde Access, web...)
- Ordenar los datos alfabéticamente

15

Pregunta seleccionada:

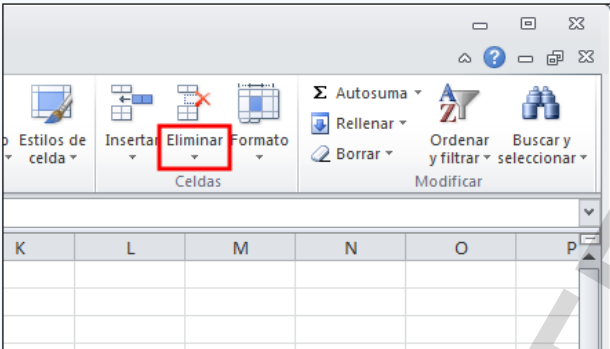
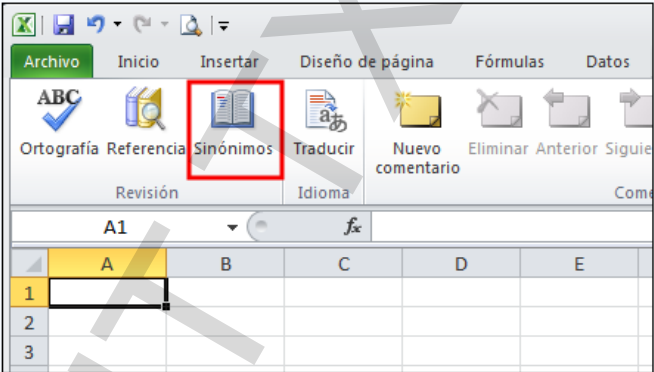
¿Qué sucede si pulsamos el elemento recuadrado en rojo?

Respuestas:

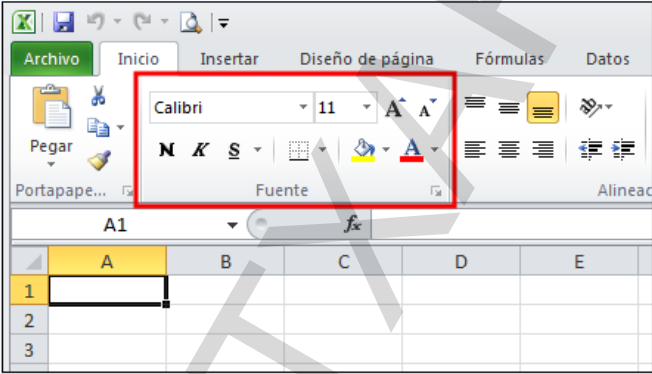
- Muestra la vista preliminar del documento
- Se abre el cuadro de diálogo imprimir
- Ninguna de las opciones es correcta
- Se imprime directamente todo el documento

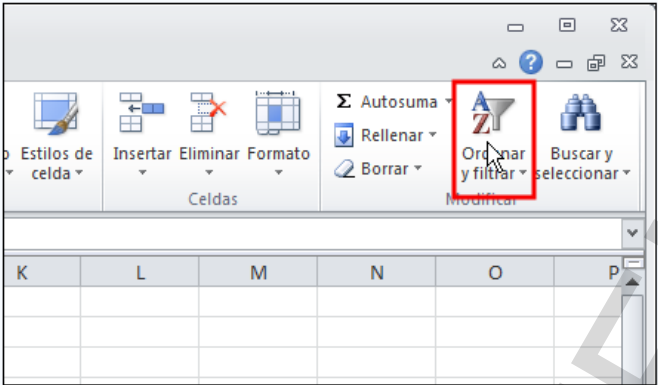
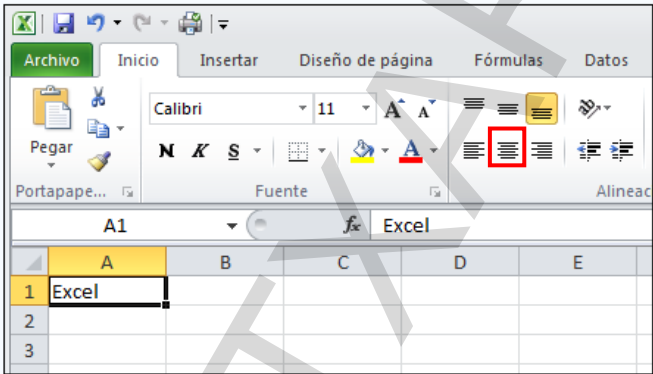
Respuesta correcta:

- Se imprime directamente todo el documento

16	<p>Pregunta seleccionada:</p> <p>¿Es posible eliminar una hoja de cálculo mediante el elemento recuadrado en rojo?</p> <p>Respuestas:</p> <div></div> <p>Sí, es posible No, no es posible</p> <p>Respuesta correcta:</p> <p>Sí, es posible</p>
17	<p>Pregunta seleccionada:</p> <p>¿Qué sucede si pulsamos el elemento recuadrado en rojo?</p> <p>Respuestas:</p> <div></div> <p>Se abre el panel de tareas Revisión Se abre el panel de tareas Sinónimos Se abre el panel de tareas Diccionario Se abre el panel de tareas Referencia</p> <p>Respuesta correcta:</p> <p>Se abre el panel de tareas Referencia</p>

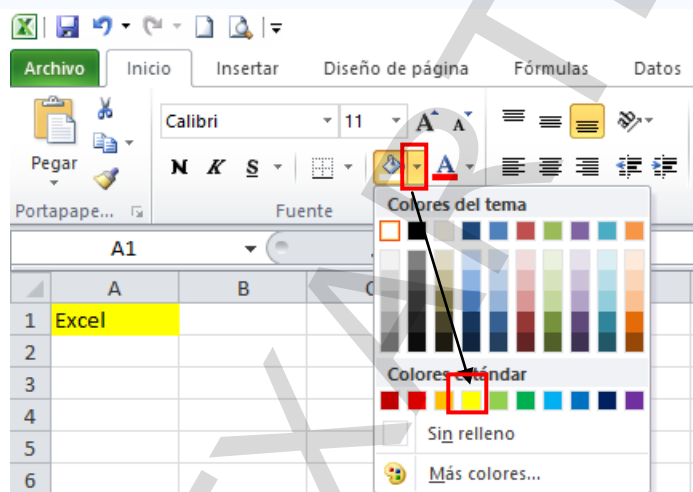
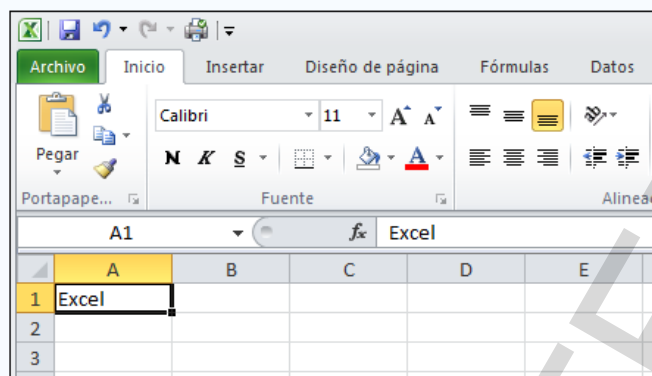
18	<p>Pregunta seleccionada:</p> <p>¿Es posible insertar minigráficos en una celda de excel?</p> <p>Respuestas:</p> <p>No, no es posible Sí, es posible No existen los minigráficos</p> <p>Respuesta correcta:</p> <p>Sí, es posible</p>
19	<p>Pregunta seleccionada:</p> <p>¿Qué sucede si pulsamos la tecla ESC mientras estamos escribiendo en una celda?</p> <p>Respuestas:</p> <p>Se borrará el contenido de la celda No sucede nada Ninguna de las opciones es correcta Aparecerá en la celda el contenido que había antes de modificarlo</p> <p>Respuesta correcta:</p> <p>Aparecerá en la celda el contenido que había antes de modificarlo</p>
20	<p>Pregunta seleccionada:</p> <p>Al tener un texto seleccionado ¿cómo se llama la barra con opciones de formato que aparece encima del texto?</p> <p>Respuestas:</p> <p>Mini barra de herramientas Barra de herramientas de acceso rápido Barra de herramientas formato Barra de formato</p> <p>Respuesta correcta:</p> <p>Mini barra de herramientas</p>
21	<p>Pregunta seleccionada:</p> <p>¿Qué sucede si pulsamos en el comando Nuevo del menú desplegable de la Ficha Archivo?</p> <p>Respuestas:</p> <p>Ninguna de las opciones es correcta Aparece el panel de tareas nuevo en la parte izquierda de la pantalla Se crea un documento nuevo Se muestran las plantillas disponibles para crear un nuevo documento</p> <p>Respuesta correcta:</p> <p>Se muestran las plantillas disponibles para crear un nuevo documento</p>

22	<p>Pregunta seleccionada:</p> <p>¿Qué acciones se pueden realizar a través de la ficha Diseño de página de la cinta de opciones?</p> <p>Respuestas:</p> <ul style="list-style-type: none">- Modificar los márgenes de la hoja- Mostrar/ocultar las líneas de cuadrícula- Mostrar la vista previa- Modificar la orientación de la hoja <p>Respuesta correcta:</p> <ul style="list-style-type: none">- Modificar los márgenes de la hoja- Mostrar/ocultar las líneas de cuadrícula- Modificar la orientación de la hoja	
23	<p>Pregunta seleccionada:</p> <p>¿Qué nombre recibe el elemento recuadrado en rojo?</p> <p>Respuestas:</p> <div></div> <p>Grupo Bloque Ficha Pestaña</p> <p>Respuesta correcta:</p> <p>Grupo</p>	

2	<p>2 - ¿Qué sucede si pulsamos el elemento recuadrado en rojo?</p>  <p><input checked="" type="radio"/> Se despliega un menú con una serie de opciones <input type="radio"/> Se abre el cuadro de dialogo ordenar y filtrar <input type="radio"/> Ninguna de las opciones es correcta <input type="radio"/> Se abre el cuadro de dialogo ordenar</p>	
3	<p>3 - Aplique una alineación centrada a la celda seleccionada</p> 	
4	<p>4 - ¿Es posible hacer una búsqueda de fórmulas dentro de la hoja de cálculo?</p> <p><input checked="" type="radio"/> Sí, es posible <input type="radio"/> No, no es posible</p>	
5	<p>5 - Es posible imprimir un documento a través de la barra de menús</p> <p><input checked="" type="radio"/> Falso <input type="radio"/> Verdadero</p>	
6	<p>6 - ¿De qué forma es posible abrir un documento de Excel?</p> <p><input checked="" type="checkbox"/> Sólo lectura <input type="checkbox"/> Abrir en el explorador <input type="checkbox"/> En modo seguro <input type="checkbox"/> Como copia</p>	

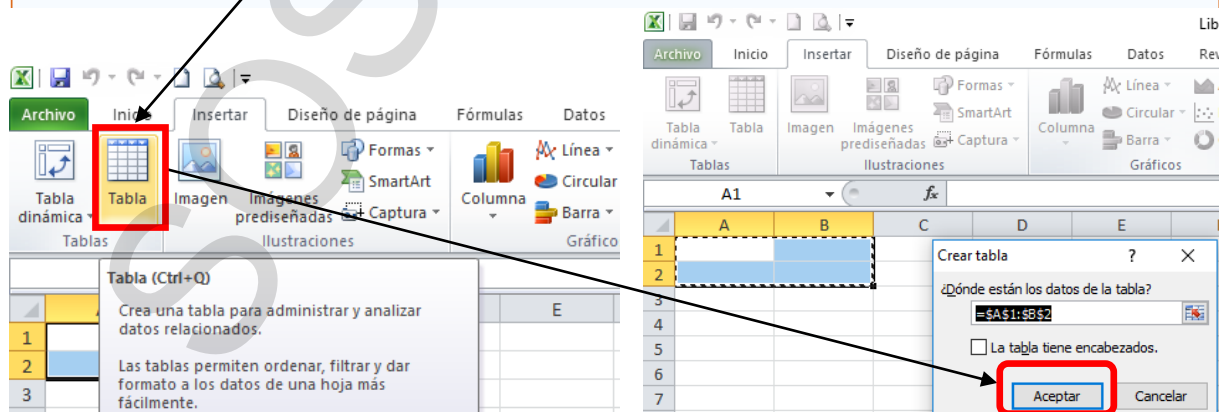
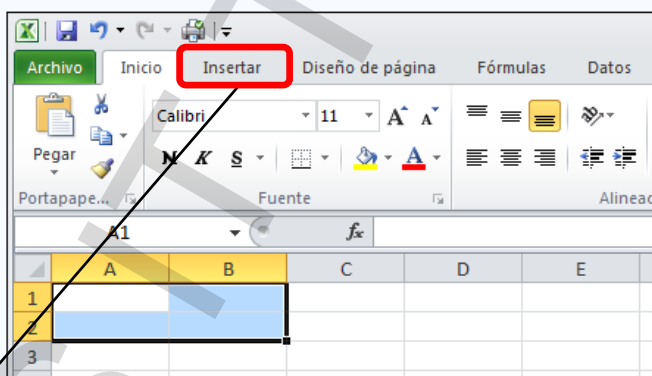
7

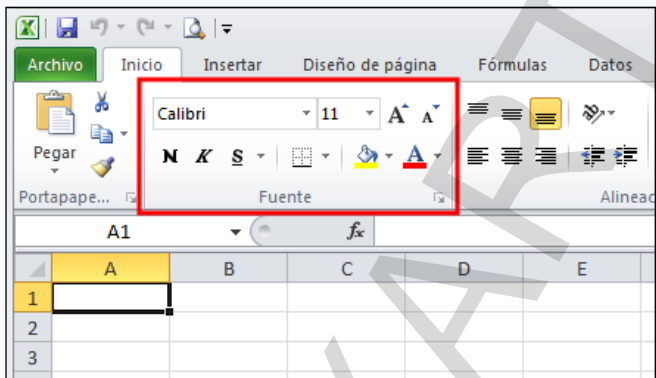
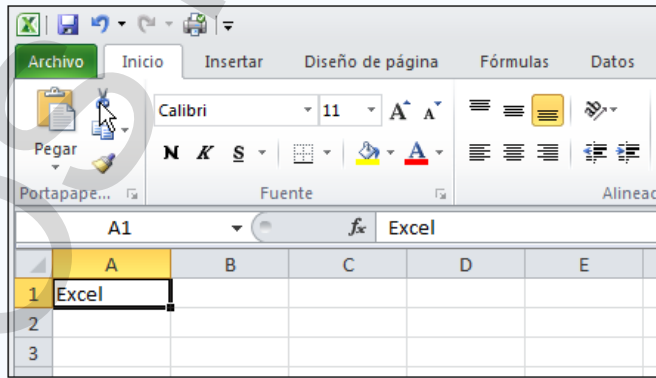
7 - Aplica un color de relleno amarillo (de los colores estándar) a la celda seleccionada. No es posible hacer uso del cuadro de dialogo Formato de celdas

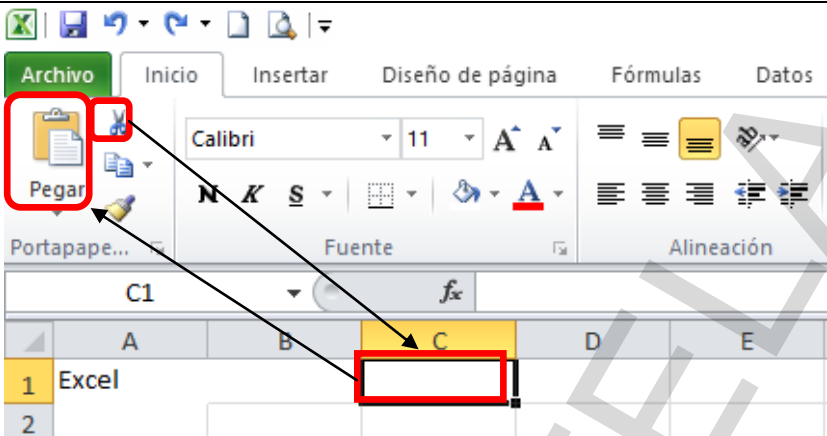
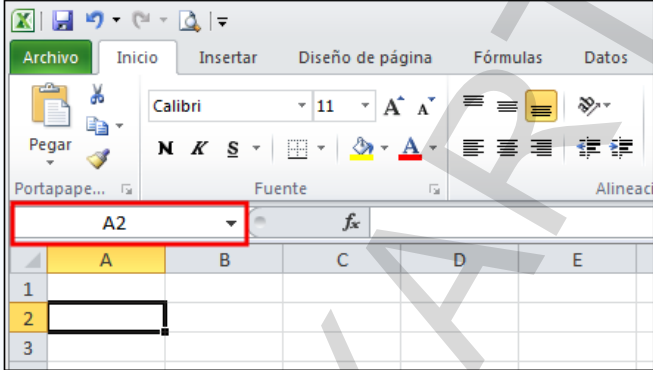


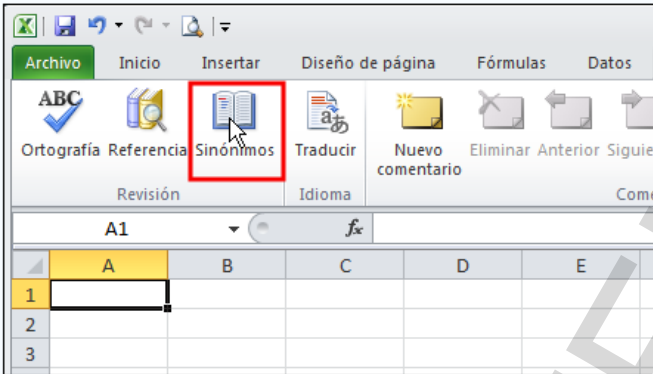
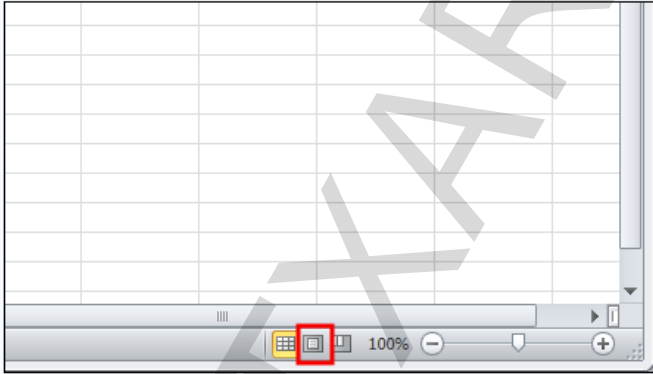
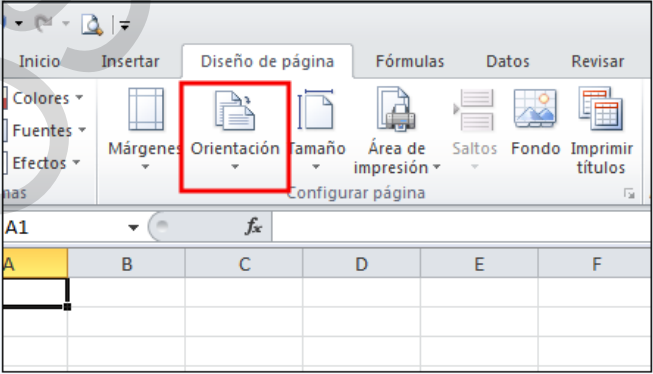
8

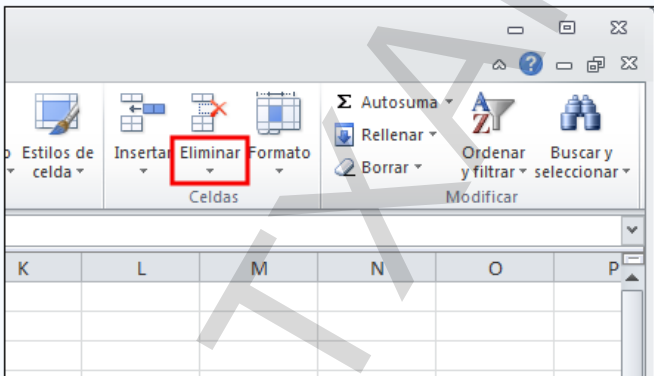
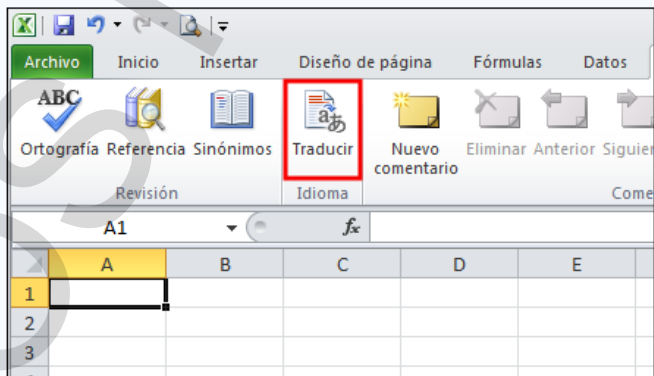
8 - Cree una tabla de las celdas que aparecen seleccionadas



9	<p>9 - ¿Qué acciones se pueden realizar a través de la ficha Datos de la cinta de opciones?</p> <ul style="list-style-type: none"> <input checked="" type="checkbox"/> Obtener datos externos (desde Access, web...) <input checked="" type="checkbox"/> Ordenar los datos alfabéticamente <input type="checkbox"/> Exportar los datos <input type="checkbox"/> Revisión ortográfica 	
10	<p>10 - Estando situados en la celda A1, ¿qué sucede por defecto si se pulsa la tecla Intro?</p> <ul style="list-style-type: none"> <input type="radio"/> Ninguna de las opciones es correcta <input type="radio"/> La celda seleccionada pasará a ser B1 <input checked="" type="radio"/> La celda seleccionada pasará a ser A2 <input type="radio"/> La celda seleccionada seguirá siendo A1 	
11	<p>11 - ¿Qué nombre recibe el elemento recuadrado en rojo?</p>  <ul style="list-style-type: none"> <input checked="" type="radio"/> Grupo <input type="radio"/> Bloque <input type="radio"/> Ficha <input type="radio"/> Pestaña 	
13	<p>13 - ¿Qué operaciones realiza en primer lugar Microsoft Excel?</p> <ul style="list-style-type: none"> <input checked="" type="radio"/> Las que estén incluidas en un paréntesis <input type="radio"/> Depende, se lo tenemos que indicar nosotros <input type="radio"/> Las que estén fuera de un paréntesis <input type="radio"/> Ninguna de las opciones es correcta 	
14	<p>14 - Cortar el contenido de la celda seleccionada y pegarlo en la celda C1 (no es posible utilizar el teclado)</p> 	

	
15	<p>15 - ¿Qué nombre recibe el elemento recuadrado en rojo?</p>  <ul style="list-style-type: none"><input checked="" type="radio"/> Cuadro de nombre<input type="radio"/> Nombre de celda<input type="radio"/> Opciones de celda<input type="radio"/> Barra de fórmulas
16	<p>16 - Excel permite dividir el contenido de una celda en varias columnas</p> <ul style="list-style-type: none"><input checked="" type="radio"/> Verdadero<input type="radio"/> Falso
17	<p>17 - Para introducir datos repetidos sin tener que escribirlos todos utilizará:</p> <ul style="list-style-type: none"><input type="radio"/> Ninguna de las opciones es correcta<input type="radio"/> Autorellenar<input type="radio"/> Ctrl + Entrar<input checked="" type="radio"/> Autocompletar
18	<p>18 - Las referencias a las celdas pueden ser:</p> <ul style="list-style-type: none"><input checked="" type="checkbox"/> Absolutas<input checked="" type="checkbox"/> Relativas<input type="checkbox"/> Texto<input checked="" type="checkbox"/> Mixtas

19	<p>19 - ¿Qué sucede si pulsamos el elemento recuadrado en rojo?</p>  <ul style="list-style-type: none"><input type="radio"/> Se abre el panel de tareas Revisión<input type="radio"/> Se abre el panel de tareas Sinónimos<input type="radio"/> Se abre el panel de tareas Dicionario<input checked="" type="radio"/> Se abre el panel de tareas Referencia
20	<p>20 - ¿Qué función realiza el icono recuadrado en rojo?</p>  <ul style="list-style-type: none"><input type="radio"/> Muestra la vista del documento en modo normal<input checked="" type="radio"/> Muestra la vista del documento en modo diseño de página<input type="radio"/> Ninguna de las opciones es correcta<input type="radio"/> Muestra la vista del documento en modo vista previa de salto de página
21	<p>21 - ¿Cuál de los siguientes botones permite elegir el tipo de pegado a realizar?</p> <ul style="list-style-type: none"><input checked="" type="radio"/> Pegado especial<input type="radio"/> Ninguna de las opciones es correcta<input type="radio"/> Copiar<input type="radio"/> Pegar
22	<p>22 - ¿Qué sucede si pulsamos el elemento recuadrado en rojo?</p> 

	<p>22 - ¿Qué sucede si pulsamos el elemento recuadrado en rojo?</p> <p> <input type="radio"/> Ninguna de las opciones es correcta <input type="radio"/> Se cambia la orientación de la hoja <input checked="" type="radio"/> Se despliega un menú con una serie de opciones <input type="radio"/> Si se pulsa en la parte superior del icono, se cambia la orientación de la hoja. En cambio, si se pulsa en la parte inferior del icono se despliega un menú con una serie de opciones. </p>	
23	<p>23 - ¿Qué sucede si pulsamos la tecla ESC mientras estamos escribiendo en una celda?</p> <p> <input type="radio"/> Se borrará el contenido de la celda <input type="radio"/> No sucede nada <input type="radio"/> Ninguna de las opciones es correcta <input checked="" type="radio"/> Aparecerá en la celda el contenido que había antes de modificarlo </p>	
24	<p>24 - ¿Se actualizan los gráficos diseñados en una hoja Excel?</p> <p> <input checked="" type="radio"/> Sí, si cambian los datos en los que están basados, el gráfico se actualiza automáticamente <input type="radio"/> No, los datos de los gráficos son fijos <input type="radio"/> Sí, pero siempre hay que indicarle al programa que lo haga <input type="radio"/> Ninguna de las opciones es correcta </p>	
25	<p>25 - ¿Es posible eliminar una hoja de cálculo mediante el elemento recuadrado en rojo?</p>  <p> <input checked="" type="radio"/> Sí, es posible <input type="radio"/> No, no es posible </p>	
26	<p>26 - ¿Qué sucede si pulsamos el elemento recuadrado en rojo?</p> 	

30

30 - Borrar el formato del contenido de la columna A

The screenshot shows the Excel 2010 interface. The ribbon is set to 'Inicio' (Home). The 'Celdas' (Cells) group is active, and the 'Borrar' (Clear) button is selected. The dropdown menu for 'Borrar' is open, and 'Borrar formatos' (Clear Formats) is highlighted. The spreadsheet shows column A with the header 'Mes' and values 'Febrero', 'Marzo', 'Abril'. Column B has the header 'Exámenes' and values '150', '300', '200'.

	A	B	C	D	E
1	Mes	Exámenes			
2	Febrero	150			
3	Marzo	300			
4	Abril	200			

31

31 - ¿Se puede configurar el número de hojas que aparecen por defecto cuando se crea un documento?

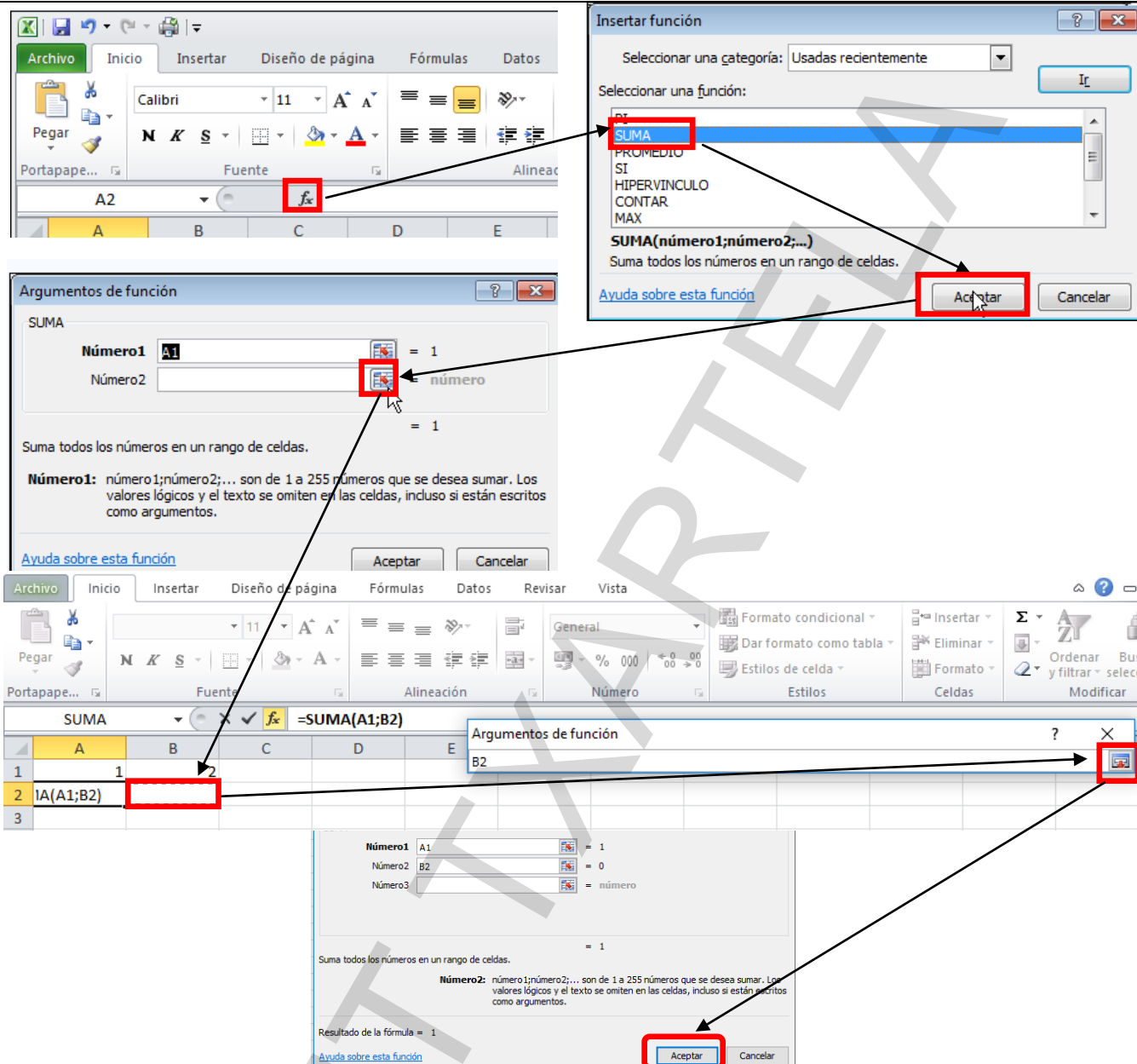
☐ No
☒ Sí

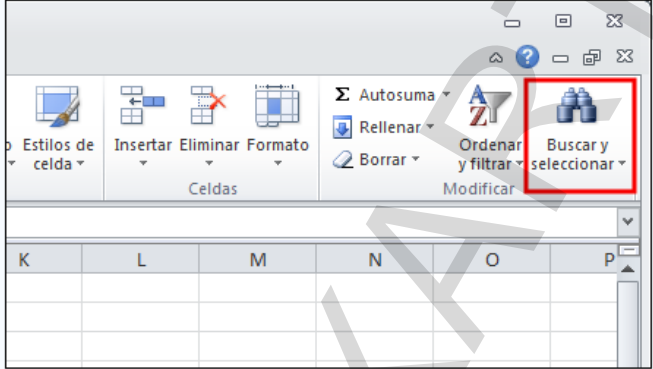
33

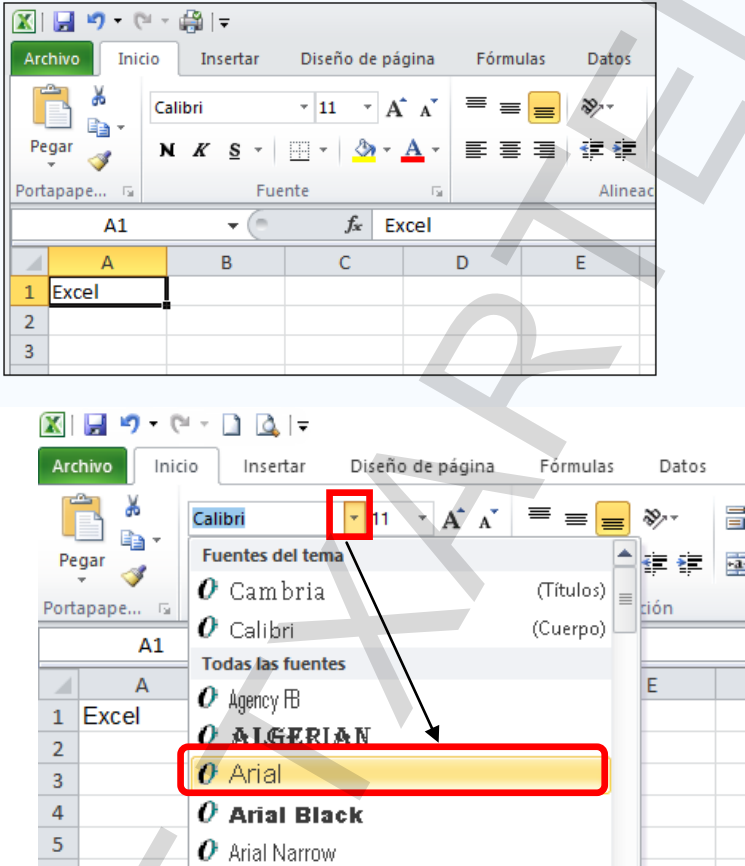
33 - Sin cambiar de ficha, inserte la función SUMA escogiendo como argumentos las celdas A1 y B1 (no es posible hacer uso del teclado)

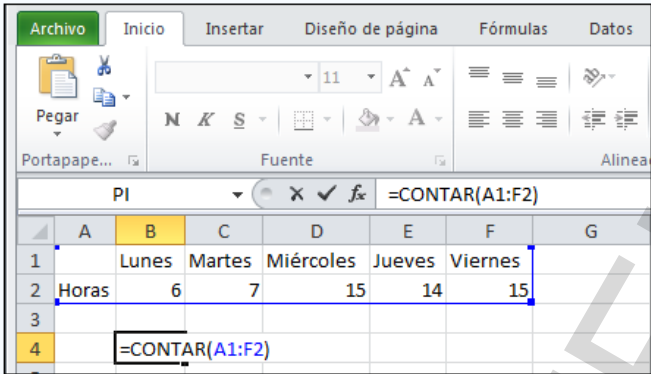
The screenshot shows the Excel 2010 interface. The ribbon is set to 'Inicio' (Home). The 'Fórmulas' (Formulas) group is active, and the 'Funciones' (Functions) button is selected. The dropdown menu for 'Funciones' is open, and 'SUMA' (SUM) is highlighted. The spreadsheet shows column A with the header 'A' and values '1', '2'. Column B has the header 'B' and values '1', '2'.

	A	B	C	D	E
1	1	2			
2					
3					

	<div></div>	
34	<p>34 - Si seleccionamos una columna nos dejará insertar filas.</p> <p><input type="radio"/> Verdadero <input checked="" type="radio"/> Falso</p>	
35	<p>35 - ¿Mediante que carácter se representa un rango?</p> <p><input type="radio"/> Mediante ';' ' <input type="radio"/> Mediante '/' ' <input checked="" type="radio"/> Mediante ':' ' <input type="radio"/> Mediante ',' '</p>	
36	<p>36 - Excel permite aplicar un color a la pestaña o etiqueta donde se muestra el nombre de la hoja de cálculo</p> <p><input checked="" type="radio"/> Verdadero <input type="radio"/> Falso</p>	

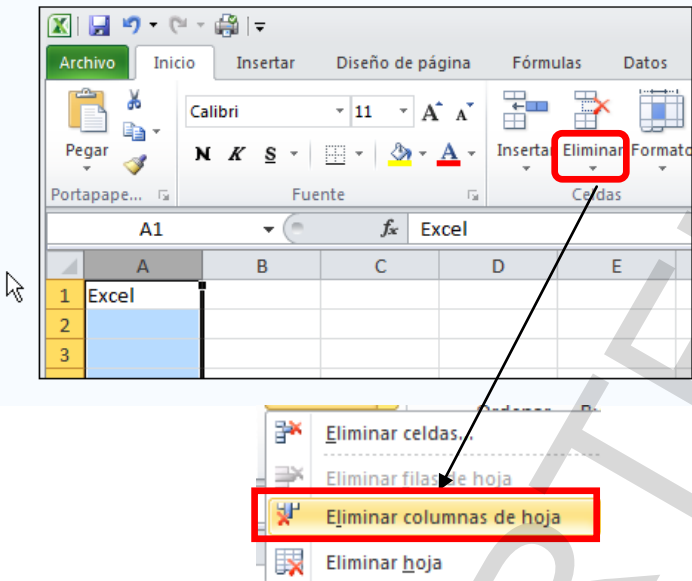
37	<p>37 - Teniendo tres columnas seleccionadas ¿qué ocurre si ejecutamos el comando insertar columna?</p> <p> <input type="radio"/> Se insertará una columna <input checked="" type="radio"/> Se insertarán tres columnas <input type="radio"/> Ninguna de las opciones es correcta <input type="radio"/> La aplicación preguntará cuantas columnas se han de añadir </p>	
38	<p>38 - Si queremos sumar el rango A1:B7 ¿cuál es la formula correcta?</p> <p> <input type="radio"/> =Suma(A1+B7) <input type="radio"/> =Suma(A1;B7) <input type="radio"/> =Suma(A1,B7) <input checked="" type="radio"/> =Suma(A1:B7) </p>	
39	<p>39 - ¿Qué sucede si pulsamos el elemento recuadrado en rojo?</p>  <p> <input checked="" type="radio"/> Se despliega un menú con una serie de opciones <input type="radio"/> Se abre el cuadro de dialogo Buscar <input type="radio"/> Se abre el cuadro de dialogo Buscar y Reemplazar <input type="radio"/> Ninguna de las opciones es correcta </p>	
40	<p>40 - ¿Con qué signo se especifican las referencias absolutas en Excel?</p> <p> <input type="radio"/> Con el signo '+' <input type="radio"/> Con el signo '*' <input checked="" type="radio"/> Con el signo '\$' <input type="radio"/> Con el signo '&' </p>	
41	<p>41 - ¿Es posible insertar minigráficos en una celda de excel?</p> <p> <input type="radio"/> No, no es posible <input checked="" type="radio"/> Sí, es posible <input type="radio"/> No existen los minigráficos </p>	
42	<p>42 - Una vez que tenemos un gráfico creado, es posible cambiar el tipo de gráfico</p> <p> <input type="radio"/> Falso <input checked="" type="radio"/> Verdadero </p>	
43	<p>43 - El icono cambiar ventanas sirve para cambiar de un libro abierto a otro</p> <p> <input type="radio"/> Falso <input checked="" type="radio"/> Verdadero </p>	

44	<p>44 - ¿Desde qué ficha se puede acceder al encabezado de página?</p> <p><input checked="" type="radio"/> Insertar</p> <p><input type="radio"/> Ninguna de las opciones es correcta</p> <p><input type="radio"/> Datos</p> <p><input type="radio"/> Inicio</p>	
45	<p>45 - Cambie la fuente de la celda seleccionada a 'Arial'</p> 	
46	<p>46 - ¿Qué diferencia existe entre borrar contenido y borrar todo?</p> <p><input type="radio"/> No existe la opción borrar contenido</p> <p><input type="radio"/> Borrar contenido no elimina el formato, sólo el contenido y los comentarios</p> <p><input type="radio"/> Ninguna, ya que es lo mismo</p> <p><input checked="" type="radio"/> Borrar todo elimina además del contenido, los formatos y los comentarios</p>	

47	<p>47 - ¿Qué resultado aparecerá si aceptamos la fórmula que aparece en la imagen?</p>  <p> <input type="radio"/> 57 <input checked="" type="radio"/> 5 <input type="radio"/> 11 <input type="radio"/> 12 </p>	
48	<p>48 - Si se abre un documento de excel 2003 con Excel 2010, al guardar las modificaciones ¿qué sucede con la versión del documento?</p> <p> <input type="radio"/> La aplicación cambia la versión automáticamente <input checked="" type="radio"/> Se mantiene la versión original del documento <input type="radio"/> Ninguna de las opciones es correcta <input type="radio"/> La aplicación pregunta si se quiere cambiar o conservar la versión del documento </p>	
49	<p>49 - ¿Porqué razón sale este error, '#DIV/0!' ?</p> <p> <input type="radio"/> Porque Excel no reconoce el texto de la fórmula <input checked="" type="radio"/> Porque se ha dividido un número entre cero <input type="radio"/> Ninguna de las opciones es correcta <input type="radio"/> Porque no hay un valor disponible para esa fórmula </p>	
50	<p>50 - ¿Qué tipo de datos se pueden introducir en una celda Excel?</p> <p> <input type="radio"/> Sólo texto y números <input checked="" type="radio"/> Texto, fecha y números <input type="radio"/> Texto, números y gráficos <input type="radio"/> Texto, fecha, números y gráficos </p>	
51	<p>51 - El operador de SUMA no precede al operador de MULTIPLICAR.</p> <p> <input type="radio"/> Falso <input checked="" type="radio"/> Verdadero </p>	
52	<p>52 - ¿Cómo se le llama al elemento de Excel donde se encuentran los diferentes iconos de inserción, diseños de páginas...?</p> <p> <input checked="" type="radio"/> Cinta de opciones <input type="radio"/> Barra de herramientas <input type="radio"/> Barra de herramientas de acceso rápido <input type="radio"/> Mini barra de herramientas </p>	

53

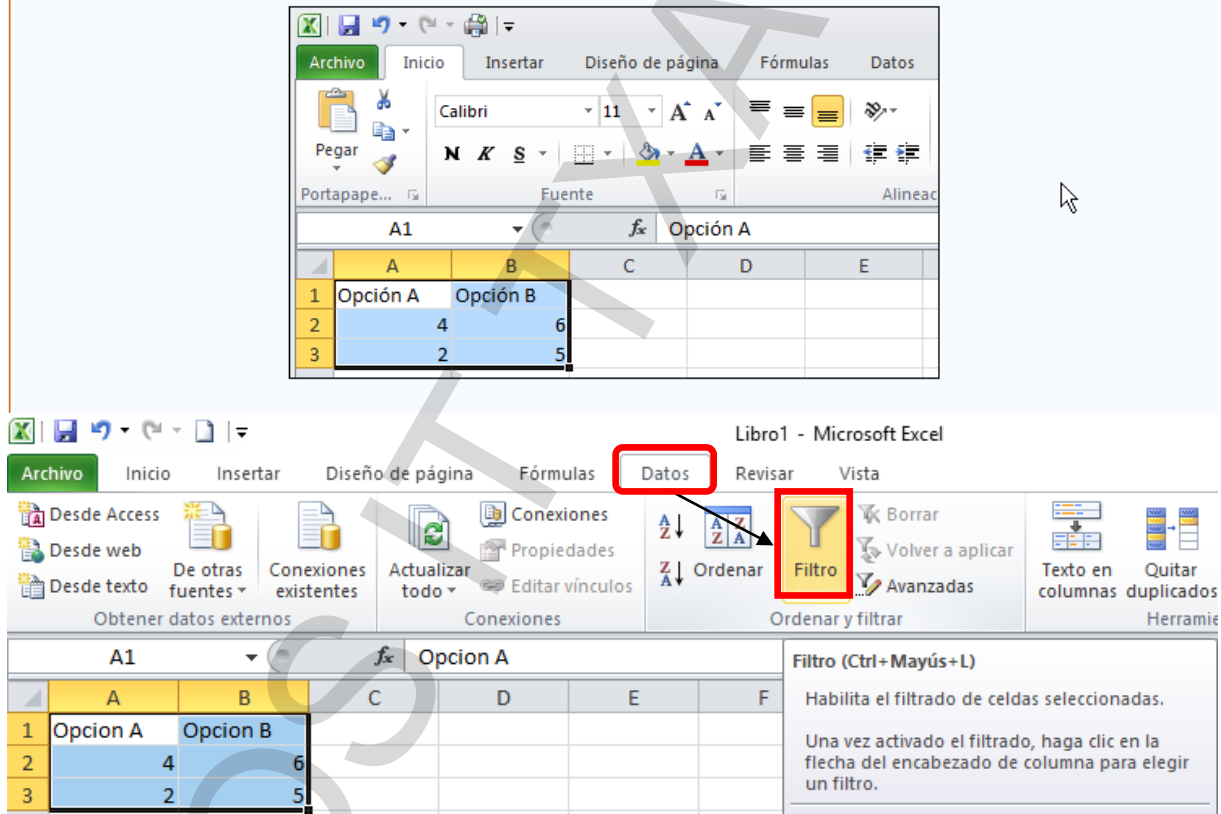
53 - Eliminar la columna seleccionada



Desplegar eliminar>ELIMINAR COLUMNA DE HOJA

54

54 - Añada un filtro a las celdas que aparecen seleccionadas



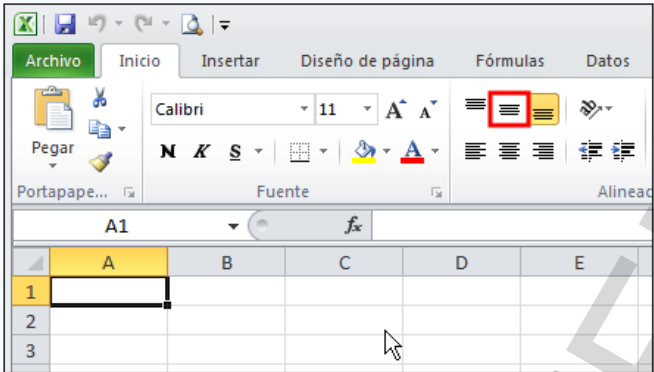
55

55 - Los textos escritos con WordArt son revisados por el corrector ortográfico

☐ Falso
☒ Verdadero

56

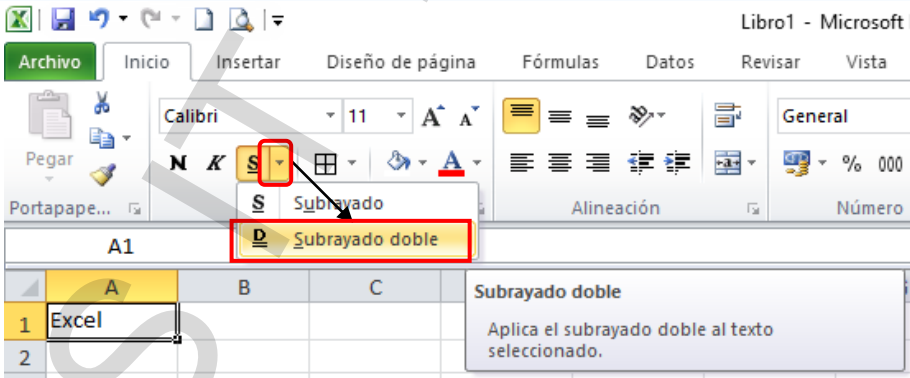
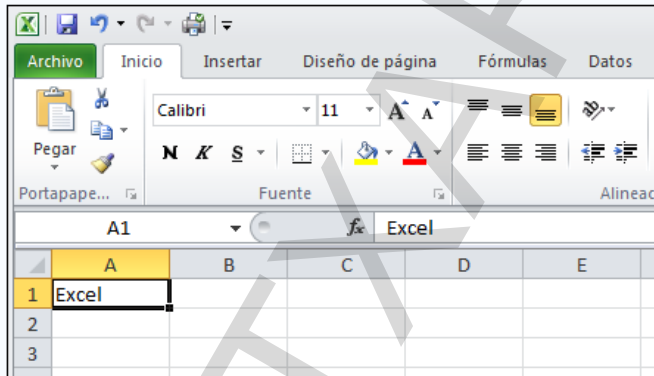
56 - ¿Qué función realiza el icono recuadrado en rojo?

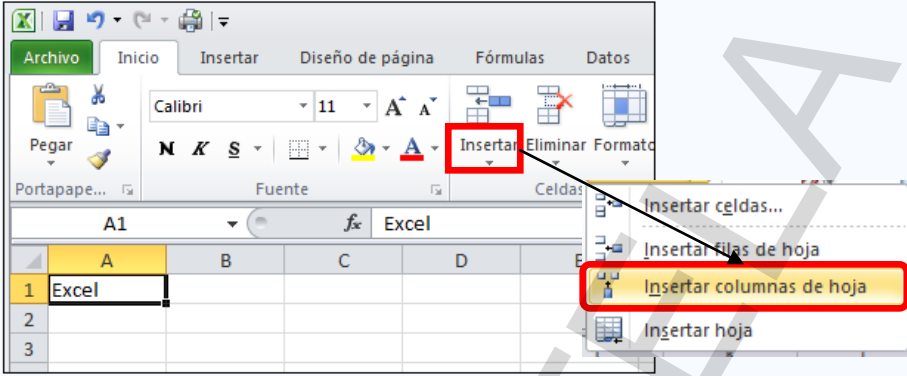


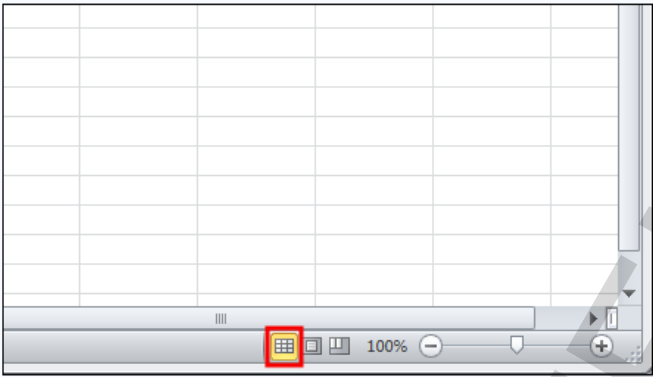
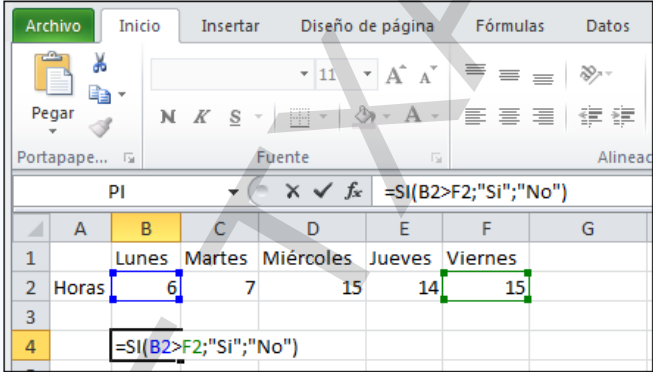
- ☐ Aplica una alineación centrada al contenido de la celda
- ☒ Ninguna de las opciones es correcta
- ☐ Aplica una alineación en medio al contenido de la celda
- ☐ Aplica una alineación justificada al contenido de la celda

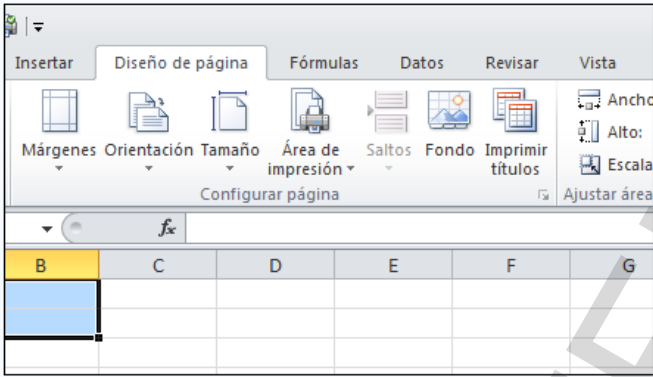
57

57 - Aplicar un subrayado doble al contenido de la celda seleccionada



58	<p>58 - Insertar una nueva columna</p>  <p>DESPLEGAR COMANDO INSERTAR>INSERTAR COLUMNAS DE HOJA</p>	
59	<p>59 - Tenemos, por un lado, un documento con la versión 2003 de excel y tenemos, por otro lado, el mismo documento con la versión 2010 ¿qué diferencia hay entre los dos?</p> <ul style="list-style-type: none"> <input type="radio"/> La versión del 2010 es de mayor tamaño <input type="radio"/> Ninguna de las opciones es correcta <input checked="" type="radio"/> La versión del 2010 es de menor tamaño <input type="radio"/> No hay ninguna diferencia 	
60	<p>60 - En Excel 2010, la barra de título ha sido eliminada</p> <ul style="list-style-type: none"> <input type="radio"/> Verdadero <input checked="" type="radio"/> Falso 	
61	<p>61 - En un gráfico es obligatorio incluir la leyenda</p> <ul style="list-style-type: none"> <input checked="" type="radio"/> Falso <input type="radio"/> Verdadero 	
62	<p>62 - ¿Qué acciones se pueden realizar a través de la ficha Inicio de la cinta de opciones?</p> <ul style="list-style-type: none"> <input checked="" type="checkbox"/> Cortar, copiar y pegar <input checked="" type="checkbox"/> Cambiar el tipo de letra <input type="checkbox"/> Crear nuevos documentos <input checked="" type="checkbox"/> Insertar/eliminar celdas, columnas... 	
63	<p>63 - ¿Por qué conceptos vienen definidas las celdas?</p> <ul style="list-style-type: none"> <input type="radio"/> Ninguna de las opciones es correcta <input checked="" type="radio"/> Por la columna y la fila a la que pertenecen <input type="radio"/> Por la columna en la que están insertadas, exclusivamente <input type="radio"/> Por la fila en la que están insertadas, exclusivamente 	

64	<p>64 - ¿Qué función realiza el icono recuadrado en rojo?</p>  <p><input checked="" type="radio"/> Muestra la vista del documento en modo normal <input type="radio"/> Muestra la vista del documento en modo diseño de página <input type="radio"/> Ninguna de las opciones es correcta <input type="radio"/> Muestra la vista del documento en modo vista previa de salto de página</p>	
65	<p>65 - Parte del contenido de una celda puede tener diferente formato que el resto de contenido</p> <p><input type="radio"/> Falso <input checked="" type="radio"/> Verdadero</p>	
66	<p>66 - ¿Qué resultado aparecerá si aceptamos la fórmula que aparece en la imagen?</p>  <p><input checked="" type="radio"/> No <input type="radio"/> Si <input type="radio"/> Error</p>	
67	<p>67 - ¿Cuál de las siguientes opciones es una referencia absoluta?</p> <p><input type="radio"/> =B:A&1 <input type="radio"/> =\$A1 <input type="radio"/> =B&A1 <input checked="" type="radio"/> =\$A\$1</p>	

68	<p>68 - Partiendo de esta situación oculte la barra de fórmulas</p>  <p>Libro1 - Microsoft Excel</p> <p>Insertar Diseño de página Fórmulas Datos Revisar Vista</p> <p>Ver salt. Pág. <input checked="" type="checkbox"/> Regla <input checked="" type="checkbox"/> Barra de fórmulas Zoom 100% Ampliar selección Nueva ventan. Organizar tod. Inmovilizar</p> <p>Vistas personalizadas Pantalla completa de libro Mostrar Zoom</p> <p>Barra de fórmulas</p> <p>Muestra la barra de fórmulas en la que puede escribir texto y fórmulas en las celdas.</p> <p>PESTAÑA VISTA>DESACTIVAR CASILLA BARRA DE FORMULAS(quitar V)</p>
69	<p>69 - Si seleccionamos una fila no nos dejará insertar columnas.</p> <p><input type="radio"/> Falso <input checked="" type="radio"/> Verdadero</p>
70	<p>70 - En la vista de diseño de página, desea agregar un encabezado a la hoja de cálculo pero no ve el comando que necesita. Para poder llegar a dichos comandos, tiene que hacer clic en el área 'Haga clic para agregar un encabezado'</p> <p><input checked="" type="radio"/> Verdadero <input type="radio"/> Falso</p>

1

Pregunta seleccionada:

¿Es posible cambiar el símbolo que representa el separador de decimales?

Respuestas:

Sí, es posible
No, no es posible

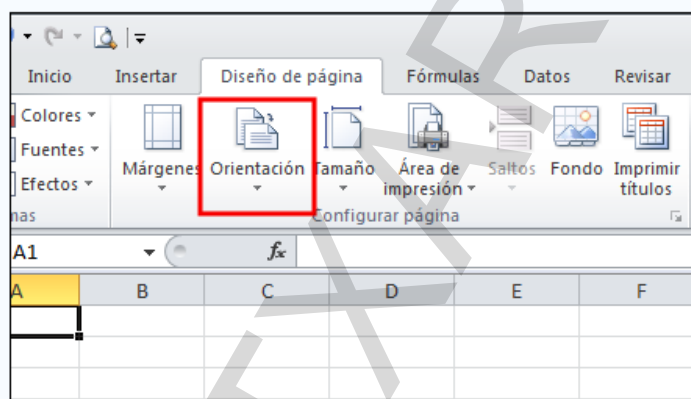
Respuesta correcta:

Sí, es posible

2

Pregunta seleccionada:

¿Qué sucede si pulsamos el elemento recuadrado en rojo?

Respuestas:

Ninguna de las opciones es correcta
Se cambia la orientación de la hoja
Se despliega un menú con una serie de opciones
Si se pulsa en la parte superior del icono, se cambia la orientación de la hoja. En cambio, si se pulsa en la parte inferior del icono se despliega un menú con una serie de opciones.

Respuesta correcta:

Se despliega un menú con una serie de opciones

3

Pregunta seleccionada:

¿Qué acciones se pueden realizar a través de la ficha Diseño de página de la cinta de opciones?

Respuestas:

- Modificar los márgenes de la hoja
- Mostrar/ocultar las líneas de cuadrícula
- Mostrar la vista previa
- Modificar la orientación de la hoja

Respuesta correcta:

- Modificar los márgenes de la hoja
- Mostrar/ocultar las líneas de cuadrícula
- Modificar la orientación de la hoja

3

Pregunta seleccionada:

Al desplazar un rango de celdas con el ratón, si las dejamos encima de otra celda que contiene algún dato, ¿qué pasaría?

Respuestas:

Ninguna de las opciones es correcta
No nos dejaría ya que no podría reemplazarlas
Nos daría la opción de reemplazarlos o cancelarlo
Los reemplazaría automáticamente

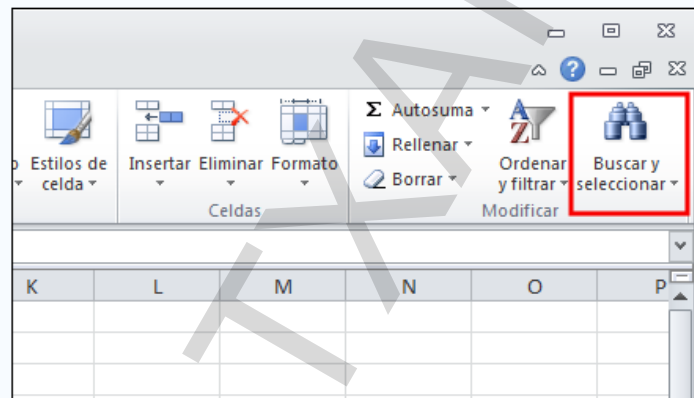
Respuesta correcta:

Nos daría la opción de reemplazarlos o cancelarlo

4

Pregunta seleccionada:

¿Qué sucede si pulsamos el elemento recuadrado en rojo?

Respuestas:

Se despliega un menú con una serie de opciones
Se abre el cuadro de dialogo Buscar
Se abre el cuadro de dialogo Buscar y Reemplazar
Ninguna de las opciones es correcta

Respuesta correcta:

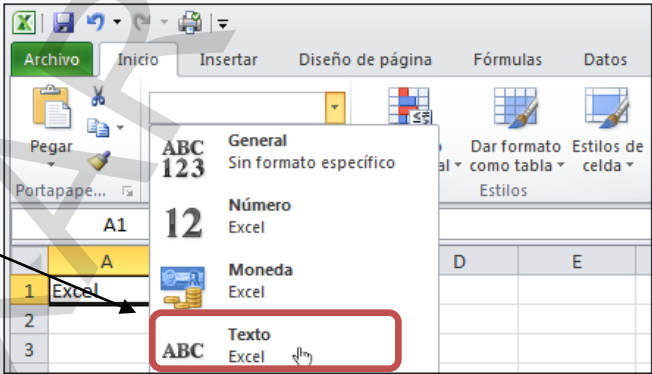
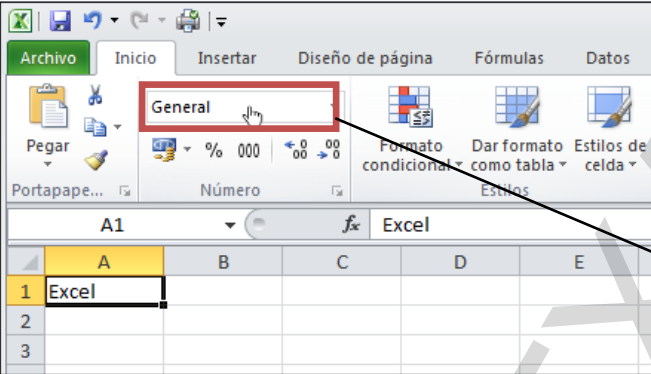
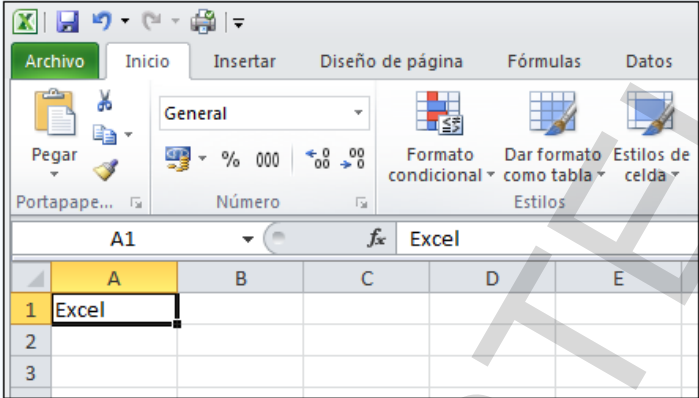
Se despliega un menú con una serie de opciones

5

Pregunta seleccionada:

Aplicar el tipo de dato texto a la celda seleccionada

Respuestas:



6

Pregunta seleccionada:

Las referencias a las celdas pueden ser:

Respuestas:

- Absolutas
- Relativas
- Texto
- Mixtas

Respuesta correcta:

- Absolutas
- Relativas
- Mixtas

7

Pregunta seleccionada:

¿Qué acciones se pueden realizar a través de la ficha Datos de la cinta de opciones?

Respuestas:

- Obtener datos externos (desde Access, web...)
- Ordenar los datos alfabéticamente
- Exportar los datos
- Revisión ortográfica

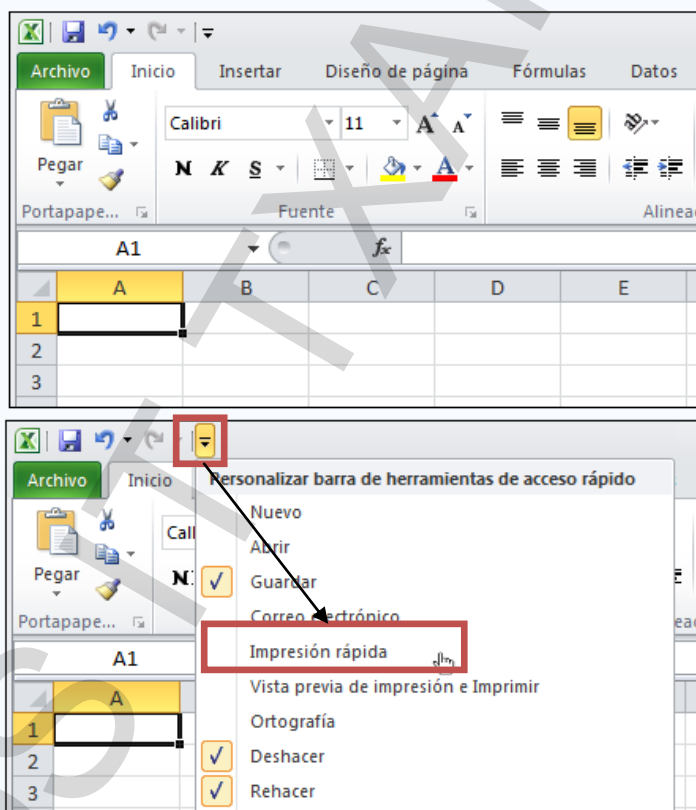
Respuesta correcta:

- Obtener datos externos (desde Access, web...)
- Ordenar los datos alfabéticamente

8

Pregunta seleccionada:

Añada a la barra de herramientas de acceso rápido el botón de Impresión rápida. No es posible utilizar el Ficha Archivo

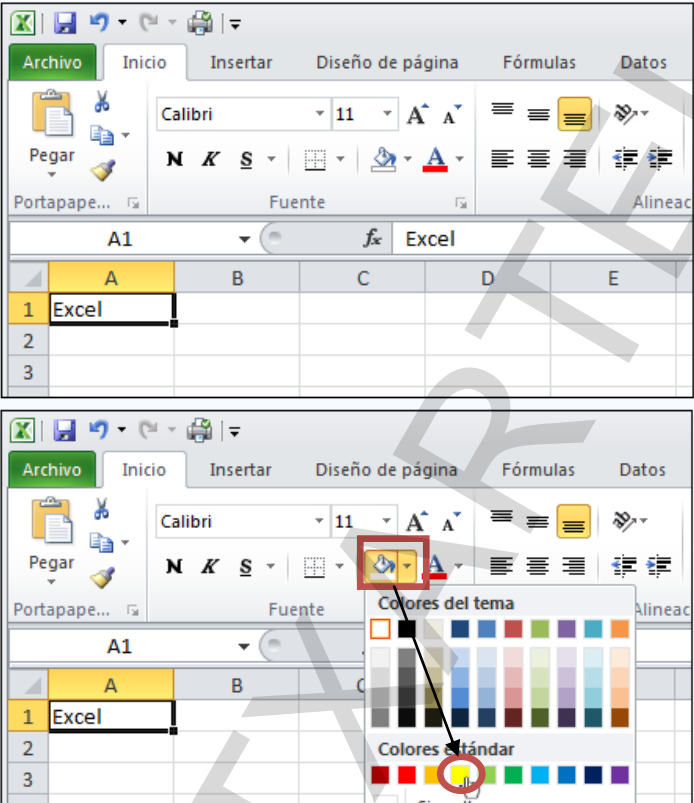
Respuestas:

9

Pregunta seleccionada:

Aplica un color de relleno amarillo (de los colores estándar) a la celda seleccionada. No es posible hacer uso del cuadro de diálogo Formato de celdas

Respuestas:



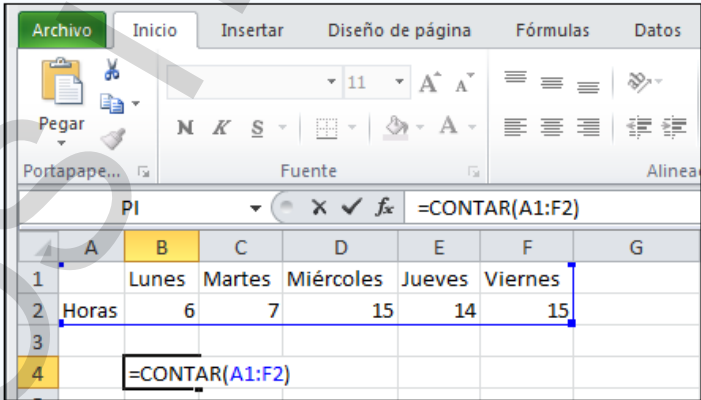
The image shows two screenshots of the Microsoft Excel 2010 ribbon. The top screenshot shows the 'Inicio' (Home) tab with the 'Fuente' (Font) group. The 'Color de relleno' (Fill Color) icon is highlighted with a red box. The bottom screenshot shows the 'Color de relleno' dropdown menu open, displaying 'Colores del tema' (Theme Colors) and 'Colores estándar' (Standard Colors). The yellow color in the 'Colores estándar' row is circled in red.

10

Pregunta seleccionada:

¿Qué resultado aparecerá si aceptamos la fórmula que aparece en la imagen?

Respuestas:



The image shows a screenshot of the Microsoft Excel 2010 ribbon and a worksheet. The 'Fórmulas' (Formulas) tab is active, and the formula bar shows the formula `=CONTAR(A1:F2)`. The worksheet has columns A through G and rows 1 through 4. The data in the worksheet is as follows:

	A	B	C	D	E	F	G
1		Lunes	Martes	Miércoles	Jueves	Viernes	
2	Horas	6	7	15	14	15	
3							
4							

57

5

11

12

Respuesta correcta:

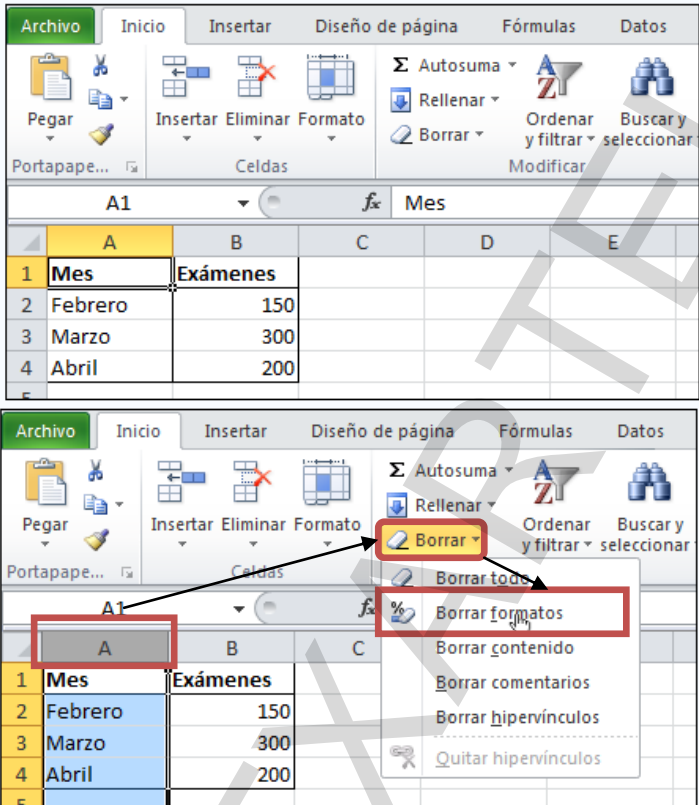
5

11

Pregunta seleccionada:

Borrar el formato del contenido de la columna A

Respuestas:



	A	B	C	D	E
1	Mes	Exámenes			
2	Febrero	150			
3	Marzo	300			
4	Abril	200			

12

Pregunta seleccionada:

Los textos escritos con WordArt son revisados por el corrector ortográfico

Respuestas:

Falso
Verdadero

Respuesta correcta:

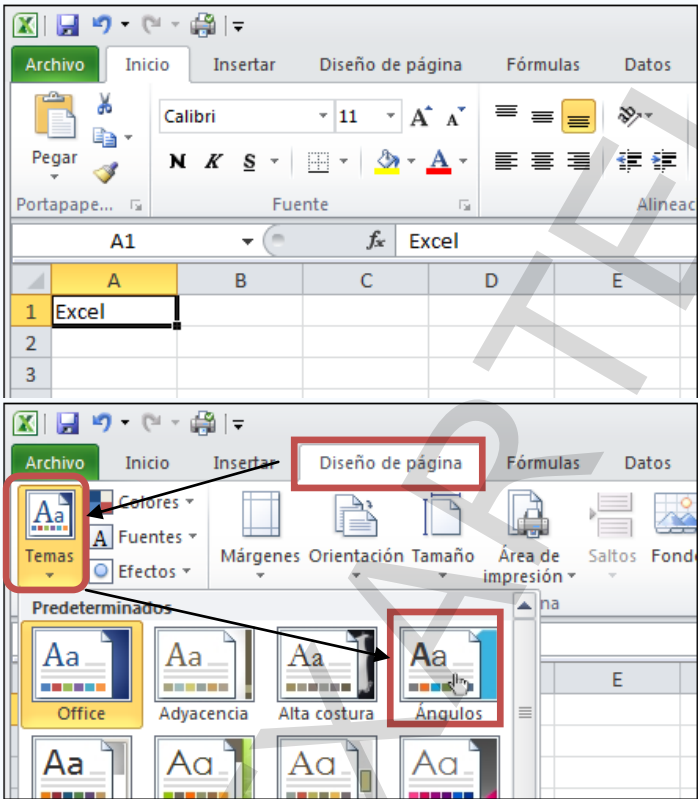
VERDADERO

13

Pregunta seleccionada:

Establezca en el siguiente documento el tema denominado 'Ángulos'

Respuestas:

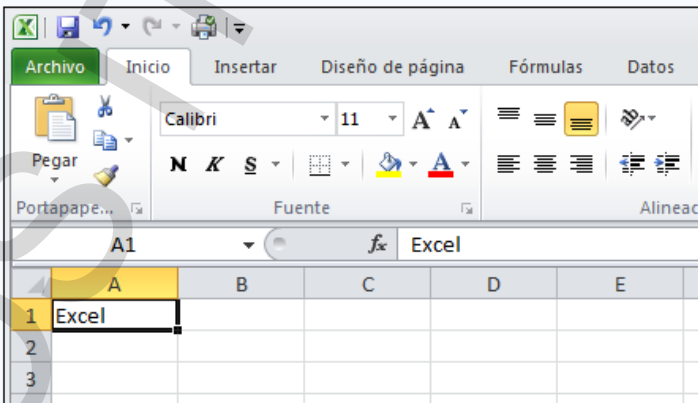


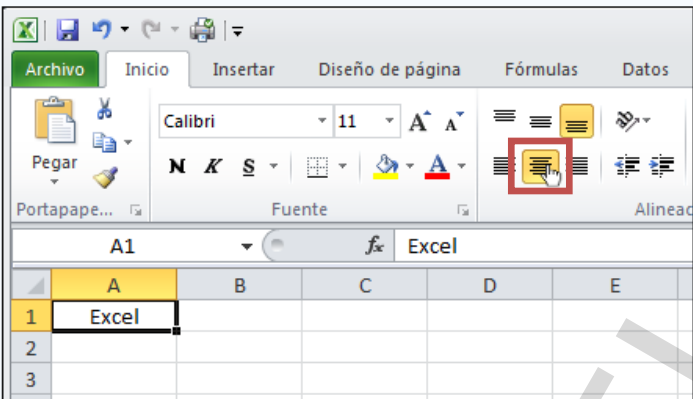
14

Pregunta seleccionada:

Aplique una alineación centrada a la celda seleccionada

Respuestas:



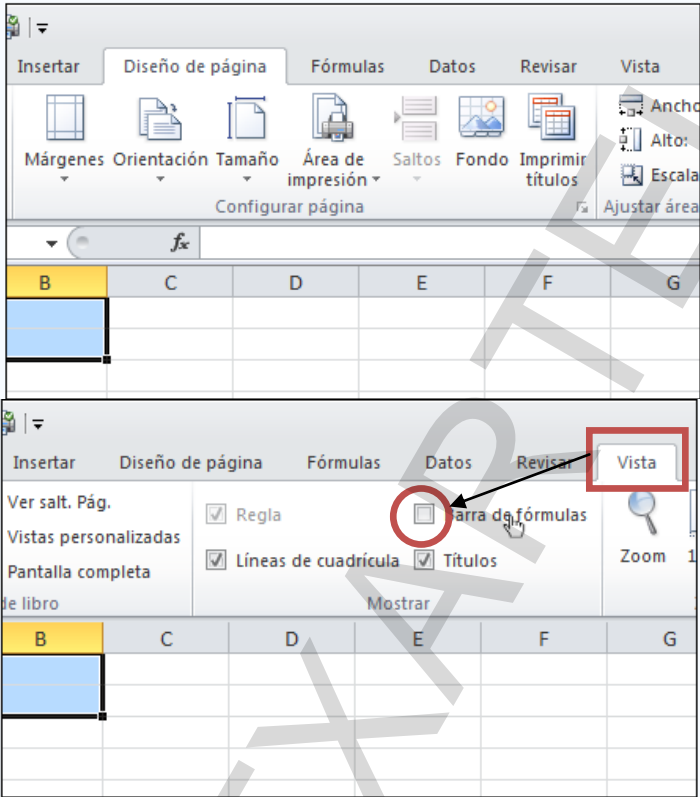
	
15	<p>Pregunta seleccionada:</p> <p>¿Cuál es la manera correcta de escribir una fracción?</p> <p>Respuestas:</p> <ul style="list-style-type: none">1/4 01/40 1/4Ninguna de las opciones es correcta <p>Respuesta correcta:</p> <p>0 1/4</p>
16	<p>Pregunta seleccionada:</p> <p>Para introducir los meses del año sin tener que escribirlos todos utilizará:</p> <p>Respuestas:</p> <ul style="list-style-type: none">AutocompletarAutorellenarNinguna de las opciones es correctaCtrl + Entrar <p>Respuesta correcta:</p> <p>Autorellenar</p>
17	<p>Pregunta seleccionada:</p> <p>Escoja las opciones de pegado que nos ofrece Excel 2010</p> <p>Respuestas:</p> <ul style="list-style-type: none">- Mantener formato de origen- Sólo texto- Sólo formato- Mantener tema de destino <p>Respuesta correcta:</p> <ul style="list-style-type: none">- Mantener formato de origen- Sólo formato- Mantener tema de destino

18

Pregunta seleccionada:

Partiendo de esta situación oculte la barra de fórmulas

Respuestas:

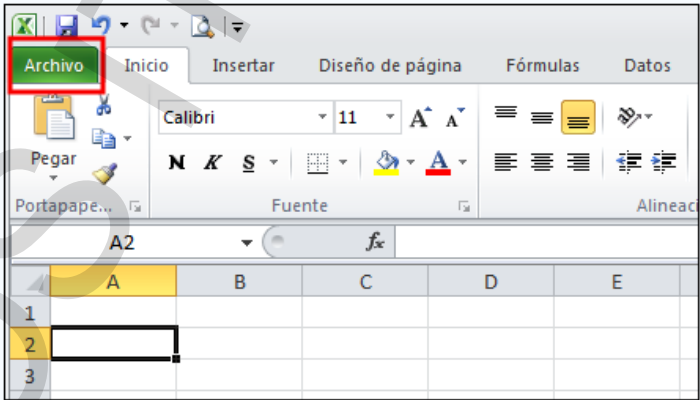


19

Pregunta seleccionada:

¿Qué nombre recibe el elemento recuadrado en rojo?

Respuestas:



Ficha Archivo
Menú Archivo
Cinta de opciones
Botón Archivo

Respuesta correcta:

Ficha Archivo

20

Pregunta seleccionada:

¿Qué acciones se pueden realizar a través de la ficha Inicio de la cinta de opciones?

Respuestas:

- Cortar, copiar y pegar
- Cambiar el tipo de letra
- Crear nuevos documentos
- Insertar/eliminar celdas, columnas...

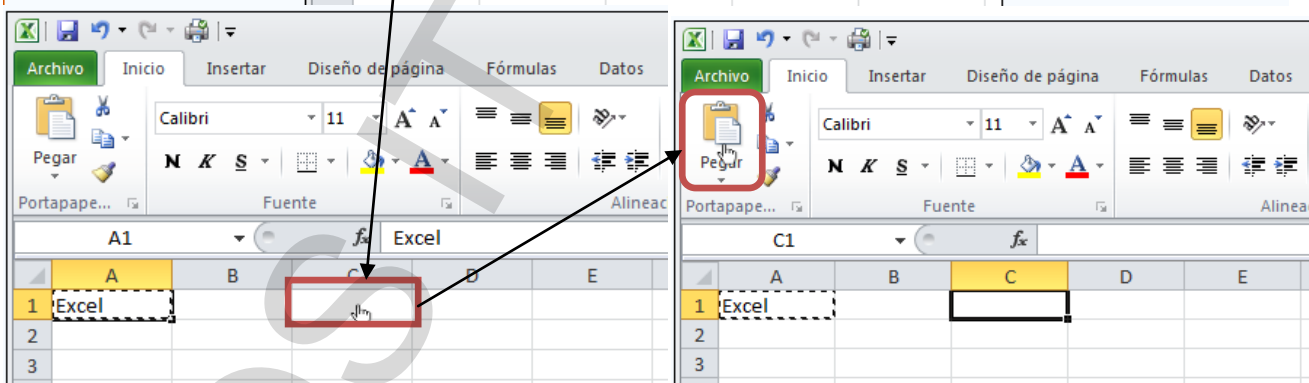
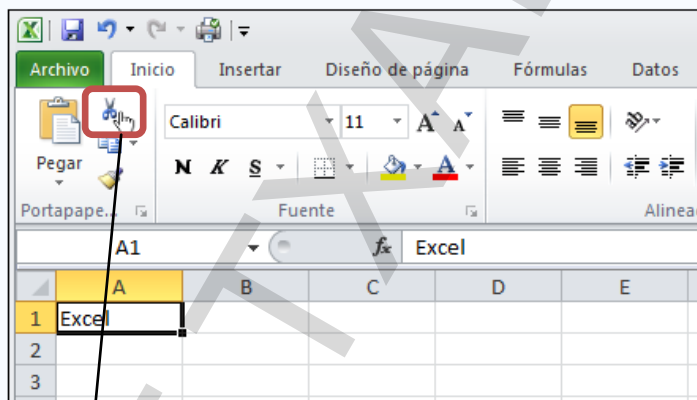
Respuesta correcta:

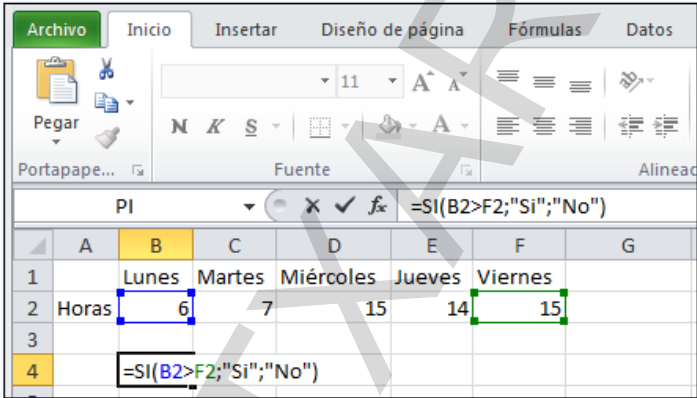
- Cortar, copiar y pegar
- Cambiar el tipo de letra
- Insertar/eliminar celdas, columnas...

21

Pregunta seleccionada:

Cortar el contenido de la celda seleccionada y pegarlo en la celda C1 (no es posible utilizar el teclado)

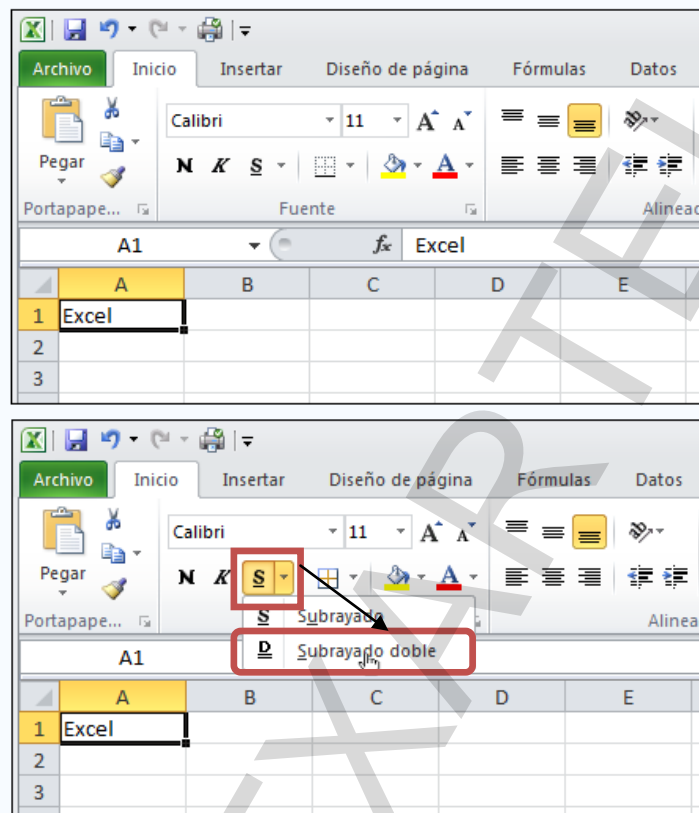
Respuestas:

22	<p>Pregunta seleccionada:</p> <p>Es posible imprimir un documento a través de la barra de menús</p> <p>Respuestas:</p> <p>Falso Verdadero</p> <p>Respuesta correcta:</p> <p>Falso</p>
23	<p>Pregunta seleccionada:</p> <p>¿Qué resultado aparecerá si aceptamos la fórmula que aparece en la imagen?</p> <p>Respuestas:</p> <div></div> <p>No Si Error</p> <p>Respuesta correcta:</p> <p>No</p>
24	<p>Pregunta seleccionada:</p> <p>¿Mediante que carácter se representa un rango?</p> <p>Respuestas:</p> <p>Mediante ':' Mediante '/' Mediante ':' Mediante ','</p> <p>Respuesta correcta:</p> <p>Mediante ':'</p>

25

Pregunta seleccionada:

Aplicar un subrayado doble al contenido de la celda seleccionada

Respuestas:

26

Pregunta seleccionada:

Teniendo tres filas seleccionadas ¿qué ocurre si ejecutamos el comando insertar fila?

Respuestas:

- Se insertarán tres filas
- Ninguna de las opciones es correcta
- Se insertará una fila
- La aplicación preguntará cuantas filas se han de añadir

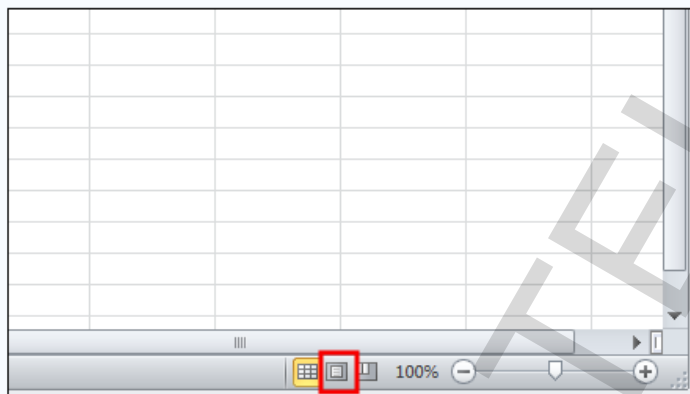
Respuesta correcta:

Se insertarán tres filas

27

Pregunta seleccionada:

¿Qué función realiza el icono recuadrado en rojo?

Respuestas:

- Muestra la vista del documento en modo normal
- Muestra la vista del documento en modo diseño de página
- Ninguna de las opciones es correcta
- Muestra la vista del documento en modo vista previa de salto de página

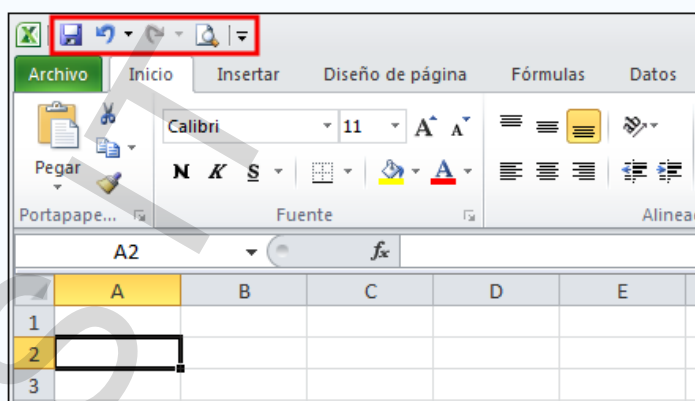
Respuesta correcta:

Muestra la vista del documento en modo diseño de página

28

Pregunta seleccionada:

¿Qué nombre recibe el elemento recuadrado en rojo?

Respuestas:

- Mini barra de herramientas
- Barra de herramientas estándar
- Barra de herramientas de acceso rápido
- Menú de office

Respuesta correcta:

Barra de herramientas de acceso rápido

29

Pregunta seleccionada:

¿Se puede mover una celda a otra hoja utilizando únicamente el ratón?

Respuestas:

Ninguna de las opciones es correcta

Sí, se puede

No, para poder mover la celda a otra hoja se ha de pulsar primero la tecla Alt

No, no es posible mover una celda a otra hoja

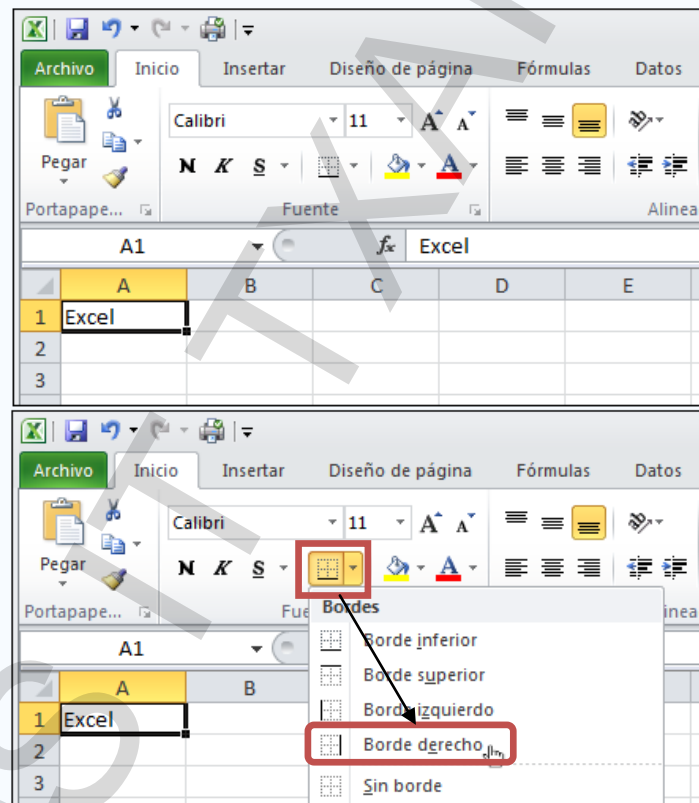
Respuesta correcta:

No, para poder mover la celda a otra hoja se ha de pulsar primero la tecla Alt

30

Pregunta seleccionada:

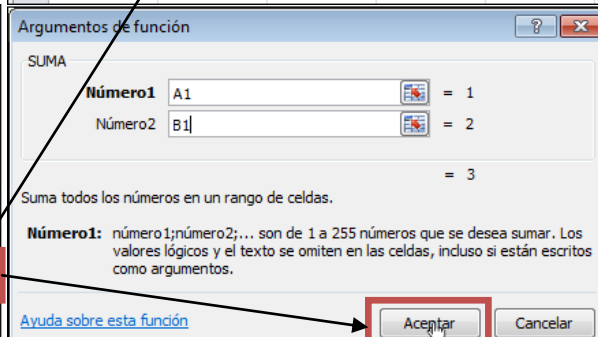
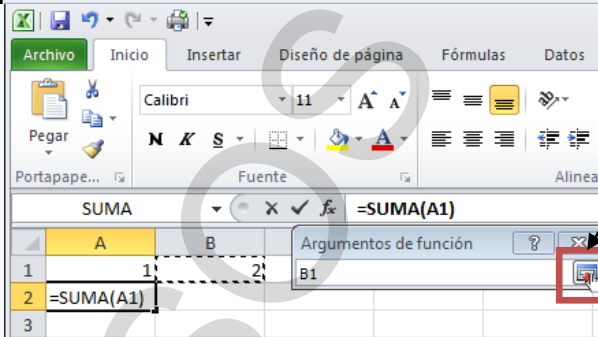
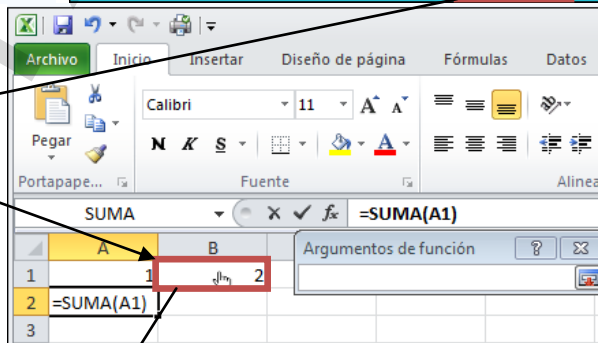
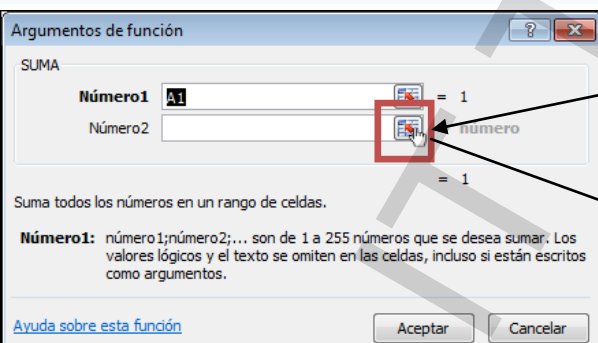
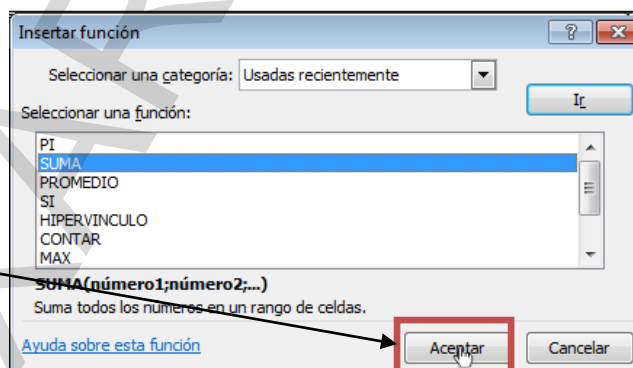
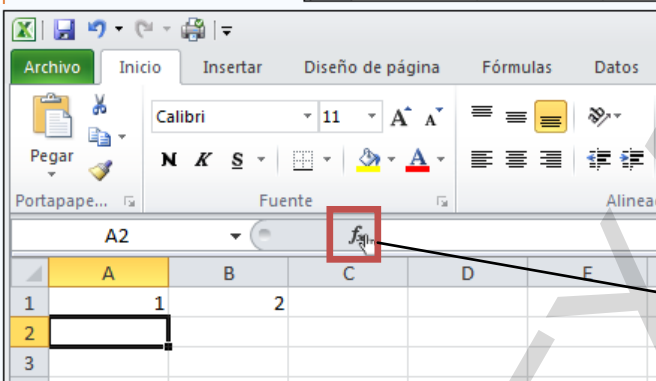
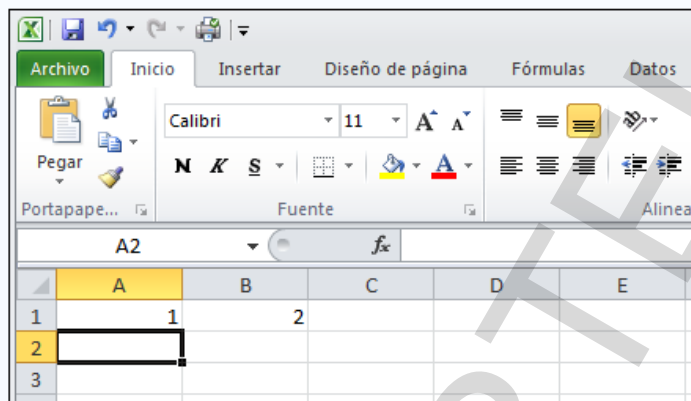
Aplica a la celda seleccionada el formato borde derecho. No es posible hacer uso del cuadro de dialogo Formato de celdas

Respuestas:

31

Pregunta seleccionada:

Sin cambiar de ficha, inserte la función SUMA escogiendo como argumentos las celdas A1 y B1 (no es posible hacer uso del teclado)

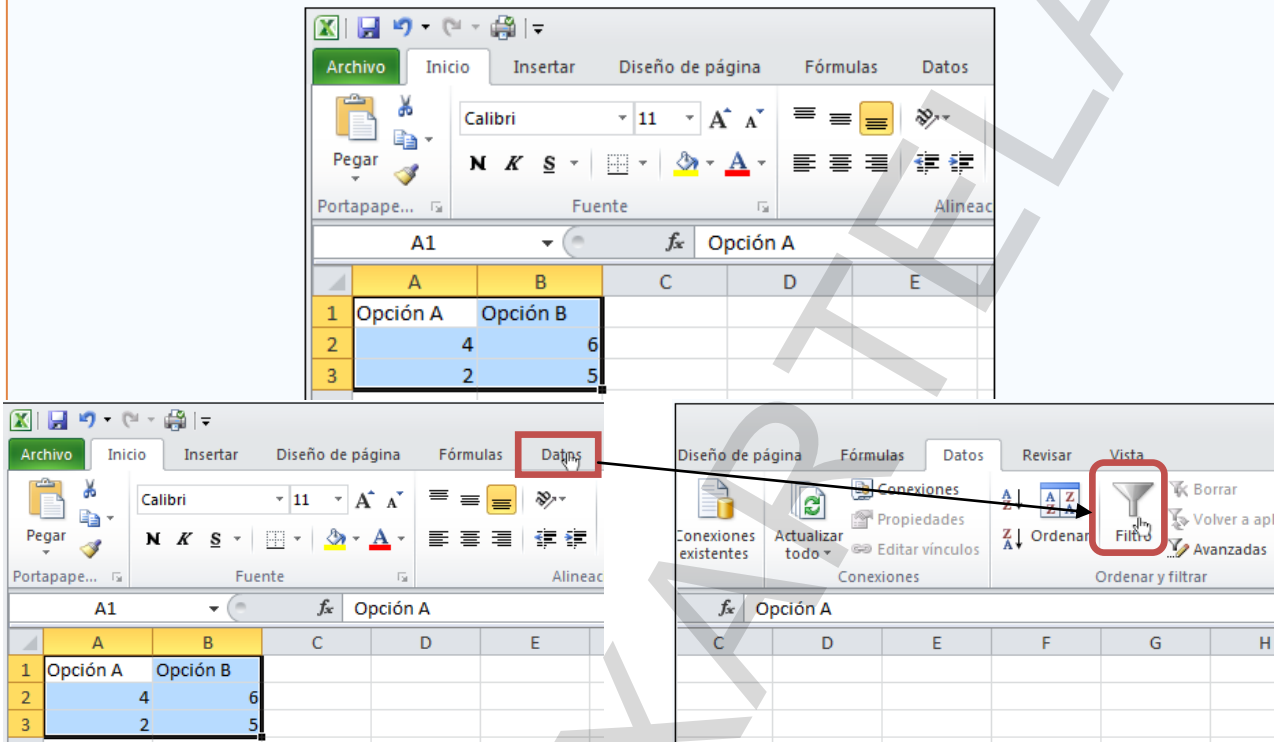
Respuestas:

32

Pregunta seleccionada:

Añada un filtro a las celdas que aparecen seleccionadas

Respuestas:



33

Pregunta seleccionada:

¿De qué forma es posible abrir un documento de Excel?

Respuestas:

- Sólo lectura
- Abrir en el explorador
- En modo seguro
- Como copia

Respuesta correcta:

- Sólo lectura
- Abrir en el explorador
- Como copia

34

Pregunta seleccionada:

¿Qué sucede si pulsamos la tecla ESC mientras estamos escribiendo en una celda?

Respuestas:

- Se borrará el contenido de la celda
- No sucede nada
- Ninguna de las opciones es correcta
- Aparecerá en la celda el contenido que había antes de modificarlo

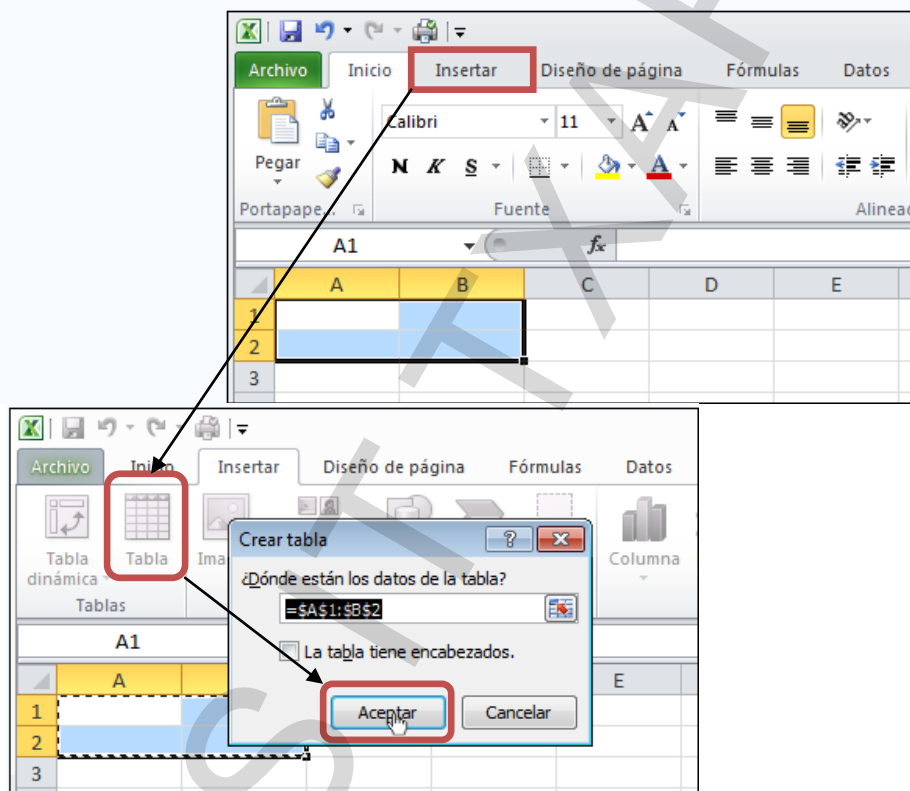
Respuesta correcta:

Aparecerá en la celda el contenido que había antes de modificarlo

35

Pregunta seleccionada:

Cree una tabla de las celdas que aparecen seleccionadas

Respuestas:

36

Pregunta seleccionada:

En Excel 2010, la barra de menús ha sido eliminada

Respuestas:

- Verdadero
- Falso

Respuesta correcta:

Verdadero

37

Pregunta seleccionada:

Es posible imprimir un documento a través de la barra de herramientas estándar

Respuestas:

Verdadero
Falso

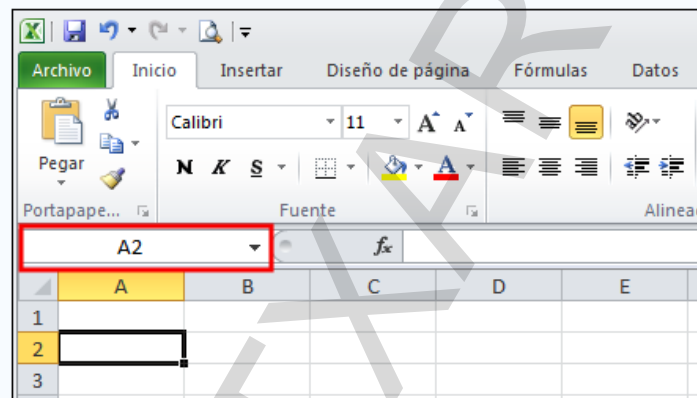
Respuesta correcta:

Falso

38

Pregunta seleccionada:

¿Qué nombre recibe el elemento recuadrado en rojo?

Respuestas:

Cuadro de nombre
Nombre de celda
Opciones de celda
Barra de fórmulas

Respuesta correcta:

Cuadro de nombre

39

Pregunta seleccionada:

Tenemos, por un lado, un documento con la versión 2003 de excel y tenemos, por otro lado, el mismo documento con la versión 2010 ¿qué diferencia hay entre los dos?

Respuestas:

La versión del 2010 es de mayor tamaño
Ninguna de las opciones es correcta
La versión del 2010 es de menor tamaño
No hay ninguna diferencia

Respuesta correcta:

La versión del 2010 es de menor tamaño

40

Pregunta seleccionada:

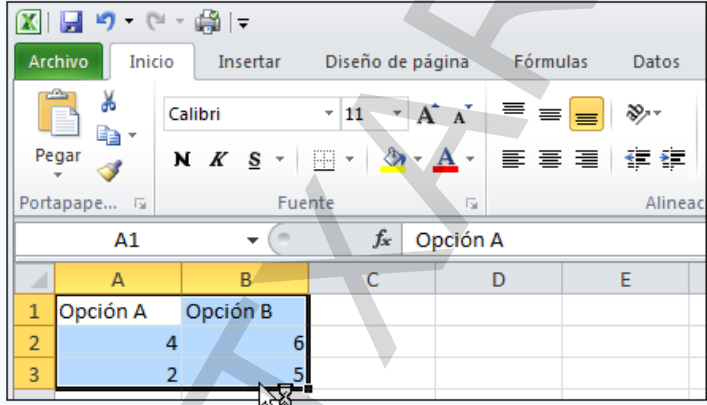
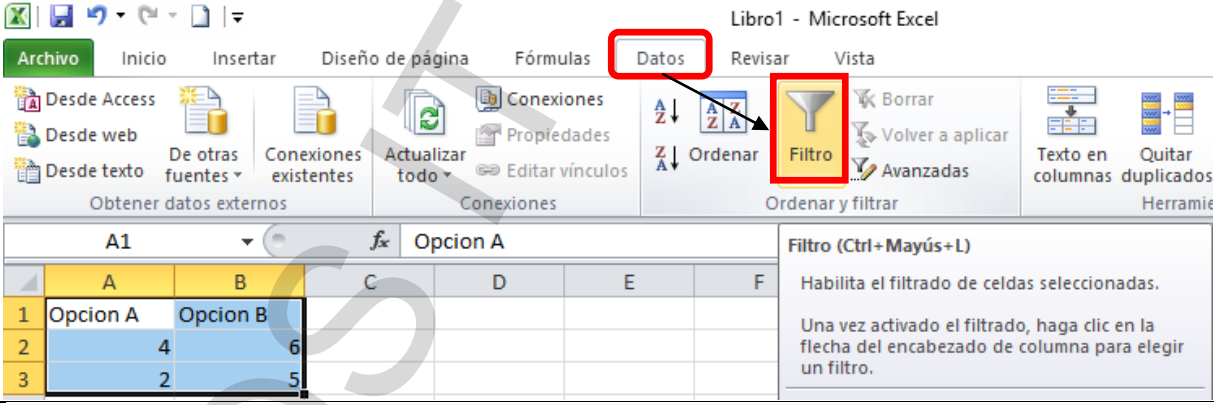
¿Cuál de las siguientes opciones es una referencia relativa?

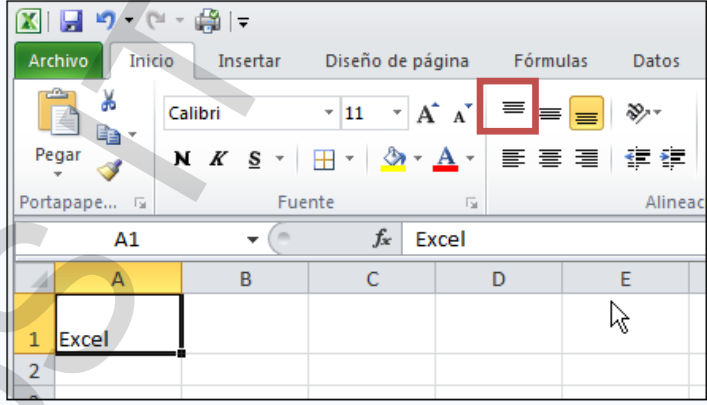
Respuestas:

= \$A1
= A1
= &A1
= \$A\$1

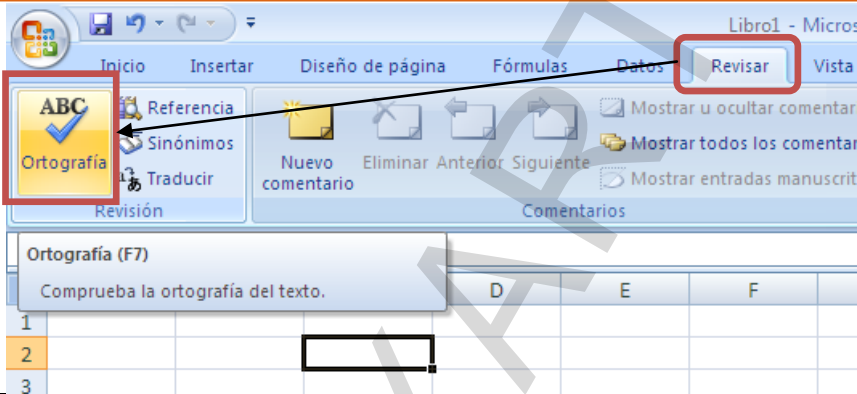
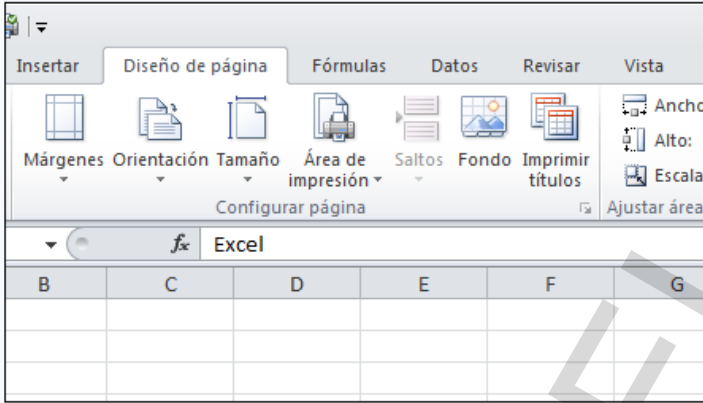
Respuesta correcta:

= A1

1	<p>1 - Estando situados en la celda C2, ¿qué sucede por defecto si se pulsa la tecla Fin+Cursor izquierdo?</p> <p><input checked="" type="radio"/> La celda seleccionada será la celda anterior que contenga datos de la misma fila</p> <p><input type="radio"/> Ninguna de las opciones es correcta</p> <p><input type="radio"/> La celda seleccionada será la celda de la primera columna de la misma fila</p> <p><input type="radio"/> La celda seleccionada será B2</p>
7	<p>7 - Excel no permite cambiar el color de los mensajes de errores de fórmulas</p> <p><input checked="" type="radio"/> Falso</p> <p><input type="radio"/> Verdadero</p>
11	<p>11 - ¿Cuál de las siguientes opciones es una referencia absoluta?</p> <p><input type="radio"/> =B&A&1</p> <p><input type="radio"/> =\$A1</p> <p><input type="radio"/> =B&A1</p> <p><input checked="" type="radio"/> =\$A\$1</p>
12	<p>12 - Añada un filtro a las celdas que aparecen seleccionadas</p>  
13	<p>13 - Para introducir los meses del año sin tener que escribirlos todos utilizará:</p> <p><input type="radio"/> Autocompletar</p> <p><input checked="" type="radio"/> Autorellenar</p> <p><input type="radio"/> Ninguna de las opciones es correcta</p> <p><input type="radio"/> Ctrl + Entrar</p>
14	<p>14 - En Excel 2010, la barra de menús ha sido eliminada</p> <p><input checked="" type="radio"/> Verdadero</p> <p><input type="radio"/> Falso</p>

15	<p>15 - ¿Qué vista se utiliza para ver cómo quedaría impresa una hoja Excel?</p> <p> <input type="radio"/> Vista preliminar <input type="radio"/> Vista previa de salto de página <input checked="" type="radio"/> Vista previa de impresión <input type="radio"/> Vista normal </p>
16	<p>16 - ¿Se imprimen las líneas de división de las celdas?</p> <p> <input type="radio"/> No, no se imprimen <input checked="" type="radio"/> Si se quiere sí, es una opción <input type="radio"/> Sí, siempre </p>
17	<p>17 - Si tenemos tres hojas seleccionadas y ejecutamos el comando 'Cambiar nombre', ¿donde se aplican los cambios?</p> <p> <input type="radio"/> En las tres hojas <input type="radio"/> Ninguna de las opciones es correcta <input type="radio"/> En ninguna de las hojas <input checked="" type="radio"/> Únicamente en la hoja activa </p>
18	<p>18 - ¿Qué sucede si pulsamos en el comando Nuevo del menú desplegable de la Ficha Archivo?</p> <p> <input type="radio"/> Ninguna de las opciones es correcta <input type="radio"/> Aparece el panel de tareas nuevo en la parte izquierda de la pantalla <input type="radio"/> Se crea un documento nuevo <input checked="" type="radio"/> Se muestran las plantillas disponibles para crear un nuevo documento </p>
19	<p>19 - Tenemos, por un lado, un documento con la versión 2003 de excel y tenemos, por otro lado, el mismo documento con la versión 2010 ¿qué diferencia hay entre los dos?</p> <p> <input type="radio"/> La versión del 2010 es de mayor tamaño <input type="radio"/> Ninguna de las opciones es correcta <input checked="" type="radio"/> La versión del 2010 es de menor tamaño <input type="radio"/> No hay ninguna diferencia </p>
20	<p>20 - Alinee el texto que aparece en la celda en la parte superior de ésta</p> 

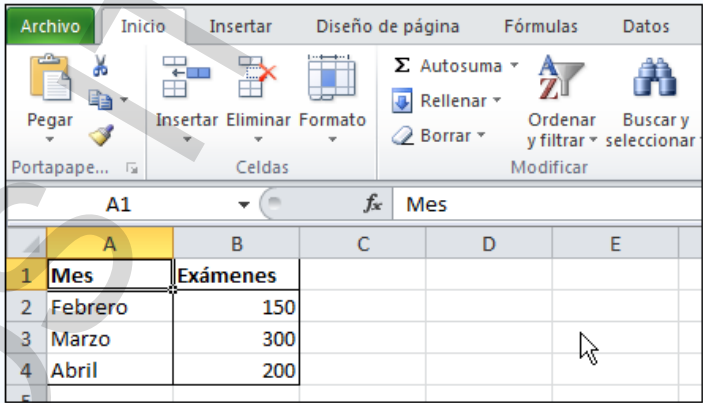
21 - Partiendo de esta situación, realice una revisión ortográfica a todo el documento

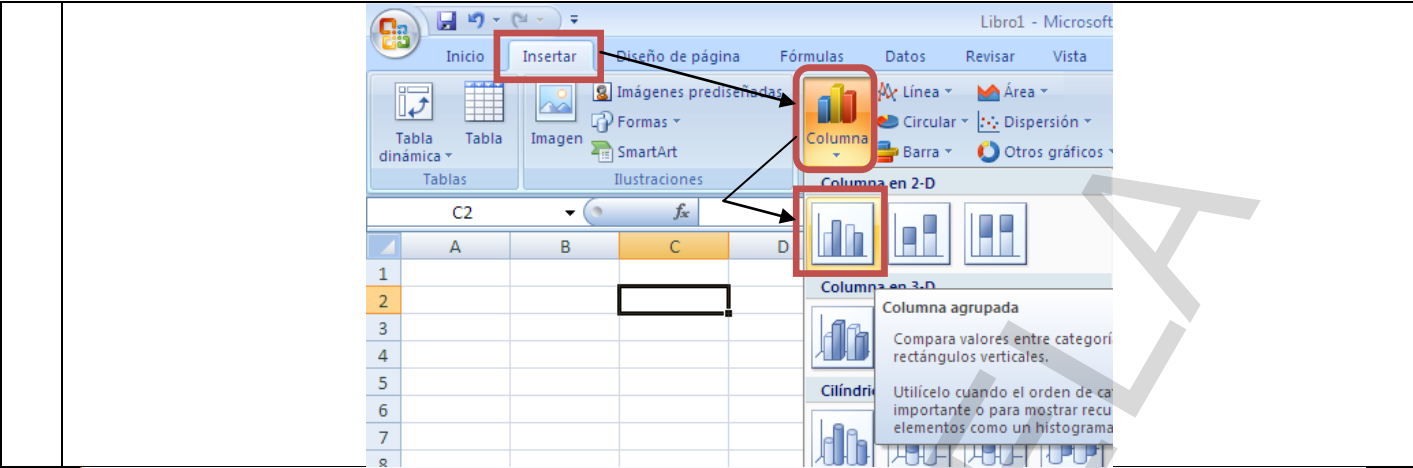


22 - ¿Qué extensión tienen por defecto los documentos de Excel 2010?

- ☐ .xls
- ☐ .xlsx
- ☒ .xlsx
- ☐ .xls

23 - Inserte un gráfico de tipo Columna en 2-D (el primero de la lista)





24

24 - ¿Qué función realiza el icono recuadrado en rojo?

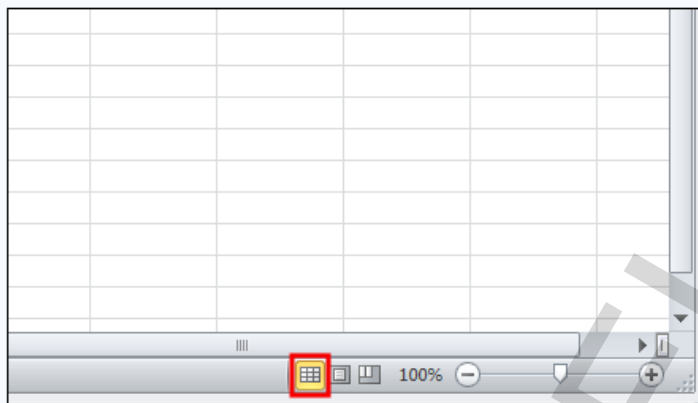
INSERTA UNA NUEVA HOJA DE CALCULO EN EL LIBRO ACTIVO

25

25 - Añada a la barra de herramientas de acceso rápido el botón de Impresión rápida. No es posible utilizar el Ficha Archivo

26

26 - ¿Qué función realiza el icono recuadrado en rojo?



- ☒ Muestra la vista del documento en modo normal
- ☐ Muestra la vista del documento en modo diseño de página
- ☐ Ninguna de las opciones es correcta
- ☐ Muestra la vista del documento en modo vista previa de salto de página

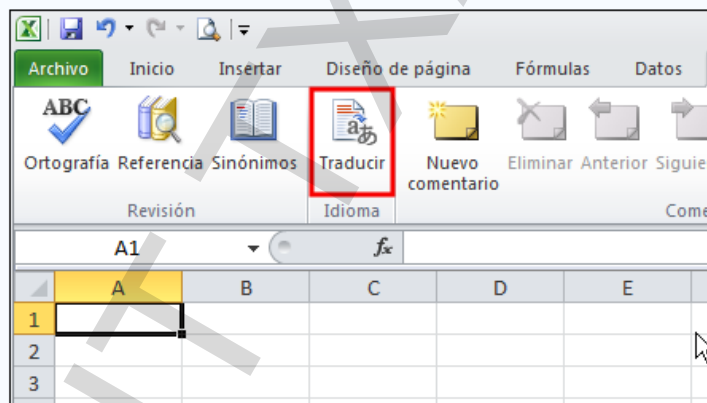
27

27 - ¿Es posible realizar búsquedas de texto dentro de las fórmulas?

- ☒ Sí, es posible.
- ☐ No, no es posible.

28

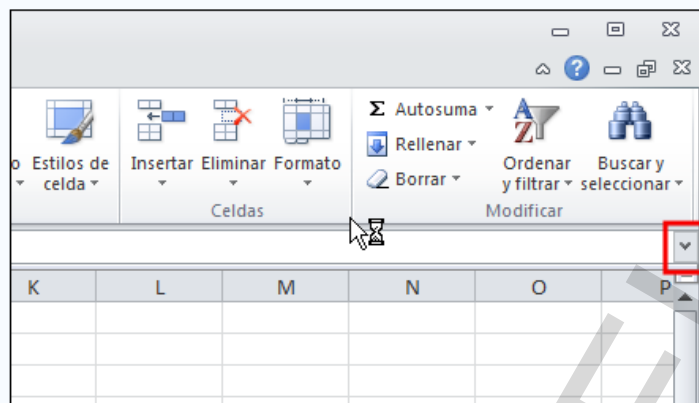
28 - ¿Qué sucede si pulsamos el elemento recuadrado en rojo?



- ☐ Se abre el panel de tareas Traducir
- ☐ Ninguna de las opciones es correcta
- ☒ Se abre el panel de tareas Referencia
- ☐ Se abre el panel de tareas Revisión

29

29 - ¿Para qué sirve el elemento recuadrado en rojo?



- ☐ Únicamente para expandir la barra de fórmulas
- ☐ Para mostrar un menú desplegable con opciones de configuración de fórmulas
- ☒ Para expandir/contrair la barra de fórmulas
- ☐ Ninguna de las opciones es correcta

30

30 - ¿Es posible inmovilizar una columna en una hoja Excel?

- ☐ No, no es posible
- ☒ Sí, es posible

31

31 - Estando situados en la celda A1, ¿qué sucede por defecto si se pulsa la tecla Fin+Cursor derecho?

- ☐ Ninguna de las opciones es correcta
- ☐ La celda seleccionada será B1
- ☒ La celda seleccionada será la última celda no vacía de la misma fila, si todas están vacías será la celda de la última columna de la misma fila.
- ☐ La celda seleccionada será la celda de la última columna de la misma fila.

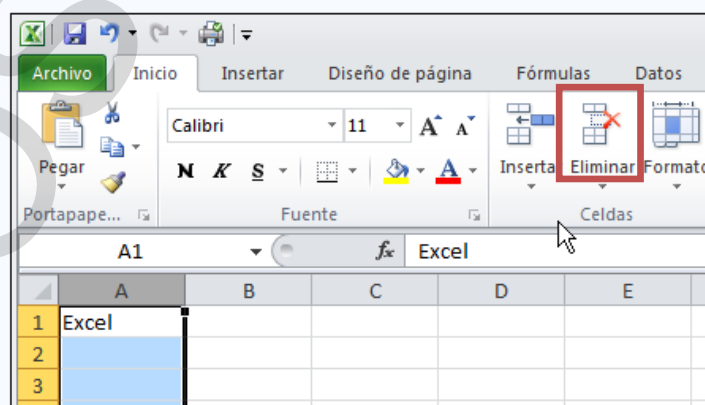
32

32 - ¿Qué elemento indica que una celda tiene un comentario?

- ☐ Una marca roja en el vértice inferior derecho
- ☒ Una marca roja en el vértice superior derecho
- ☐ Una marca roja en el vértice superior izquierdo
- ☐ Una marca roja en el vértice inferior izquierdo

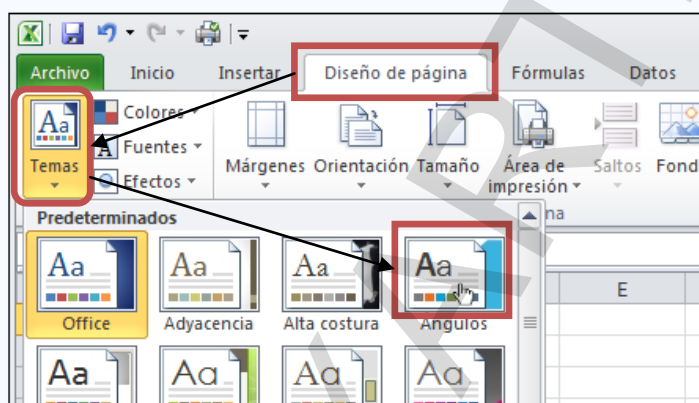
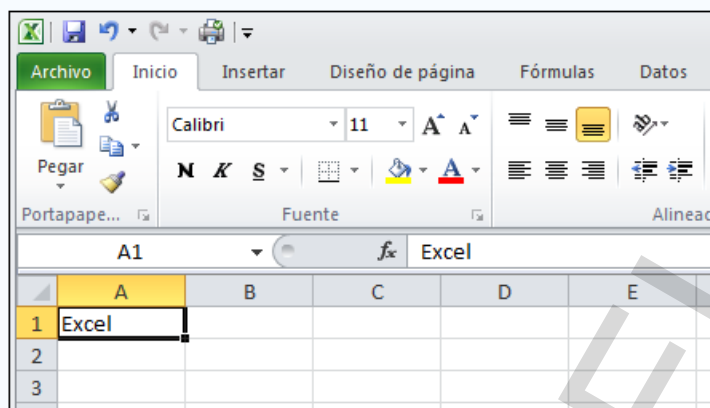
33

33 - Eliminar la columna seleccionada



34

34 - Establezca en el siguiente documento el tema denominado 'Ángulos'



35

35 - Estando situados en la celda A1, ¿qué sucede por defecto si se pulsa la tecla Tabulador?

- ☐ La celda seleccionada seguirá siendo A1
- ☐ La celda seleccionada pasará a ser A2
- ☒ La celda seleccionada pasará a ser B1
- ☐ Ninguna de las opciones es correcta

36

36 - En Excel 2010 ¿qué sucede cuando pulsamos sobre el comando cerrar de la Ficha Archivo?

- ☐ Ninguna de las opciones es correcta
- ☐ Se cierran todos los documentos abiertos
- ☒ Se cierra el documento abierto que está activo
- ☐ Se cierra el programa

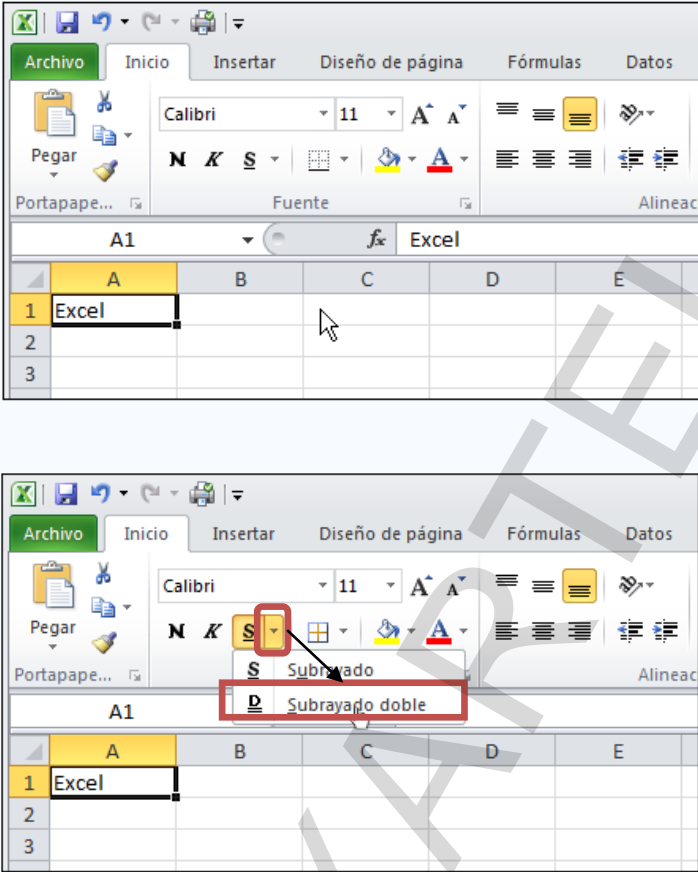
37

37 - ¿Es posible minimizar la cinta de opciones?

- ☒ Sí, es posible
- ☐ No, no es posible

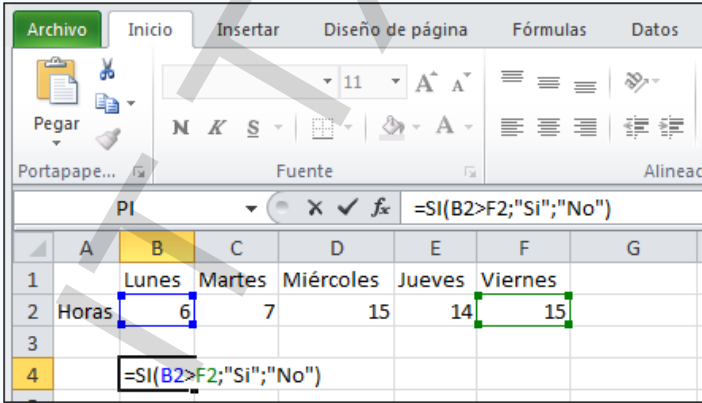
38

38 - Aplicar un subrayado doble al contenido de la celda seleccionada



39

39 - ¿Qué resultado aparecerá si aceptamos la fórmula que aparece en la imagen?

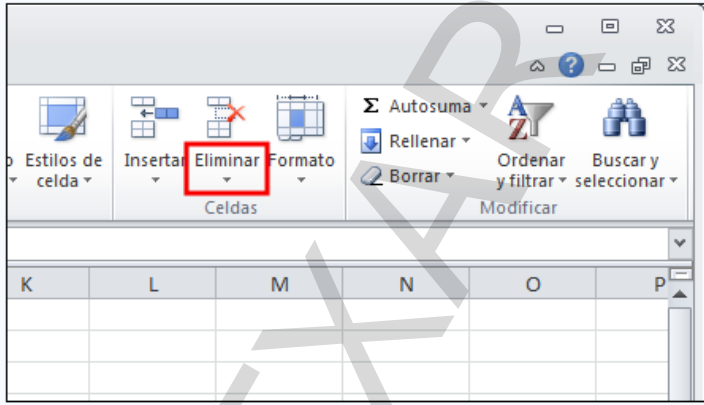


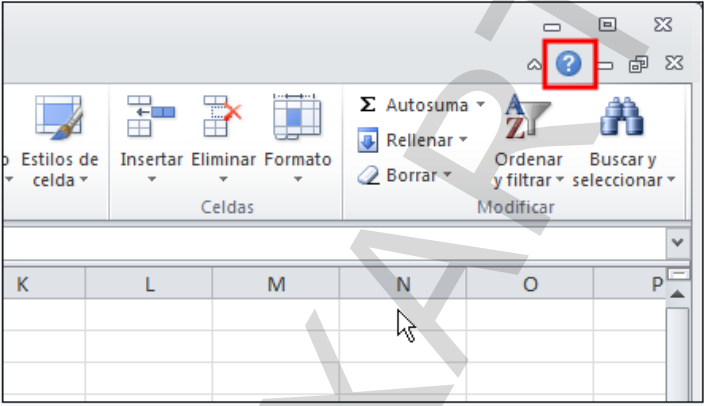
- ☒ No
- ☐ Si
- ☐ Error

40

40 - Excel permite aplicar un color a la pestaña o etiqueta donde se muestra el nombre de la hoja de cálculo

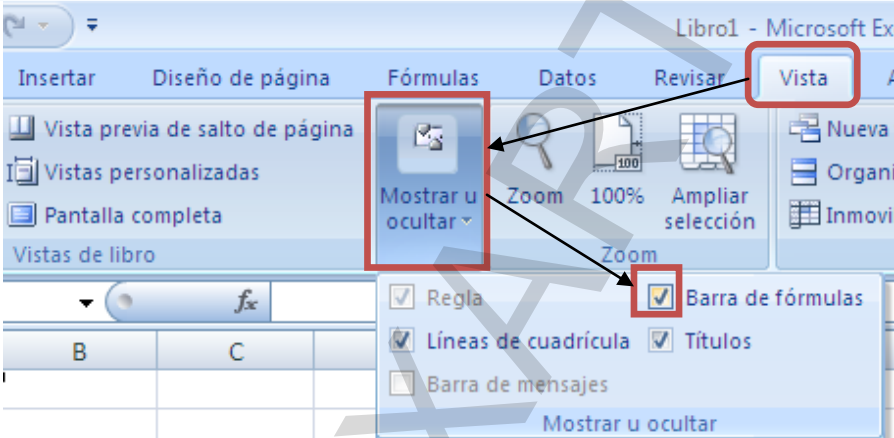
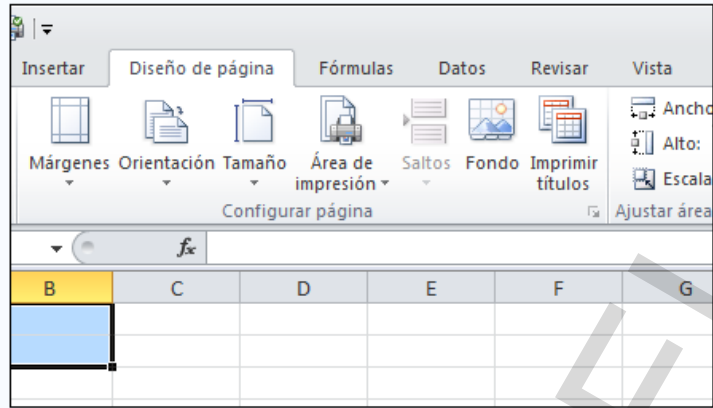
- ☒ Verdadero
- ☐ Falso

41	<p>41 - ¿Por qué conceptos vienen definidas las celdas?</p> <p> <input type="radio"/> Ninguna de las opciones es correcta <input checked="" type="radio"/> Por la columna y la fila a la que pertenecen <input type="radio"/> Por la columna en la que están insertadas, exclusivamente <input type="radio"/> Por la fila en la que están insertadas, exclusivamente </p>
42	<p>42 - ¿Es posible aplicar una alineación en diagonal al contenido de una celda?</p> <p> <input checked="" type="radio"/> Sí, es posible <input type="radio"/> No, no es posible </p>
43	<p>43 - ¿Es posible añadir nuevas palabras a diccionarios ya creados?</p> <p> <input checked="" type="radio"/> Sí, es posible <input type="radio"/> No, no es posible </p>
44	<p>44 - ¿Es posible eliminar una hoja de cálculo mediante el elemento recuadrado en rojo?</p>  <p> <input checked="" type="radio"/> Sí, es posible <input type="radio"/> No, no es posible </p>
45	<p>45 - ¿Qué tipo de datos se pueden introducir en una celda Excel?</p> <p> <input type="radio"/> Sólo texto y números <input checked="" type="radio"/> Texto, fecha y números <input type="radio"/> Texto, números y gráficos <input type="radio"/> Texto, fecha, números y gráficos </p>
46	<p>46 - Teniendo tres columnas seleccionadas ¿qué ocurre si ejecutamos el comando insertar columna?</p> <p> <input type="radio"/> Se insertará una columna <input checked="" type="radio"/> Se insertarán tres columnas <input type="radio"/> Ninguna de las opciones es correcta <input type="radio"/> La aplicación preguntará cuantas columnas se han de añadir </p>
47	<p>47 - En Excel 2010, la barra de estado ha sido eliminada</p> <p> <input type="radio"/> Verdadero <input checked="" type="radio"/> Falso </p>

48	<p>48 - En Excel 2010, la barra de título ha sido eliminada</p> <p><input type="radio"/> Verdadero <input checked="" type="radio"/> Falso</p>
49	<p>49 - Si seleccionamos una columna nos dejará insertar filas.</p> <p><input type="radio"/> Verdadero <input checked="" type="radio"/> Falso</p>
50	<p>50 - ¿Es posible imprimir un rango de la hoja de cálculo?</p> <p><input type="radio"/> No, hay que imprimir la hoja entera <input checked="" type="radio"/> Sí, es posible</p>
51	<p>51 - ¿Qué función realiza el icono recuadrado en rojo?</p>  <p><input checked="" type="radio"/> Abre un cuadro de dialogo de ayuda de excel <input type="radio"/> Ninguna de las opciones es correcta <input type="radio"/> Abre la página web de office de ayuda en línea <input type="radio"/> Abre un panel de tareas de ayuda de excel</p>
52	<p>52 - ¿Qué acciones se pueden realizar a través de la ficha Insertar de la cinta de opciones?</p> <p><input checked="" type="checkbox"/> Insertar tablas <input checked="" type="checkbox"/> Insertar filas, columnas y hojas <input checked="" type="checkbox"/> Insertar gráficos <input checked="" type="checkbox"/> Insertar cuadros de texto</p>
53	<p>53 - ¿Es posible insertar minigráficos en una celda de excel?</p> <p><input type="radio"/> No, no es posible <input checked="" type="radio"/> Sí, es posible <input type="radio"/> No existen los minigráficos</p>

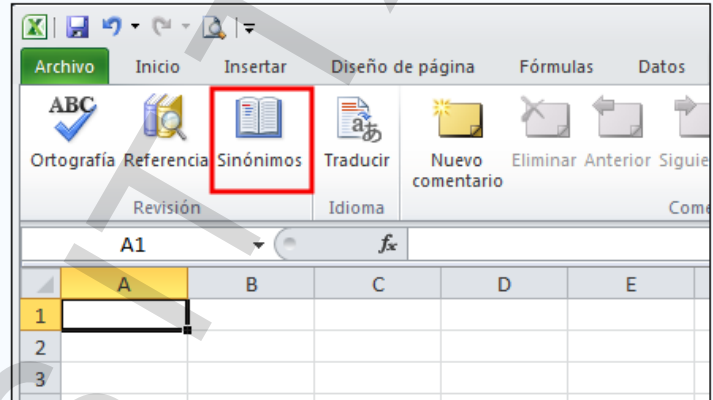
54

54 - Partiendo de esta situación oculte la barra de fórmulas



55

55 - ¿Qué sucede si pulsamos el elemento recuadrado en rojo?



- ☐ Se abre el panel de tareas Revisión
- ☐ Se abre el panel de tareas Sinónimos
- ☐ Se abre el panel de tareas Diccionario
- ☒ Se abre el panel de tareas Referencia

56

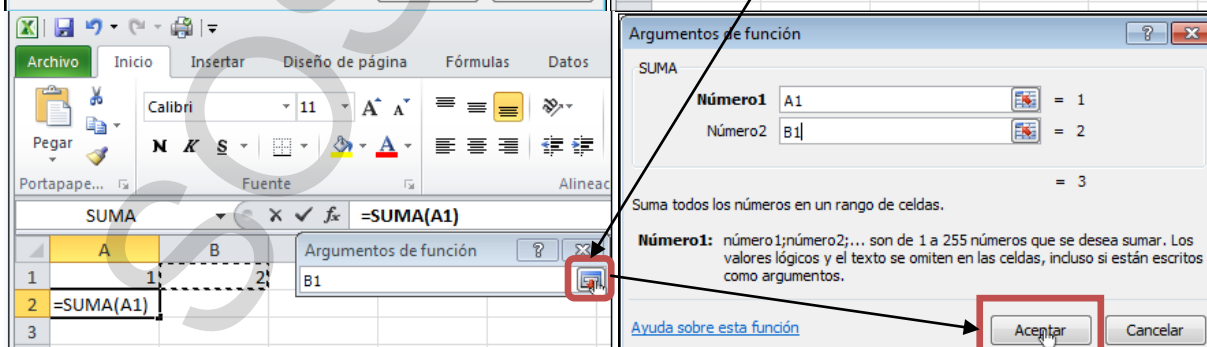
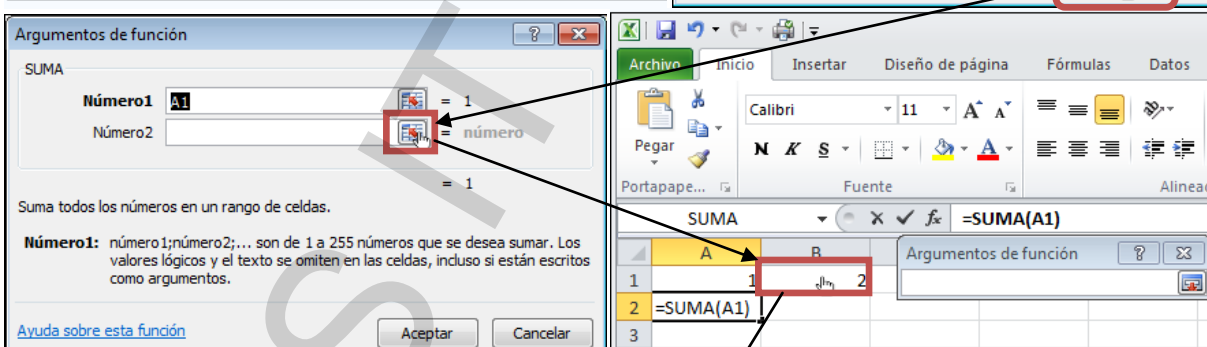
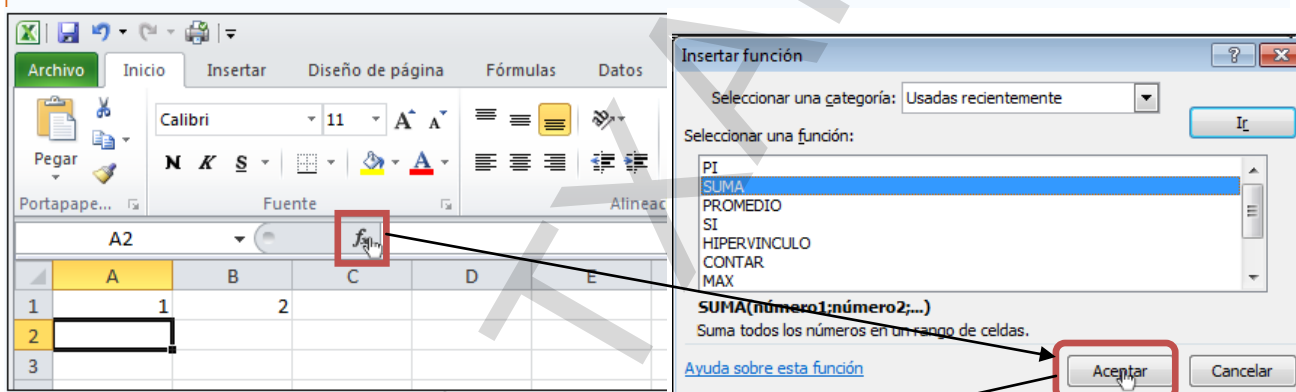
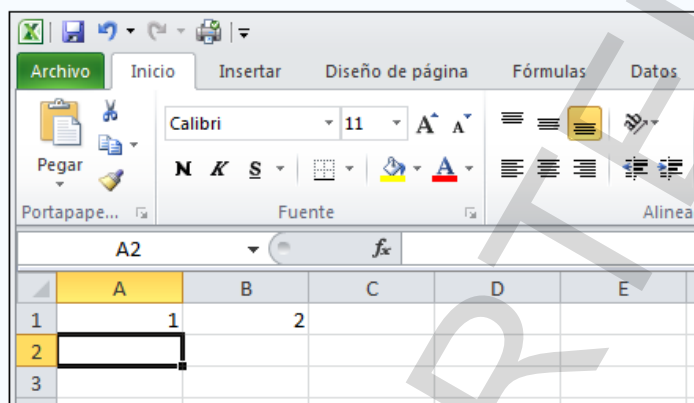
56 - Si seleccionamos una fila no nos dejará insertar columnas.

- ☐ Falso
- ☒ Verdadero

57 - ¿Qué acciones se pueden realizar a través de la ficha Diseño de página de la cinta de opciones?

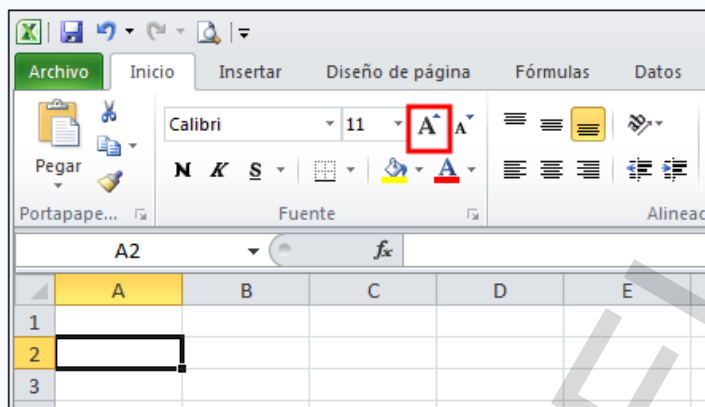
- ☐ Modificar los márgenes de la hoja
- ☐ Mostrar/ocultar las líneas de cuadrícula
- ☐ Mostrar la vista previa
- ☐ Modificar la orientación de la hoja

58 - Sin cambiar de ficha, inserte la función SUMA escogiendo como argumentos las celdas A1 y B1 (no es posible hacer uso del teclado)



59

59 - ¿Qué función realiza el icono recuadrado en rojo?



- ☐ Cambiar el tipo de letra
- ☒ Aumentar el tamaño de letra
- ☐ Cambiar el color de la fuente
- ☐ Ninguna de las opciones es correcta

60

60 - ¿Es posible cambiar el símbolo que representa el separador de miles?

- ☒ Sí, es posible
- ☐ No, no es posible

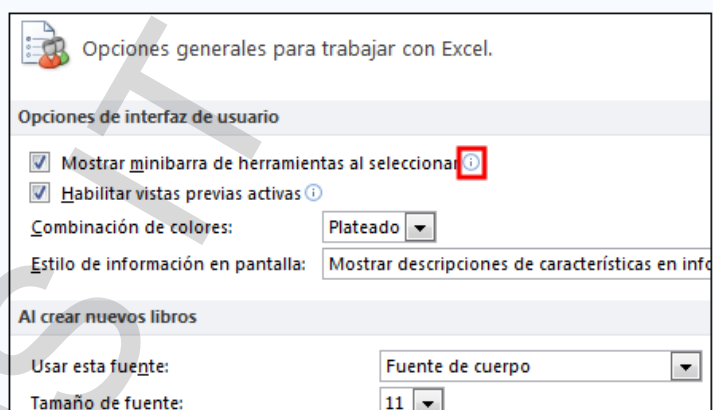
61

61 - ¿Qué es SmartArt?

- ☐ Es la versión mejorada de WordArt
- ☒ Es un conjunto de gráficos
- ☐ Ninguna de las opciones es correcta
- ☐ Es un conjunto imágenes prediseñadas

62

62 - ¿Para qué sirve el elemento recuadrado en rojo?



- ☐ Para abrir el cuadro de dialogo Ayuda de excel
- ☒ Para mostrar una descripción de las características de dicha opción
- ☐ Ninguna de las opciones es correcta

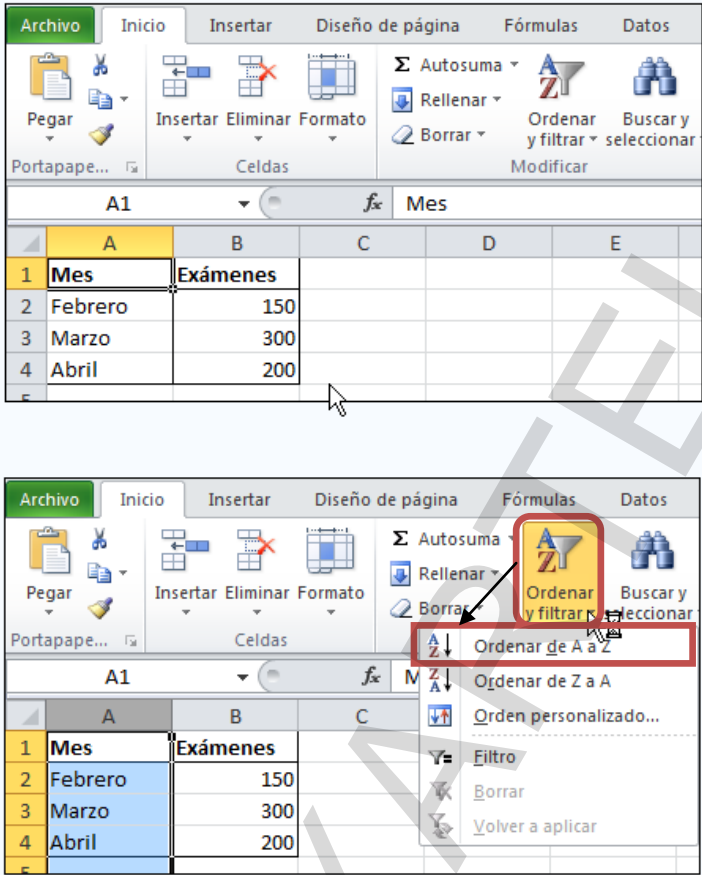
63

63 - El operador de SUMA no precede al operador de MULTIPLICAR.

- ☐ Falso
- ☒ Verdadero

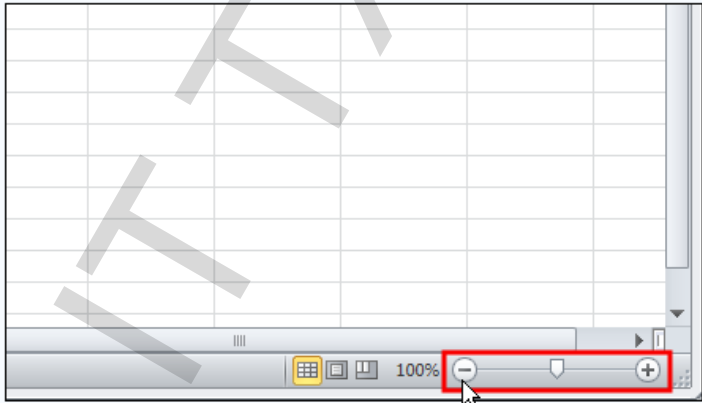
64

64 - Ordenar alfabéticamente los datos de la columna A



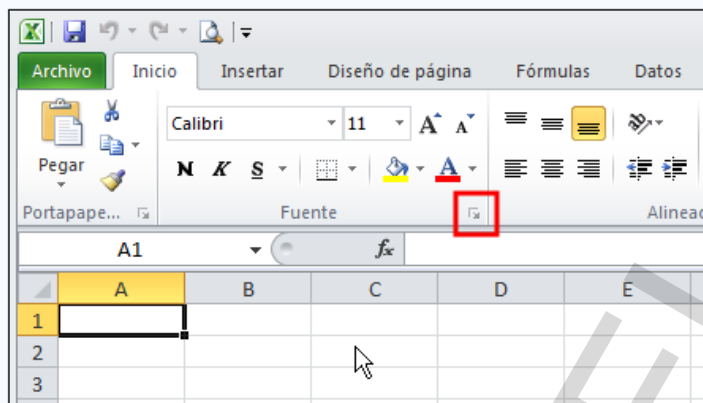
65

65 - ¿Para qué sirve el elemento recuadrado en rojo?



AUMENTAR O DISMINUIR ZOOM

66

66 - ¿Para qué sirve el elemento recuadrado en rojo?

- ☐ Para mover el grupo a otro lugar de la misma ficha
- ☒ Para abrir el cuadro de dialogo fuente
- ☐ Para ocultar el grupo fuente
- ☐ Para mover el grupo fuente a otra ficha

67

67 - ¿Es posible mover una hoja de un documento a otro?

- ☐ No, no es posible
- ☒ Sí, es posible

68

68 - ¿Se puede mover una celda a otra hoja utilizando únicamente el ratón?

- ☐ Ninguna de las opciones es correcta
- ☐ Sí, se puede
- ☒ No, para poder mover la celda a otra hoja se ha de pulsar primero la tecla Alt
- ☐ No, no es posible mover una celda a otra hoja

69

69 - ¿Qué operadores de celda pueden aparecer en una fórmula Excel?

- ☒ Operadores aritméticos
- ☒ Operadores de comparación
- ☒ Operadores de filtrado
- ☒ Operadores de texto

4

4 - Cuando introducimos un texto, Excel lo alinea a la:

- ☐ Derecha
☐ Centro
☒ Izquierda
☐ No lo alinea

8

8 - ¿Es posible aplicar una alineación en diagonal al contenido de una celda?

- ☒ Sí, es posible
☐ No, no es posible

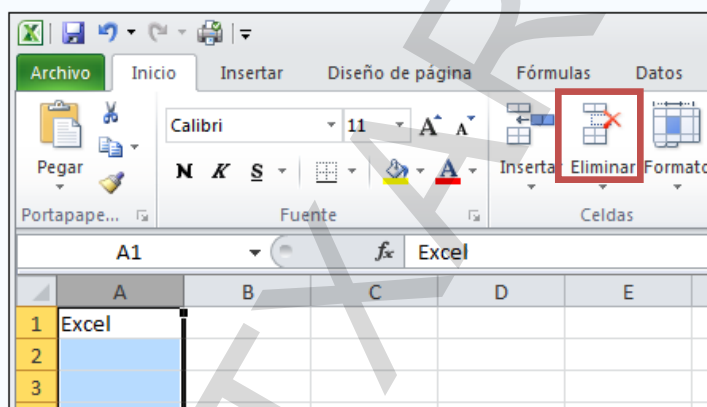
30

30 - ¿Qué acciones se pueden realizar a través de la ficha Insertar de la cinta de opciones?

- ☒ Insertar tablas
☐ Insertar filas, columnas y hojas
☒ Insertar gráficos
☐ Insertar cuadros de texto

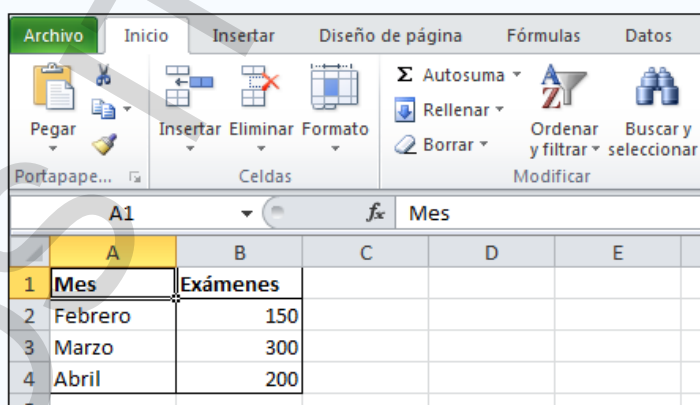
31

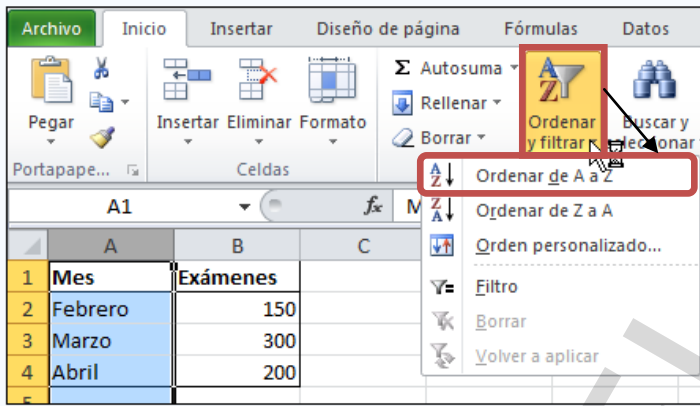
31 - Eliminar la columna seleccionada



33

33 - Ordenar alfabéticamente los datos de la columna A

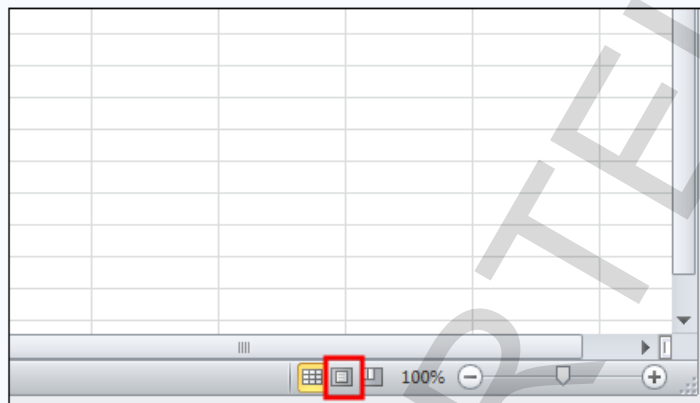


	
35	<p>35 - Las referencias a las celdas pueden ser:</p> <ul style="list-style-type: none"> <input checked="" type="checkbox"/> Absolutas <input checked="" type="checkbox"/> Relativas <input type="checkbox"/> Texto <input type="checkbox"/> Mixtas
36	<p>36 - ¿Qué acciones se pueden realizar a través de la ficha Revisar de la cinta de opciones?</p> <ul style="list-style-type: none"> <input type="checkbox"/> Revisión ortográfica <input type="checkbox"/> Insertar comentarios <input type="checkbox"/> Selección del idioma del documento <input type="checkbox"/> Traducir palabras
37	<p>37 - ¿Qué opción del pegado especial del botón eliminaría la fórmula?</p> <ul style="list-style-type: none"> <input type="checkbox"/> Valores <input type="radio"/> Fórmulas
40	<p>44 - No se puede seleccionar la columna A y la fila 1 al mismo tiempo.</p> <ul style="list-style-type: none"> <input type="radio"/> Verdadero <input checked="" type="radio"/> Falso
51	<p>51 - Si se abre un documento de excel 2003 con Excel 2010, al guardar las modificaciones ¿qué sucede con la versión del documento?</p> <ul style="list-style-type: none"> <input type="radio"/> La aplicación cambia la versión automáticamente <input checked="" type="radio"/> Se mantiene la versión original del documento <input type="radio"/> Ninguna de las opciones es correcta <input type="radio"/> La aplicación pregunta si se quiere cambiar o conservar la versión del documento
52	<p>52 - ¿Qué acciones se pueden realizar a través de la ficha Inicio de la cinta de opciones?</p> <ul style="list-style-type: none"> <input type="checkbox"/> Cortar, copiar y pegar <input type="checkbox"/> Cambiar el tipo de letra <input type="checkbox"/> Crear nuevos documentos <input checked="" type="checkbox"/> Insertar/eliminar celdas, columnas...
55	<p>55 - Para introducir datos repetidos sin tener que escribirlos todos utilizará:</p> <ul style="list-style-type: none"> <input type="radio"/> Ninguna de las opciones es correcta <input type="radio"/> Autorellenar <input type="radio"/> Ctrl + Entrar <input checked="" type="radio"/> Autocompletar

56 - ¿Qué acciones se pueden realizar a través de la ficha Diseño de página de la cinta de opciones?

- ☒ Modificar los márgenes de la hoja
- ☒ Mostrar/ocultar las líneas de cuadrícula
- ☐ Mostrar la vista previa
- ☒ Modificar la orientación de la hoja

60 - ¿Qué función realiza el icono recuadrado en rojo?

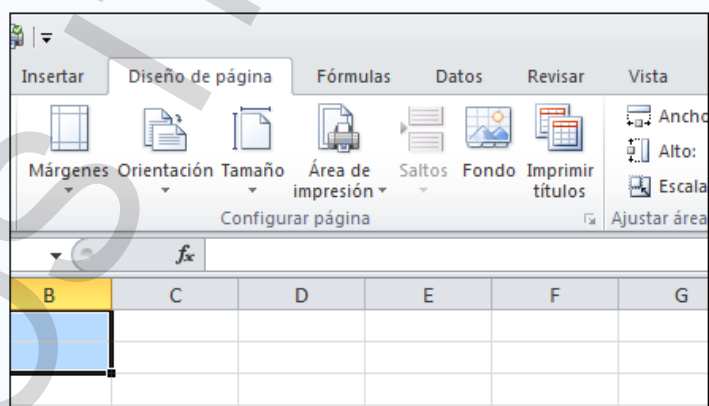


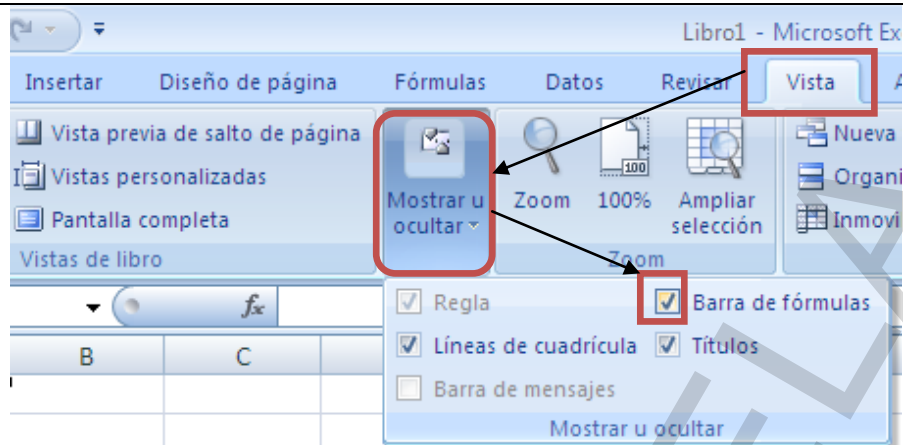
- ☐ Muestra la vista del documento en modo normal
- ☒ Muestra la vista del documento en modo diseño de página
- ☐ Ninguna de las opciones es correcta
- ☐ Muestra la vista del documento en modo vista previa de salto de página

64 - Tenemos, por un lado, un documento con la versión 2003 de excel y tenemos, por otro lado, el mismo documento con la versión 2010 ¿qué diferencia hay entre los dos?

- ☐ La versión del 2010 es de mayor tamaño
- ☐ Ninguna de las opciones es correcta
- ☒ La versión del 2010 es de menor tamaño
- ☐ No hay ninguna diferencia

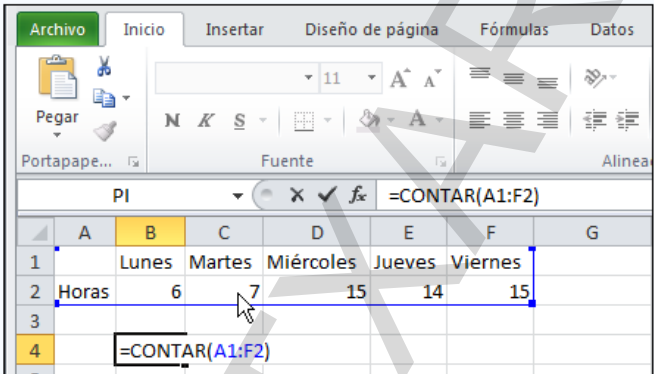
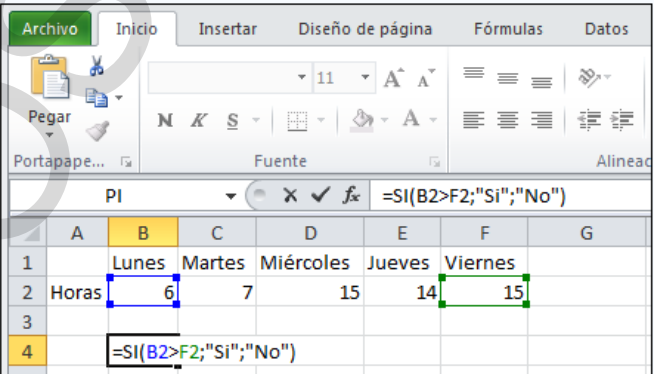
65 - Partiendo de esta situación oculte la barra de fórmulas

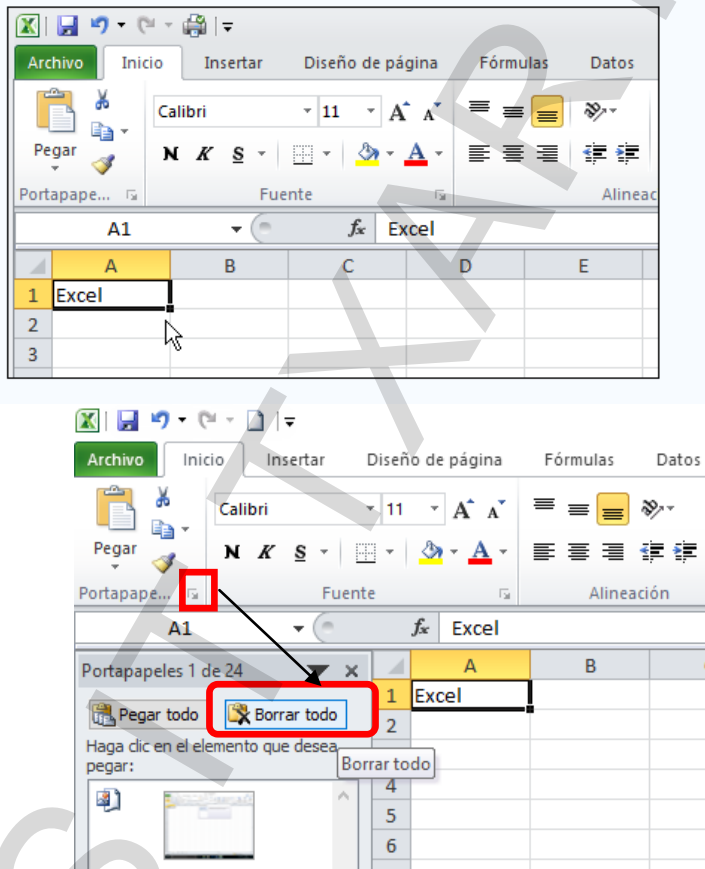




70 - Estando situados en la celda A1, ¿qué sucede por defecto si se pulsa la tecla Fin+Cursor derecho?

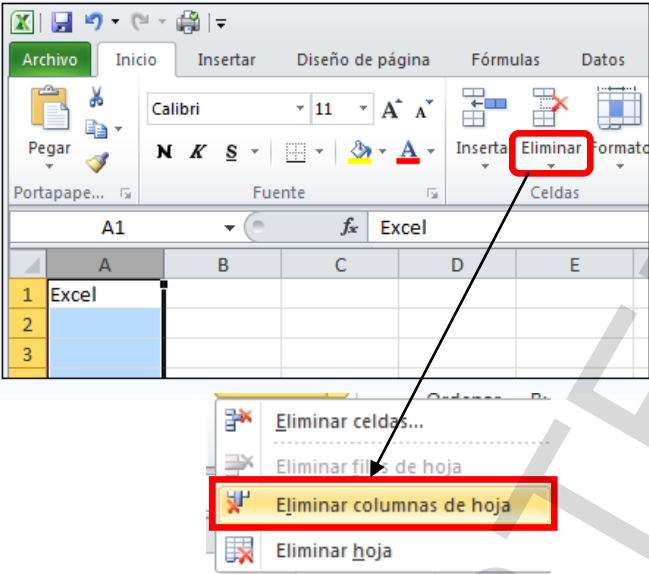
- ☐ Ninguna de las opciones es correcta
- ☐ La celda seleccionada será B1
- ☒ La celda seleccionada será la última celda no vacía de la misma fila, si todas están vacías será la celda de la última columna de la misma fila.
- ☐ La celda seleccionada será la celda de la última columna de la misma fila.

1	<p>1 - ¿Desde qué ficha se puede acceder al encabezado de página?</p> <p><input checked="" type="radio"/> Insertar</p> <p><input type="radio"/> Ninguna de las opciones es correcta</p> <p><input type="radio"/> Datos</p> <p><input type="radio"/> Inicio</p>
4	<p>4 - Cuando introducimos un texto, Excel lo alinea a la:</p> <p><input type="radio"/> Derecha</p> <p><input type="radio"/> Centro</p> <p><input checked="" type="radio"/> Izquierda</p> <p><input type="radio"/> No lo alinea</p>
7	<p>7 - Si seleccionamos una fila no nos dejará insertar columnas.</p> <p><input type="radio"/> Falso</p> <p><input checked="" type="radio"/> Verdadero</p>
8	<p>8 - ¿Qué resultado aparecerá si aceptamos la fórmula que aparece en la imagen?</p>  <p><input type="radio"/> 57</p> <p><input checked="" type="radio"/> 5</p> <p><input type="radio"/> 11</p> <p><input type="radio"/> 12</p>
9	<p>8 - ¿Es posible aplicar una alineación en diagonal al contenido de una celda?</p> <p><input checked="" type="radio"/> Sí, es posible</p> <p><input type="radio"/> No, no es posible</p>
13	<p>13 - ¿Qué resultado aparecerá si aceptamos la fórmula que aparece en la imagen?</p> 

	<p>13 - ¿Qué resultado aparecerá si aceptamos la fórmula que aparece en la imagen?</p> <p><input checked="" type="radio"/> No <input type="radio"/> Si <input type="radio"/> Error</p>	
14	<p>14 - ¿Qué sucede si pulsamos la tecla ESC mientras estamos escribiendo en una celda?</p> <p><input type="radio"/> Se borrará el contenido de la celda <input type="radio"/> No sucede nada <input type="radio"/> Ninguna de las opciones es correcta <input checked="" type="radio"/> Aparecerá en la celda el contenido que había antes de modificarlo</p>	
19	<p>19 - ¿Qué opción del pegado especial del botón eliminaría la fórmula?</p> <p><input checked="" type="radio"/> Valores <input type="radio"/> Fórmulas</p>	
20	<p>20 - Elimine por completo el contenido del portapapeles</p> 	
27	<p>27 - ¿Qué diferencia existe entre borrar contenido y borrar todo?</p> <p><input type="radio"/> No existe la opción borrar contenido <input type="radio"/> Borrar contenido no elimina el formato, sólo el contenido y los comentarios <input type="radio"/> Ninguna, ya que es lo mismo <input checked="" type="radio"/> Borrar todo elimina además del contenido, los formatos y los comentarios</p>	
30	<p>30 - ¿Qué acciones se pueden realizar a través de la ficha Insertar de la cinta de opciones?</p> <p><input checked="" type="checkbox"/> Insertar tablas <input checked="" type="checkbox"/> Insertar filas, columnas y hojas <input checked="" type="checkbox"/> Insertar gráficos <input checked="" type="checkbox"/> Insertar cuadros de texto</p>	

31

31 - Eliminar la columna seleccionada

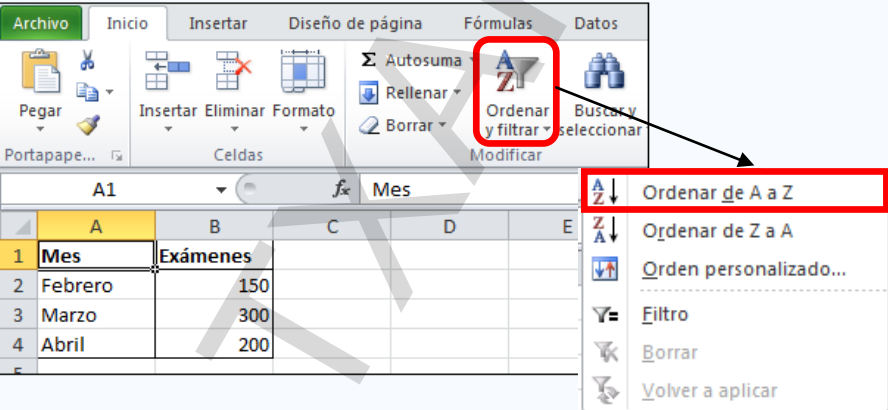


The screenshot shows the Excel 2010 interface with the 'Inicio' ribbon selected. In the 'Celdas' group, the 'Eliminar' button is highlighted with a red box. A dropdown menu is open, showing options: 'Eliminar celdas...', 'Eliminar filas de hoja', 'Eliminar columnas de hoja' (highlighted with a red box), and 'Eliminar hoja'.

Desplegar ELIMINAR>Eliminar columnas de hoja

33

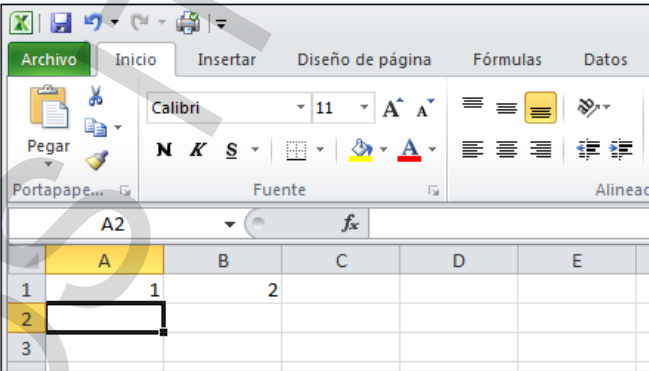
33 - Ordenar alfabéticamente los datos de la columna A



The screenshot shows the Excel 2010 interface with the 'Datos' ribbon selected. In the 'Ordenar y filtrar' group, the 'Ordenar y filtrar' button is highlighted with a red box. A dropdown menu is open, showing options: 'Ordenar de A a Z' (highlighted with a red box), 'Ordenar de Z a A', 'Orden personalizado...', 'Filtro', 'Borrar', and 'Volver a aplicar'.

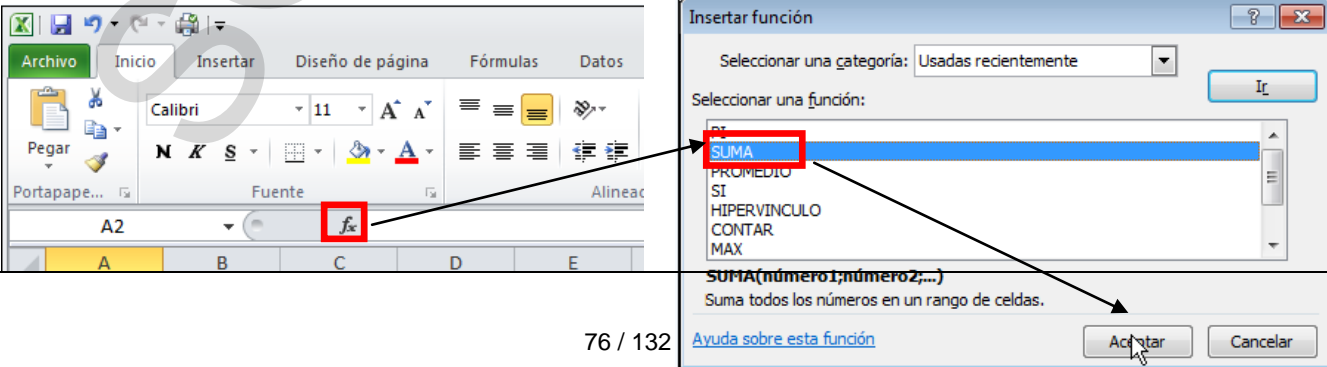
34

34 - Sin cambiar de ficha, inserte la función SUMA escogiendo como argumentos las celdas A1 y B1 (no es posible hacer uso del teclado)



The screenshot shows the Excel 2010 interface with the 'Fórmulas' ribbon selected. In the 'Funciones' group, the 'Insertar' button is highlighted with a red box. A dropdown menu is open, showing the 'SUMA' function selected.

21



The screenshot shows the 'Insertar función' dialog box. The 'Seleccionar una categoría' dropdown is set to 'Usadas recientemente'. The 'Seleccionar una función' list shows 'SUMA' selected. The 'Aceptar' button is highlighted with a red box.

Insertar función

Seleccionar una categoría: Usadas recientemente

Seleccionar una función:

- SUMA
- PROMEDIO
- SI
- HIPERVINCULO
- CONTAR
- MAX

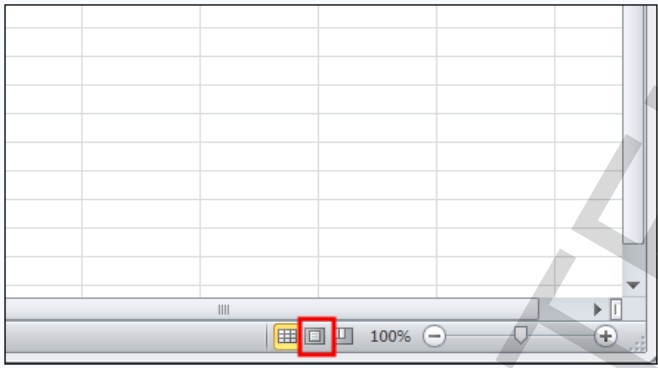
SUMA(número1;número2;...)

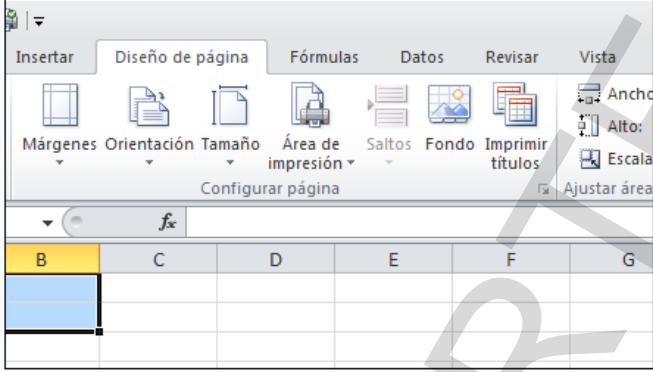
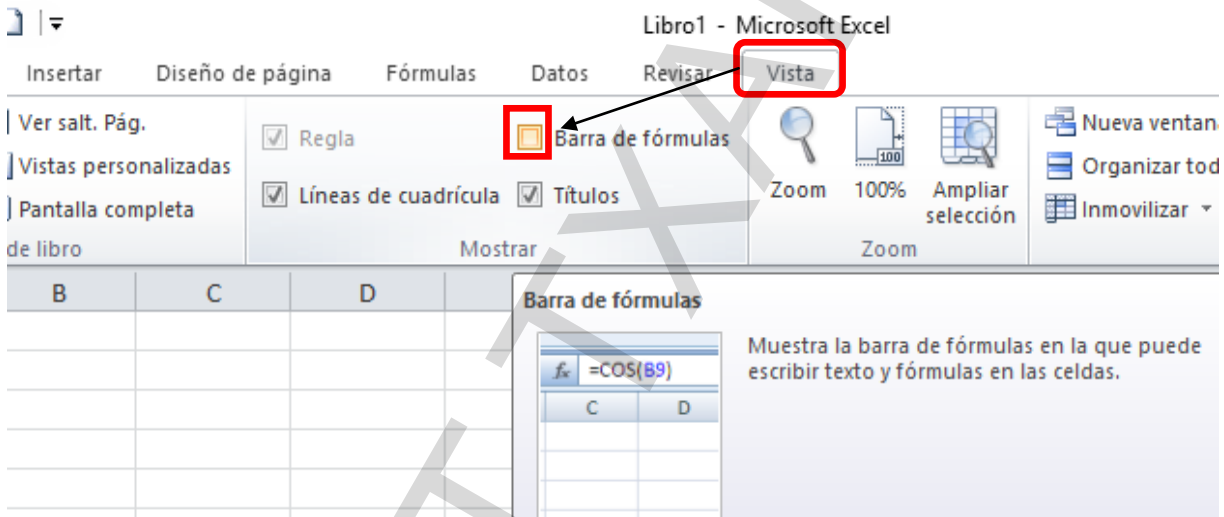
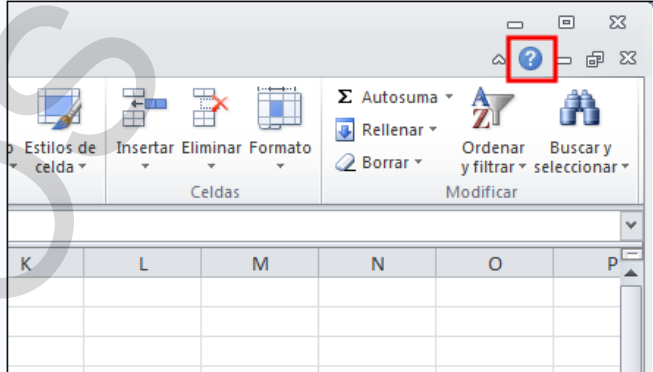
Suma todos los números en un rango de celdas.

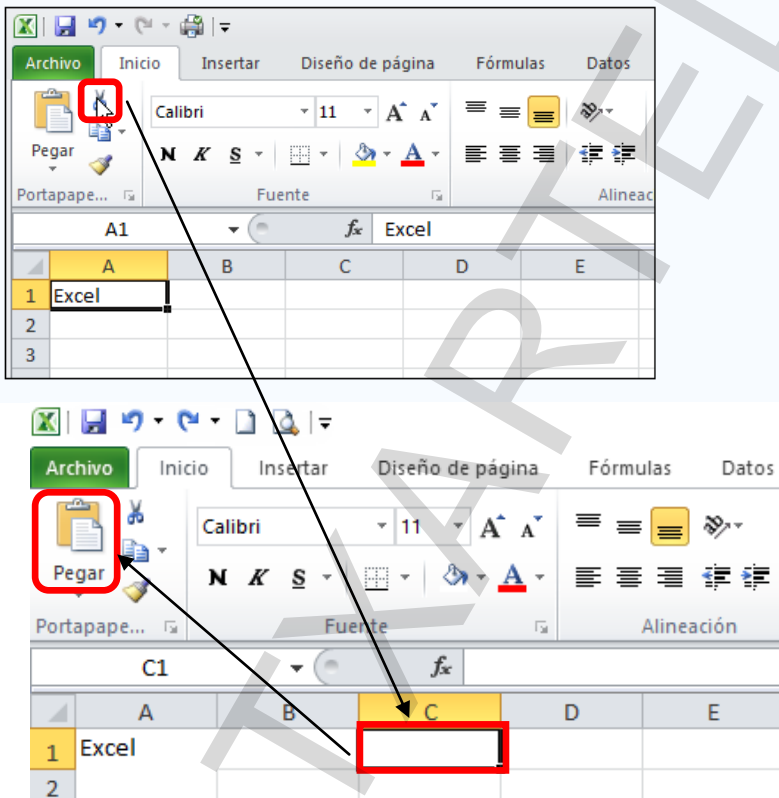
[Ayuda sobre esta función](#)

Aceptar Cancelar

	<div></div>
35	<div><p>35 - Las referencias a las celdas pueden ser:</p><ul style="list-style-type: none"><input checked="" type="checkbox"/> Absolutas<input checked="" type="checkbox"/> Relativas<input type="checkbox"/> Texto<input checked="" type="checkbox"/> Mixtas</div>
36	<div><p>36 - ¿Qué acciones se pueden realizar a través de la ficha Revisar de la cinta de opciones?</p><ul style="list-style-type: none"><input checked="" type="checkbox"/> Revisión ortográfica<input checked="" type="checkbox"/> Insertar comentarios<input checked="" type="checkbox"/> Selección del idioma del documento<input checked="" type="checkbox"/> Traducir palabras</div>
38	<div><p>38 - ¿De qué forma es posible abrir un documento de Excel?</p><ul style="list-style-type: none"><input checked="" type="checkbox"/> Sólo lectura<input checked="" type="checkbox"/> Abrir en el explorador<input checked="" type="checkbox"/> En modo seguro<input checked="" type="checkbox"/> Como copia</div>
44	<div><p>44 - No se puede seleccionar la columna A y la fila 1 al mismo tiempo.</p><ul style="list-style-type: none"><input type="checkbox"/> Verdadero<input checked="" type="checkbox"/> Falso</div>

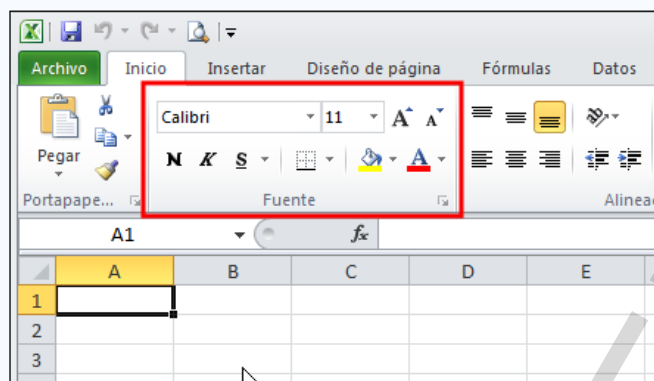
46	<p>46 - ¿Es posible realizar búsquedas de texto dentro de las fórmulas?</p> <p><input checked="" type="radio"/> Sí, es posible. <input type="radio"/> No, no es posible.</p>
50	<p>60 - ¿Qué función realiza el icono recuadrado en rojo?</p>  <p><input type="radio"/> Muestra la vista del documento en modo normal <input checked="" type="radio"/> Muestra la vista del documento en modo diseño de página <input type="radio"/> Ninguna de las opciones es correcta <input type="radio"/> Muestra la vista del documento en modo vista previa de salto de página</p>
51	<p>51 - Si se abre un documento de excel 2003 con Excel 2010, al guardar las modificaciones ¿qué sucede con la versión del documento?</p> <p><input type="radio"/> La aplicación cambia la versión automáticamente <input checked="" type="radio"/> Se mantiene la versión original del documento <input type="radio"/> Ninguna de las opciones es correcta <input type="radio"/> La aplicación pregunta si se quiere cambiar o conservar la versión del documento</p>
52	<p>52 - ¿Qué acciones se pueden realizar a través de la ficha Inicio de la cinta de opciones?</p> <p><input checked="" type="checkbox"/> Cortar, copiar y pegar <input checked="" type="checkbox"/> Cambiar el tipo de letra <input type="checkbox"/> Crear nuevos documentos <input checked="" type="checkbox"/> Insertar/eliminar celdas, columnas...</p>
54	<p>55 - Para introducir datos repetidos sin tener que escribirlos todos utilizará:</p> <p><input type="radio"/> Ninguna de las opciones es correcta <input type="radio"/> Autorellenar <input type="radio"/> Ctrl + Entrar <input checked="" type="checkbox"/> Autocompletar</p>
55	<p>55 - Escoja las opciones de pegado que nos ofrece Excel 2010</p> <p><input checked="" type="checkbox"/> Mantener formato de origen <input type="checkbox"/> Sólo texto <input checked="" type="checkbox"/> Sólo formato <input checked="" type="checkbox"/> Mantener tema de destino</p>
56	<p>56 - ¿Qué acciones se pueden realizar a través de la ficha Diseño de página de la cinta de opciones?</p> <p><input checked="" type="checkbox"/> Modificar los márgenes de la hoja <input checked="" type="checkbox"/> Mostrar/ocultar las líneas de cuadrícula <input type="checkbox"/> Mostrar la vista previa <input checked="" type="checkbox"/> Modificar la orientación de la hoja</p>

57	<p>70 - Estando situados en la celda A1, ¿qué sucede por defecto si se pulsa la tecla Fin+Cursor derecho?</p> <p><input type="radio"/> Ninguna de las opciones es correcta</p> <p><input type="radio"/> La celda seleccionada será B1</p> <p><input checked="" type="radio"/> La celda seleccionada será la última celda no vacía de la misma fila, si todas están vacías será la celda de la última columna de la misma fila.</p> <p><input type="radio"/> La celda seleccionada será la celda de la última columna de la misma fila.</p>
58	<p>65 - Partiendo de esta situación oculte la barra de fórmulas</p>   <p>PESTAÑA VISTA>DESACTIVAR CASILLA BARRA DE FORMULAS(quitar V)</p>
59	<p>59 - ¿Qué función realiza el icono recuadrado en rojo?</p>  <p><input checked="" type="radio"/> Abre un cuadro de dialogo de ayuda de excel</p> <p><input type="radio"/> Ninguna de las opciones es correcta</p> <p><input type="radio"/> Abre la página web de office de ayuda en línea</p> <p><input type="radio"/> Abre un panel de tareas de ayuda de excel</p>

60	<p>64 - Tenemos, por un lado, un documento con la versión 2003 de excel y tenemos, por otro lado, el mismo documento con la versión 2010 ¿qué diferencia hay entre los dos?</p> <p><input type="radio"/> La versión del 2010 es de mayor tamaño</p> <p><input type="radio"/> Ninguna de las opciones es correcta</p> <p><input checked="" type="radio"/> La versión del 2010 es de menor tamaño</p> <p><input type="radio"/> No hay ninguna diferencia</p>	
61	<p>61 - Cortar el contenido de la celda seleccionada y pegarlo en la celda C1 (no es posible utilizar el teclado)</p> 	
62	<p>62 - ¿Cuál de las siguientes opciones es una referencia relativa?</p> <p><input type="radio"/> =\$A1</p> <p><input checked="" type="radio"/> =A1</p> <p><input type="radio"/> =&A1</p> <p><input type="radio"/> =\$A\$1</p>	
63	<p>63 - ¿Se imprimen las líneas de división de las celdas?</p> <p><input type="radio"/> No, no se imprimen</p> <p><input checked="" type="radio"/> Si se quiere sí, es una opción</p> <p><input type="radio"/> Sí, siempre</p>	

64

64 - ¿Qué nombre recibe el elemento recuadrado en rojo?



- ☒ Grupo
- ☐ Bloque
- ☐ Ficha
- ☐ Pestaña

65

65 - ¿Qué acciones se pueden realizar a través de la ficha Diseño de página de la cinta de opciones?

- ☒ Modificar los márgenes de la hoja
- ☒ Mostrar/ocultar las líneas de cuadrícula
- ☐ Mostrar la vista previa
- ☒ Modificar la orientación de la hoja

66

66 - En Excel 2010, la barra de título ha sido eliminada

- ☐ Verdadero
- ☒ Falso

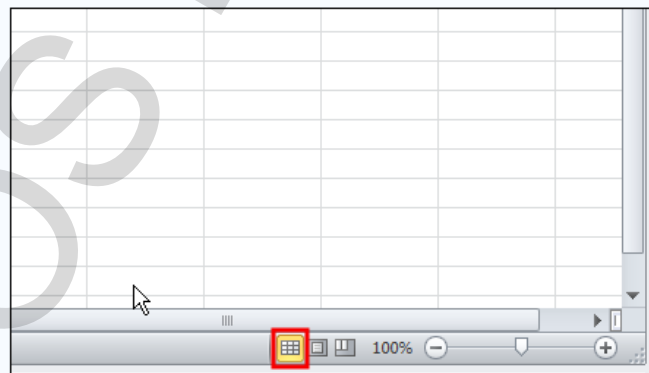
67

67 - Estando situados en la celda A1, ¿qué sucede por defecto si se pulsa la tecla Fin+Cursor derecho?

- ☐ Ninguna de las opciones es correcta
- ☐ La celda seleccionada será B1
- ☒ La celda seleccionada será la última celda no vacía de la misma fila, si todas están vacías será la celda de la última columna de la misma fila.
- ☐ La celda seleccionada será la celda de la última columna de la misma fila.

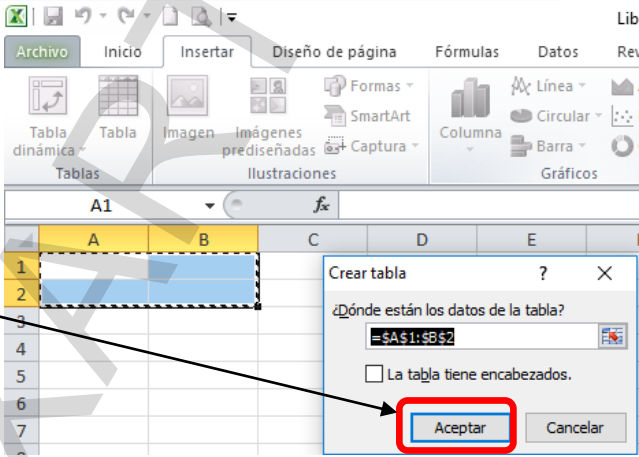
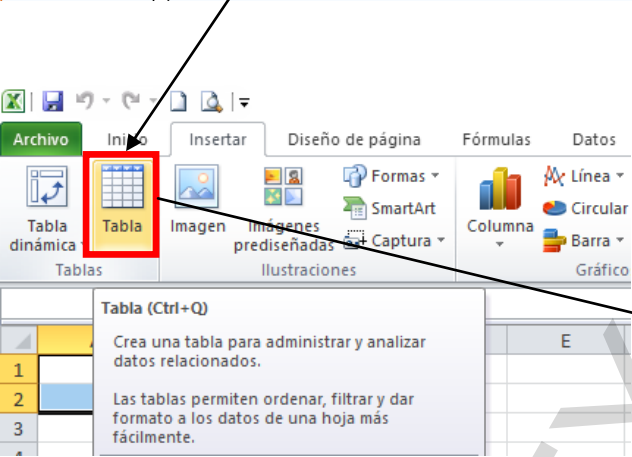
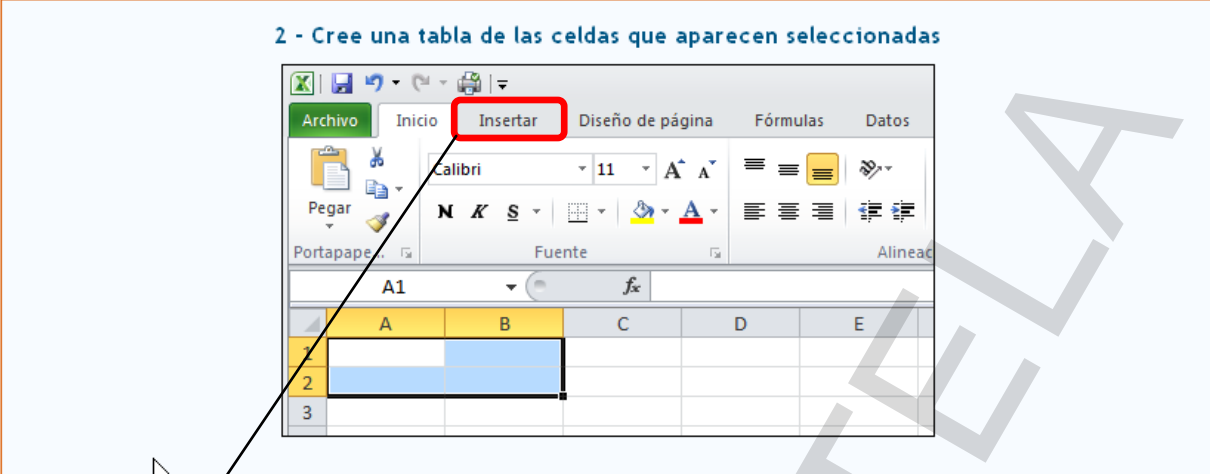
68

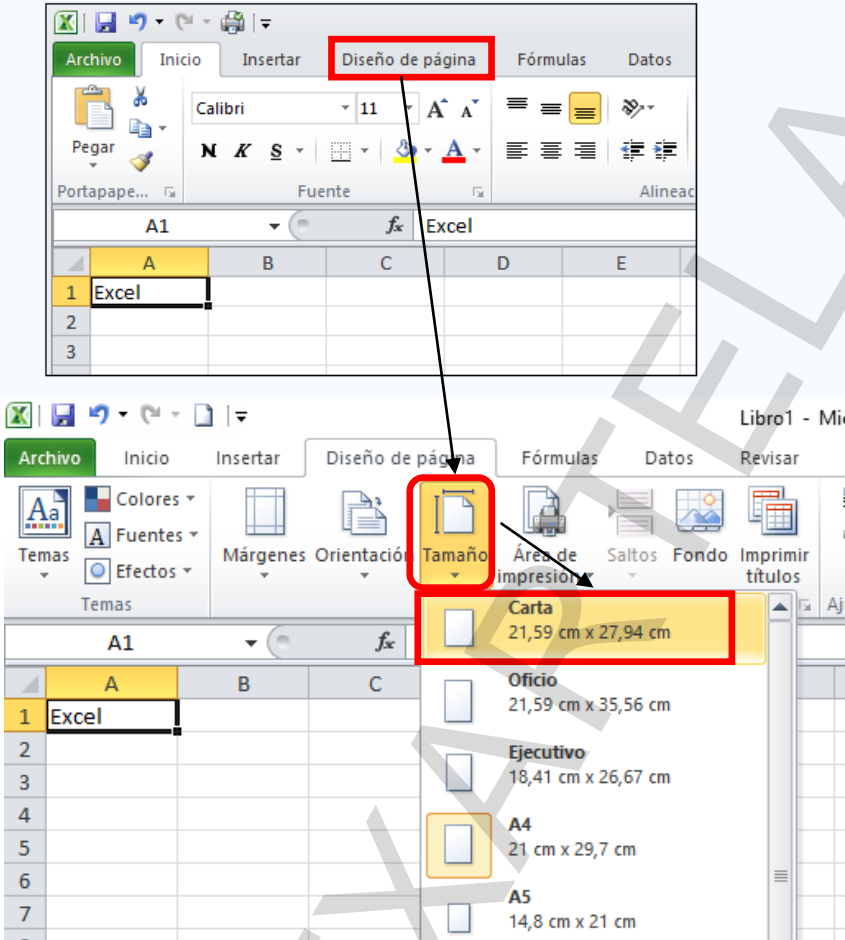
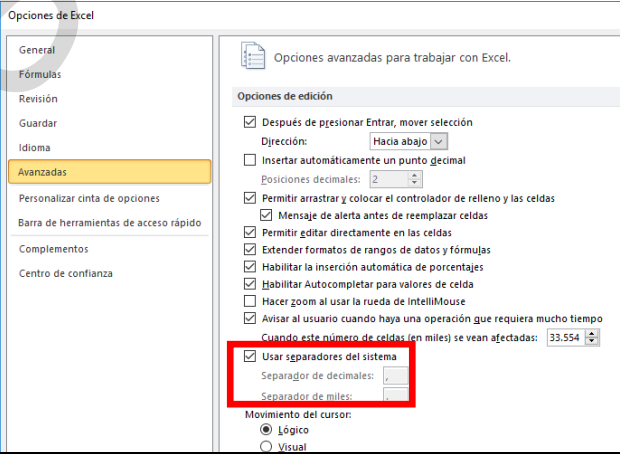
68 - ¿Qué función realiza el icono recuadrado en rojo?



- ☒ Muestra la vista del documento en modo normal
- ☐ Muestra la vista del documento en modo diseño de página
- ☐ Ninguna de las opciones es correcta
- ☐ Muestra la vista del documento en modo vista previa de salto de página

69	<p>69 - ¿Es posible mover una hoja de un documento a otro?</p> <p><input type="radio"/> No, no es posible</p> <p><input checked="" type="radio"/> Sí, es posible</p>
70	<p>70 - Estando situados en la celda A1, ¿qué sucede por defecto si se pulsa la tecla Tabulador?</p> <p><input type="radio"/> La celda seleccionada seguirá siendo A1</p> <p><input type="radio"/> La celda seleccionada pasará a ser A2</p> <p><input checked="" type="radio"/> La celda seleccionada pasará a ser B1</p> <p><input type="radio"/> Ninguna de las opciones es correcta</p>

2	<div>2 - Cree una tabla de las celdas que aparecen seleccionadas</div> <div></div>
3	<div>3 - ¿Cuál es el método abreviado para modificar el contenido de una celda?</div> <div><div><input checked="" type="radio"/> F2</div><div><input type="radio"/> Alt + Insert</div><div><input type="radio"/> Insert</div><div><input type="radio"/> Espacio</div></div>

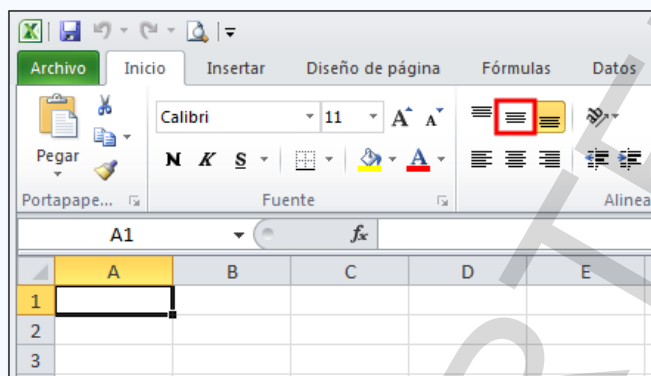
8	<div>8 - Cambie el tamaño actual de la página a tamaño tipo Carta sin utilizar la ficha Archivo</div> <div></div>
9	<div>9 - ¿Qué acciones se pueden realizar a través de la ficha Datos de la cinta de opciones?</div> <div><div><input checked="" type="checkbox"/> Obtener datos externos (desde Access, web...)</div><div><input checked="" type="checkbox"/> Ordenar los datos alfabéticamente</div><div><input type="checkbox"/> Exportar los datos</div><div><input type="checkbox"/> Revisión ortográfica</div></div>
10	<div>10 - ¿Es posible cambiar el símbolo que representa el separador de decimales?</div> <div><div><input checked="" type="radio"/> Sí, es posible</div><div><input type="radio"/> No, no es posible</div></div> <div>(EN ARCHIVO>OPCIONES>AVANZADAS>OPCIONES DE EDICION)</div> <div></div>

11

11 - ¿Qué extensión tienen por defecto los documentos de Excel 2010?

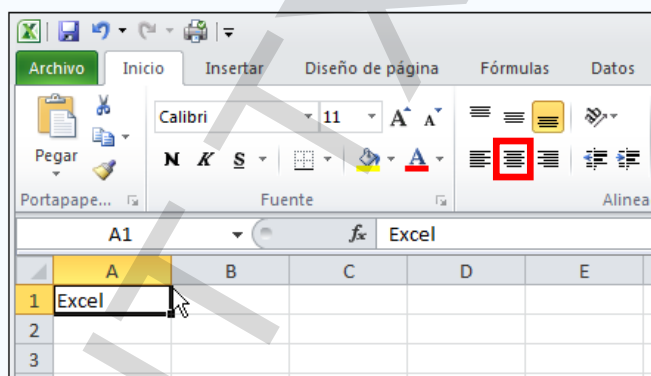
- ☐ .xls
- ☐ .xlsx
- ☒ .xlsx
- ☐ .xls

12

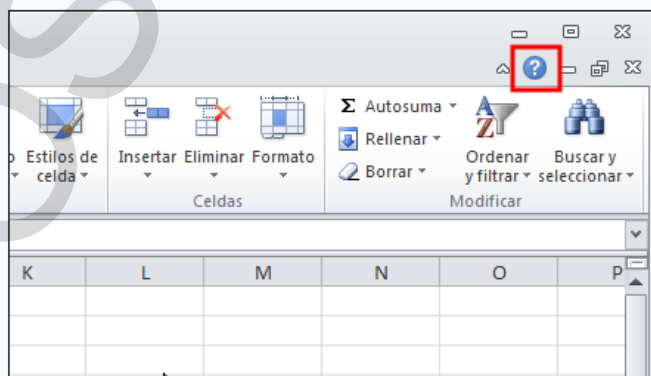
12 - ¿Qué función realiza el icono recuadrado en rojo?

- ☐ Aplica una alineación centrada al contenido de la celda
- ☐ Ninguna de las opciones es correcta
- ☒ Aplica una alineación en medio al contenido de la celda
- ☐ Aplica una alineación justificada al contenido de la celda

13

13 - Aplique una alineación centrada a la celda seleccionada

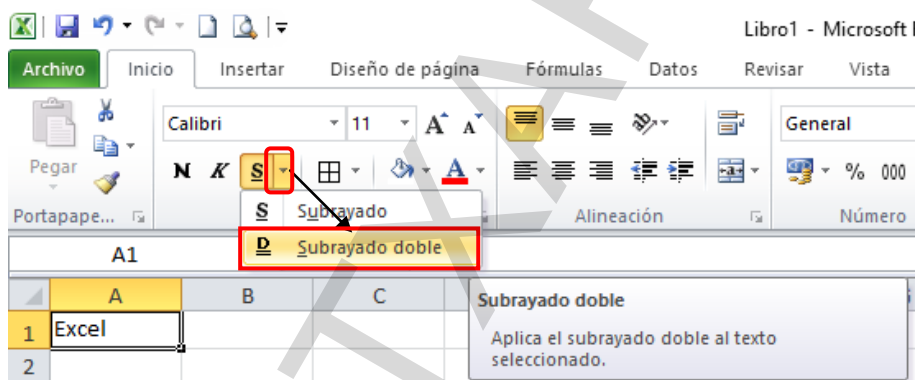
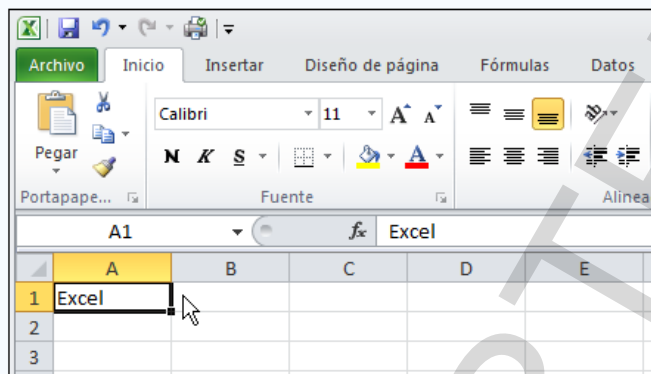
14

14 - ¿Qué función realiza el icono recuadrado en rojo?

14 - ¿Qué función realiza el icono recuadrado en rojo?

- ☒ Abre un cuadro de dialogo de ayuda de excel
- ☐ Ninguna de las opciones es correcta
- ☐ Abre la página web de office de ayuda en línea
- ☐ Abre un panel de tareas de ayuda de excel

15

15 - Aplicar un subrayado doble al contenido de la celda seleccionada

16

16 - Escoja las opciones de pegado que nos ofrece Excel 2010

- ☒ Mantener formato de origen
- ☐ Sólo texto
- ☒ Sólo formato
- ☒ Mantener tema de destino

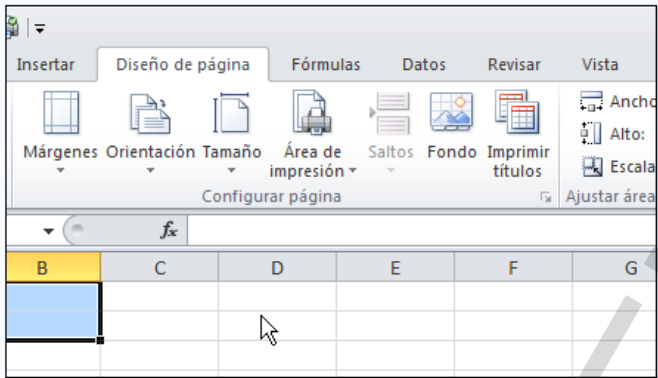
17

17 - ¿Qué es una referencia absoluta?

- ☒ Es la referencia a una celda que va a permanecer invariable
- ☐ Es la referencia a una celda que conforme uno cambie de posición cambia la celda
- ☐ Todas las opciones son incorrectas

18

18 - Partiendo de esta situación oculte la barra de fórmulas



Libro1 - Microsoft Excel

Insertar Diseño de página Fórmulas Datos Revisar **Vista**

Ver salt. Pág. Vistas personalizadas Pantalla completa de libro

Regla Líneas de cuadrícula Títulos

Mostrar Barra de fórmulas

Zoom 100% Ampliar selección Inmovilizar

Barra de fórmulas

Muestra la barra de fórmulas en la que puede escribir texto y fórmulas en las celdas.

PESTAÑA VISTA>DESACTIVAR CASILLA BARRA DE FORMULAS(quitar V)

19

19 - Al desplazar un rango de celdas con el ratón, si las dejamos encima de otra celda que contiene algún dato, ¿qué pasaría?

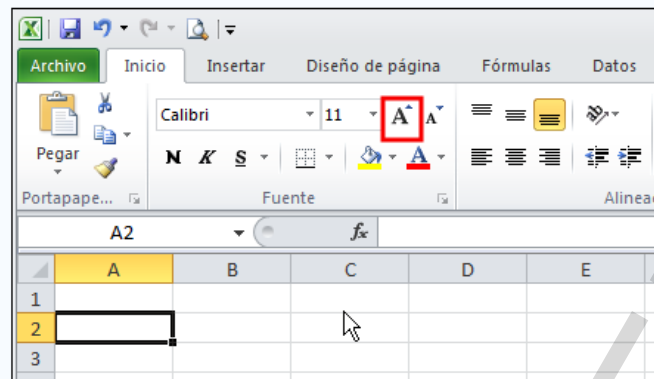
- ☐ Ninguna de las opciones es correcta
- ☐ No nos dejaría ya que no podría reemplazarlas
- ☒ Nos daría la opción de reemplazarlos o cancelarlo
- ☐ Los reemplazaría automáticamente

20

20 - ¿Qué significa el mensaje de error #####?

- ☒ Que la celda no es lo suficientemente ancha para mostrar todo su contenido
- ☐ Que la fórmula de la celda hace referencia a un dato inexistente
- ☐ Que se está dividiendo un número entre 0
- ☐ Ninguna de las opciones es correcta

21

21 - ¿Qué función realiza el icono recuadrado en rojo?

- ☐ Cambiar el tipo de letra
- ☒ Aumentar el tamaño de letra
- ☐ Cambiar el color de la fuente
- ☐ Ninguna de las opciones es correcta

22

22 - Es posible imprimir un documento a través de la barra de herramientas estándar

- ☐ Verdadero
- ☒ Falso

23

23 - ¿Se puede configurar el número de hojas que aparecen por defecto cuando se crea un documento?

- ☐ No
- ☒ Sí

24

24 - Excel permite dividir el contenido de una celda en varias columnas

- ☒ Verdadero
- ☐ Falso

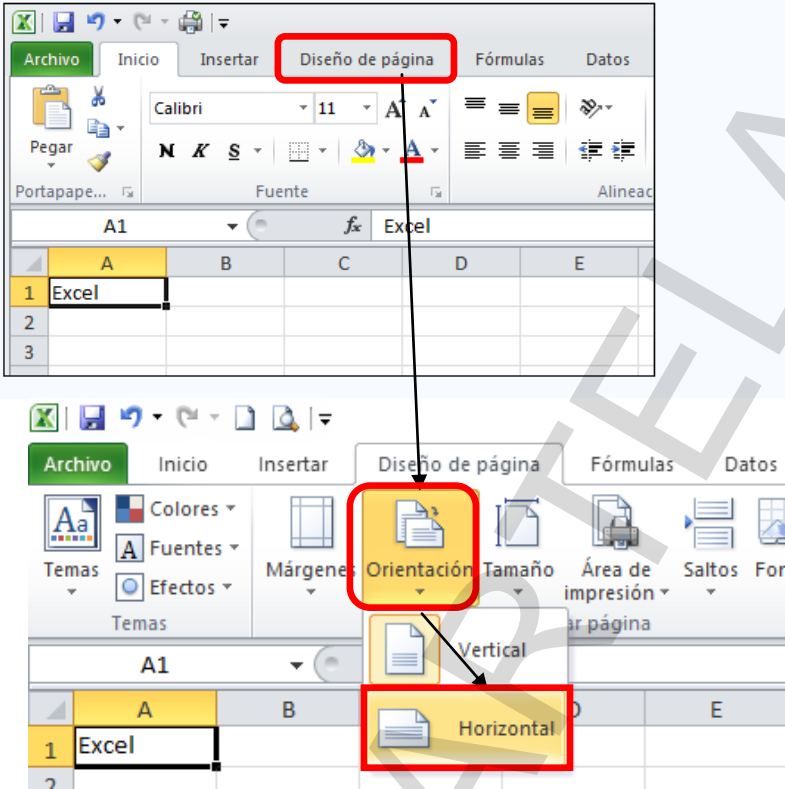
25

25 - Teniendo tres filas seleccionadas ¿qué ocurre si ejecutamos el comando insertar fila?

- ☒ Se insertarán tres filas
- ☐ Ninguna de las opciones es correcta
- ☐ Se insertará una fila
- ☐ La aplicación preguntará cuantas filas se han de añadir

26

26 - Cambie la Orientación de la página a Horizontal



27

27 - ¿Qué opción del pegado especial del botón eliminaría la fórmula?

- ☒ Valores
- ☐ Fórmulas

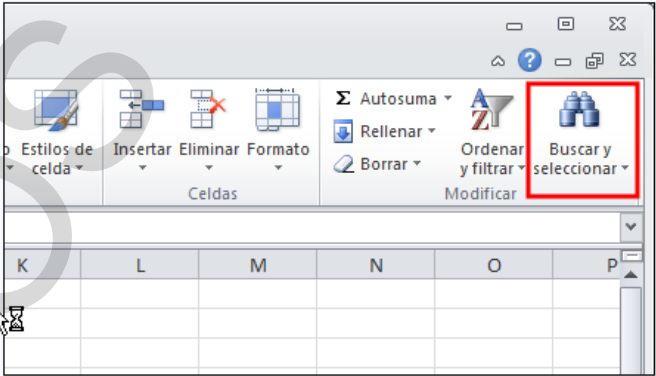
28

28 - ¿Es posible añadir/eliminar iconos en la barra de herramientas de acceso rápido?

- ☐ No, no es posible
- ☒ Sí, es posible

29

29 - ¿Qué sucede si pulsamos el elemento recuadrado en rojo?



29 - ¿Qué sucede si pulsamos el elemento recuadrado en rojo?

- ☒ Se despliega un menú con una serie de opciones
- ☐ Se abre el cuadro de dialogo Buscar
- ☐ Se abre el cuadro de dialogo Buscar y Reemplazar
- ☐ Ninguna de las opciones es correcta

30

30 - En Excel 2010, la barra de estado ha sido eliminada

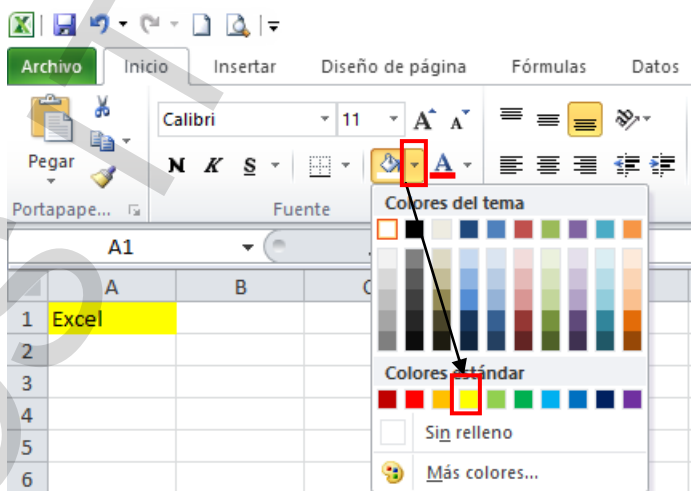
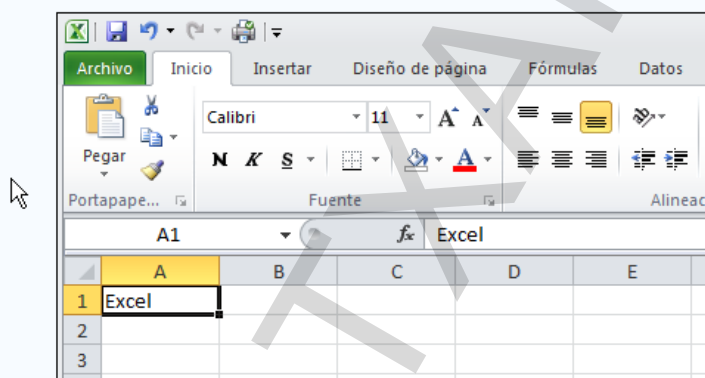
- ☐ Verdadero
- ☒ Falso

31

31 - En la cinta de opciones se muestran constantemente todas las fichas existentes

- ☒ Falso
- ☐ Verdadero

32

32 - Aplica un color de relleno amarillo (de los colores estándar) a la celda seleccionada. No es posible hacer uso del cuadro de dialogo Formato de celdas

33

33 - Cuando introducimos un texto, Excel lo alinea a la:

- ☐ Derecha
- ☐ Centro
- ☒ Izquierda
- ☐ No lo alinea

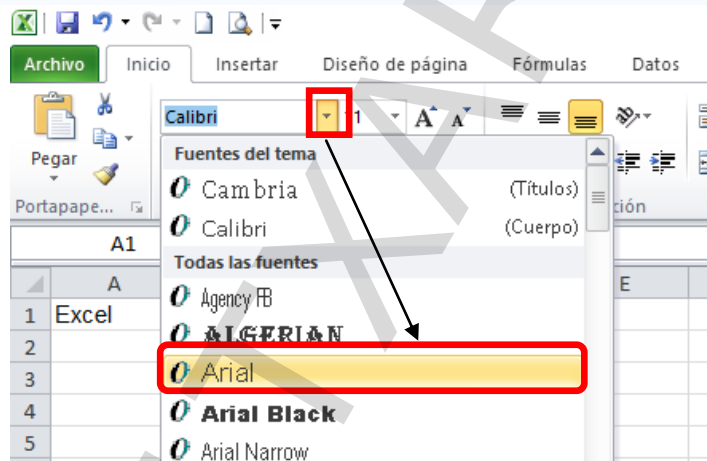
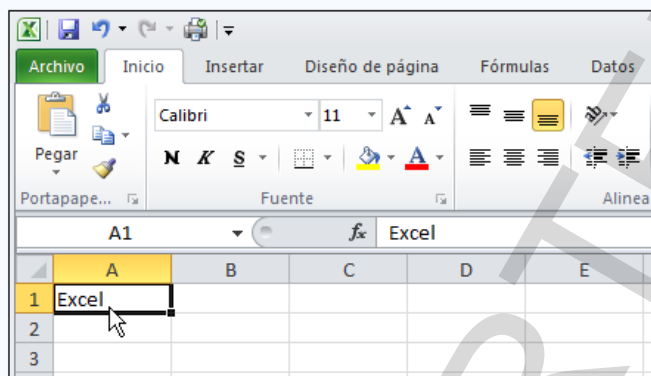
34

34 - ¿Porqué razón sale este error, '#DIV/0!' ?

- ☐ Porque Excel no reconoce el texto de la fórmula
- ☒ Porque se ha dividido un número entre cero
- ☐ Ninguna de las opciones es correcta
- ☐ Porque no hay un valor disponible para esa fórmula

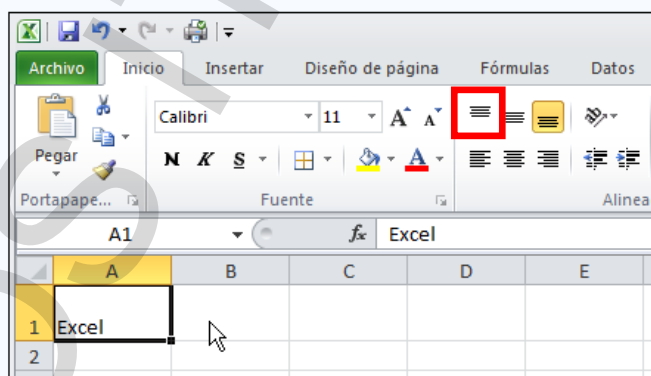
35

35 - Cambie la fuente de la celda seleccionada a 'Arial'



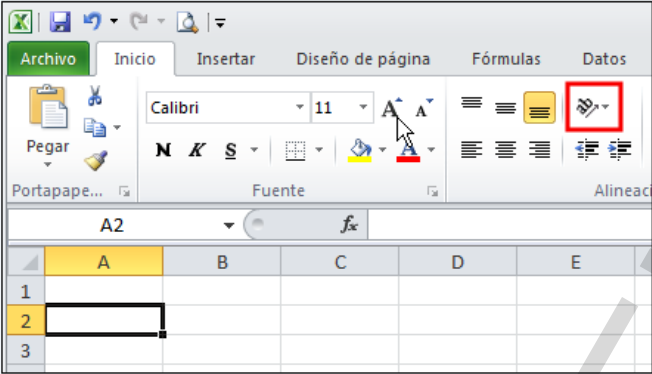
36

36 - Alinee el texto que aparece en la celda en la parte superior de ésta



37

37 - ¿Para qué sirve el elemento recuadrado en rojo?



☐ Para convertir el texto seleccionado en mayúsculas/minúsculas

☐ Para mostrar el cuadro de dialogo Alineación

☐ Para reducir el tamaño del texto hasta ajustar al tamaño de la celda

☒ Para aplicar una orientación al contenido de la celda

38

38 - ¿Se pueden imprimir los comentarios insertados en una celda?

☒ Sí, se pueden imprimir si así lo especificamos

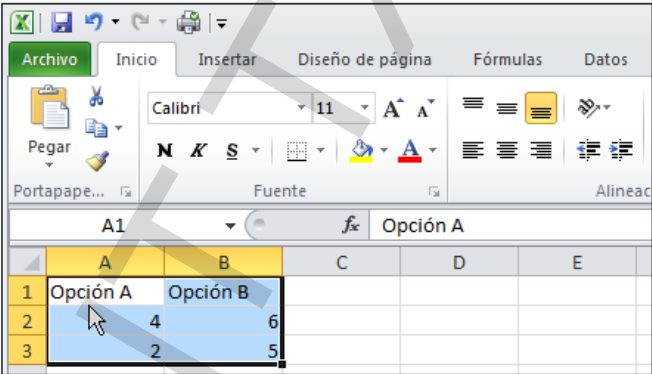
☐ No, los comentarios sólo sirven para ser vistos en el ordenador

☐ Ninguna de las opciones es correcta

☐ No es posible insertar comentarios en una celda

39

39 - Añada un filtro a las celdas que aparecen seleccionadas



Libro1 - Microsoft Excel

Archivo

Inicio

Insertar

Diseño de página

Fórmulas

Datos

Revisar

Vista

Desde Access

Desde web

Desde texto

De otras fuentes

Conexiones existentes

Actualizar todo

Conexiones

Propiedades

Editar vínculos

Ordenar

Filtro

Borrar

Volver a aplicar

Avanzadas

Texto en columnas

Quitar duplicados

Herramientas

A1

fórmula

Opción A

Filtro (Ctrl+Mayús+L)

Habilita el filtrado de celdas seleccionadas.

Una vez activado el filtrado, haga clic en la flecha del encabezado de columna para elegir un filtro.

	A	B	C	D	E	F
1	Opción A	Opción B				
2	4	6				
3	2	5				

40

40 - Tenemos, por un lado, un documento con la versión 2003 de excel y tenemos, por otro lado, el mismo documento con la versión 2010 ¿qué diferencia hay entre los dos?

- ☐ La versión del 2010 es de mayor tamaño
☐ Ninguna de las opciones es correcta
☒ La versión del 2010 es de menor tamaño
☐ No hay ninguna diferencia

41

41 - ¿Qué resultado aparecerá si aceptamos la fórmula que aparece en la imagen?

	A	B	C	D	E	F	G
1		Lunes	Martes	Miércoles	Jueves	Viernes	
2	Horas	6	7	15	14	15	
3							
4		=SI(B2>F2;"Si";"No")					

- ☒ No
☐ Si
☐ Error

41

42 - En Excel 2010, la barra de menús ha sido eliminada

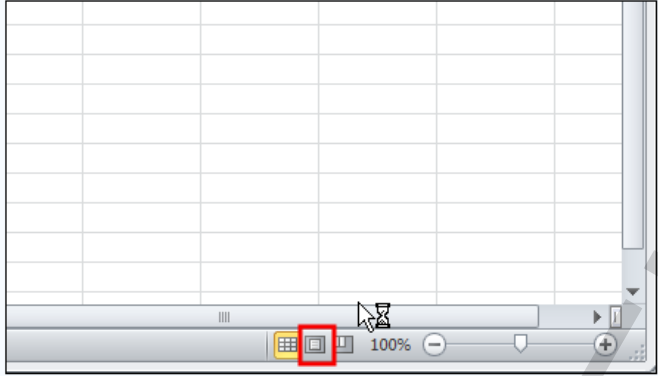
- ☒ Verdadero
☐ Falso

44

44 - ¿Qué función realiza el icono recuadrado en rojo?

	A	B	C	D	E
1					
2					
3					

- ☐ Calcula la autosuma de los datos seleccionados
☒ Insertar una función
☐ Revisa los datos de la fórmula seleccionada
☐ Ninguna de las opciones es correcta

46	<p>46 - ¿Qué función realiza el icono recuadrado en rojo?</p>  <p><input type="radio"/> Muestra la vista del documento en modo normal <input checked="" type="radio"/> Muestra la vista del documento en modo diseño de página <input type="radio"/> Ninguna de las opciones es correcta <input type="radio"/> Muestra la vista del documento en modo vista previa de salto de página</p>
48	<p>48 - Para introducir los meses del año sin tener que escribirlos todos utilizará:</p> <p><input type="radio"/> Autocompletar <input checked="" type="radio"/> Autorellenar <input type="radio"/> Ninguna de las opciones es correcta <input type="radio"/> Ctrl + Entrar</p>
50	<p>50 - El cuadro de nombres muestra el contenido de la celda activa</p> <p><input checked="" type="radio"/> Falso <input type="radio"/> Verdadero</p>
51	<p>51 - Elija las frases que sean correctas: 'La vista preliminar se corresponde con...'</p> <p><input type="checkbox"/> Con un libro Excel <input checked="" type="checkbox"/> Con una hoja de un libro Excel <input checked="" type="checkbox"/> Con una agrupación de hojas de un libro Excel <input type="checkbox"/> Con todos los libros Excel abiertos en la ventana</p>
52	<p>52 - Estando situados en la celda A1, ¿qué sucede por defecto si se pulsa la tecla Tabulador?</p> <p><input type="radio"/> La celda seleccionada seguirá siendo A1 <input type="radio"/> La celda seleccionada pasará a ser A2 <input checked="" type="radio"/> La celda seleccionada pasará a ser B1 <input type="radio"/> Ninguna de las opciones es correcta</p>
53	<p>53 - Si seleccionamos una fila no nos dejará insertar columnas.</p> <p><input type="radio"/> Falso <input checked="" type="radio"/> Verdadero</p>

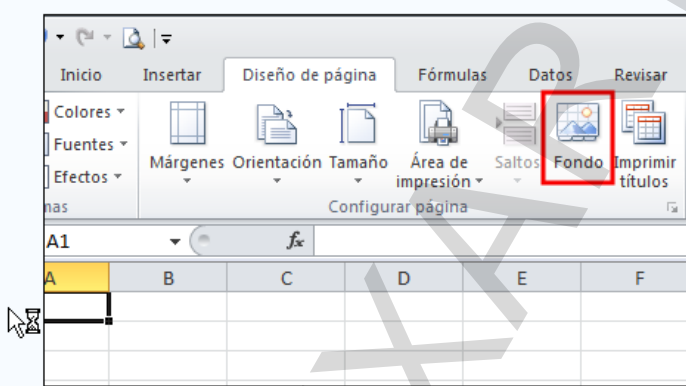
54 - Si tenemos tres hojas seleccionadas y ejecutamos el comando 'Cambiar nombre', ¿donde se aplican los cambios?

- ☐ En las tres hojas
- ☐ Ninguna de las opciones es correcta
- ☐ En ninguna de las hojas
- ☒ Únicamente en la hoja activa

55 - ¿Qué tipo de datos se pueden introducir en una celda Excel?

- ☐ Sólo texto y números
- ☒ Texto, fecha y números
- ☐ Texto, números y gráficos
- ☐ Texto, fecha, números y gráficos

56 - ¿Qué sucede si pulsamos el elemento recuadrado en rojo?

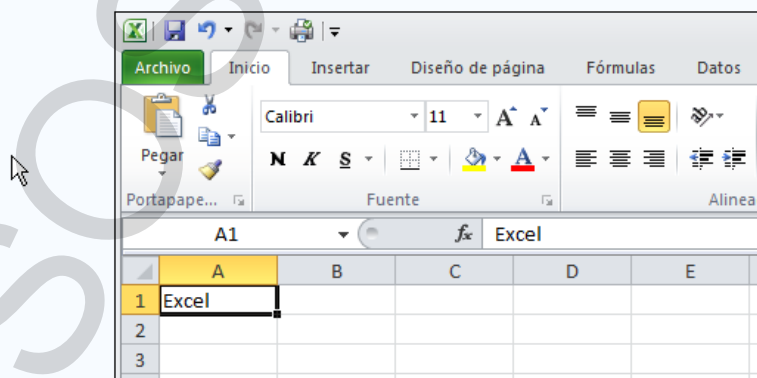


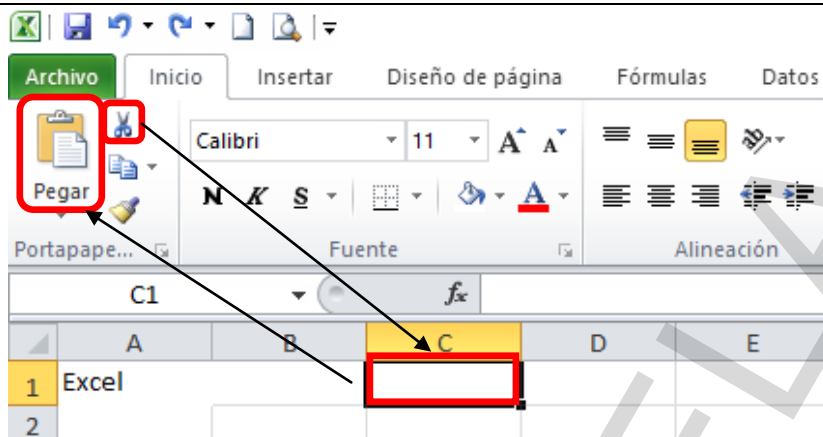
- ☐ Se despliega un menú con una serie de opciones
- ☒ Se abre el cuadro de dialogo fondo de hoja
- ☐ Se abre el panel de tareas fondo de hoja
- ☐ Ninguna de las opciones es correcta

57 - ¿Es posible aplicar una alineación en diagonal al contenido de una celda?

- ☒ Sí, es posible
- ☐ No, no es posible

58 - Cortar el contenido de la celda seleccionada y pegarlo en la celda C1 (no es posible utilizar el teclado)





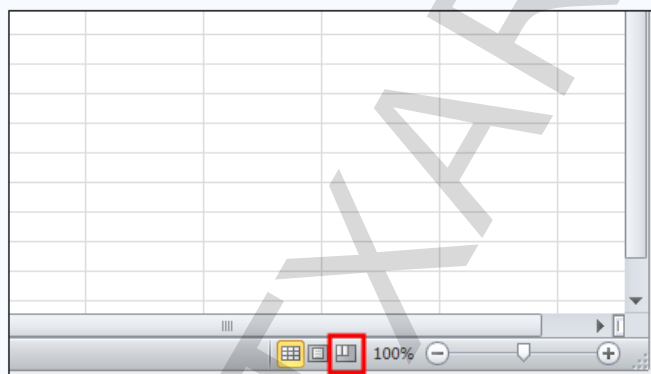
59

59 - ¿Es posible inmovilizar una columna en una hoja Excel?

- ☐ No, no es posible
☒ Sí, es posible

60

60 - ¿Qué función realiza el icono recuadrado en rojo?



- ☐ Muestra la vista del documento en modo diseño de página
☒ Muestra la vista del documento en modo vista previa de salto de página
☐ Muestra la vista del documento en modo normal
☐ Ninguna de las opciones es correcta

61

61 - Al tener un texto seleccionado ¿cómo se llama la barra con opciones de formato que aparece encima del texto?

- ☒ Mini barra de herramientas
☐ Barra de herramientas de acceso rápido
☐ Barra de herramientas formato
☐ Barra de formato

64

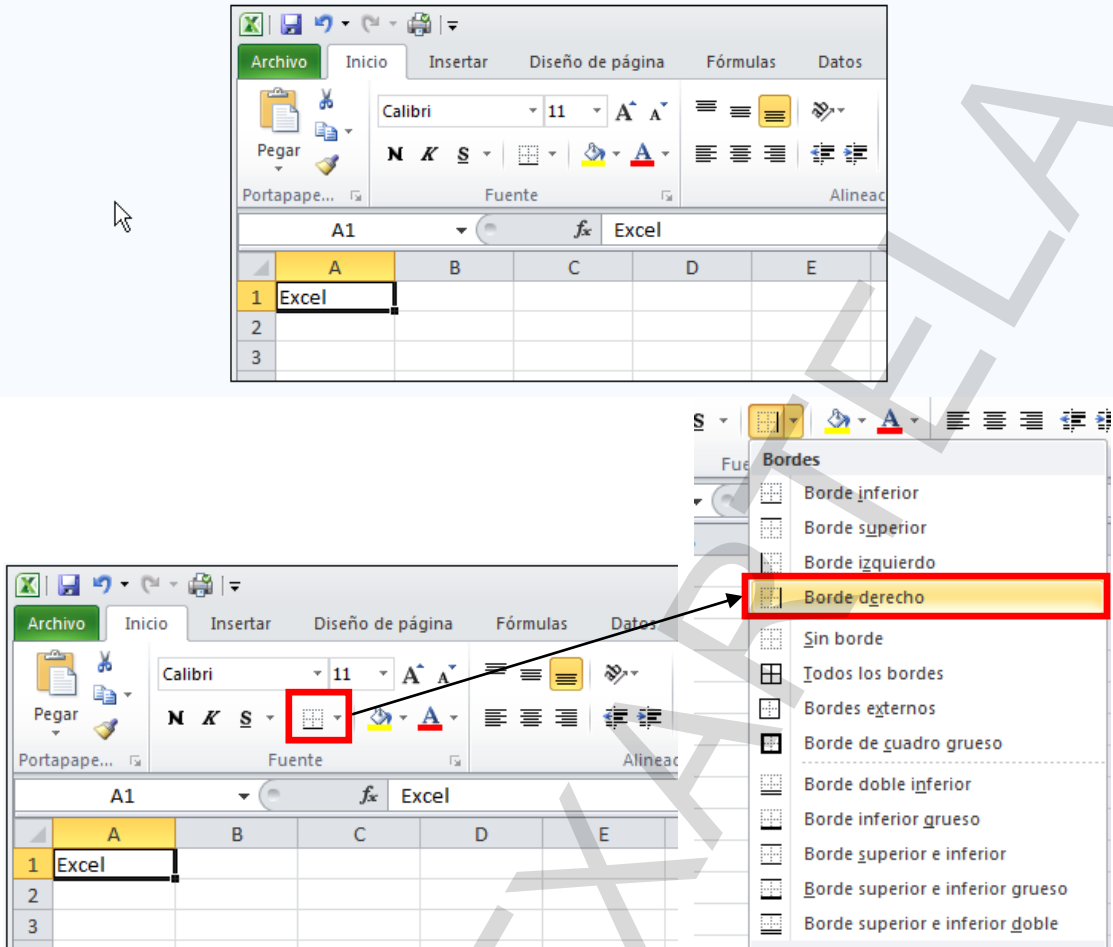
64 - ¿Qué vista se utiliza para ver cómo quedaría impresa una hoja Excel?

- ☐ Vista preliminar
☐ Vista previa de salto de página
☒ Vista previa de impresión
☐ Vista normal

65	<p>65 - ¿Desde qué ficha se puede acceder al encabezado de página?</p> <p><input checked="" type="checkbox"/> Insertar</p> <p><input type="checkbox"/> Ninguna de las opciones es correcta</p> <p><input type="checkbox"/> Datos</p> <p><input type="checkbox"/> Inicio</p>
66	<p>66 - ¿Cuál de las siguientes opciones es una referencia relativa?</p> <p><input type="checkbox"/> =\$A1</p> <p><input checked="" type="checkbox"/> =A1</p> <p><input type="checkbox"/> =&A1</p> <p><input type="checkbox"/> =\$A\$1</p>
67	<p>67 - Estando situados en la celda A1, ¿qué sucede por defecto si se pulsa la tecla Intro?</p> <p><input type="checkbox"/> Ninguna de las opciones es correcta</p> <p><input type="checkbox"/> La celda seleccionada pasará a ser B1</p> <p><input checked="" type="checkbox"/> La celda seleccionada pasará a ser A2</p> <p><input type="checkbox"/> La celda seleccionada seguirá siendo A1</p>
68	<p>68 - ¿Cuál es la manera correcta de escribir una fracción?</p> <p><input type="checkbox"/> 1/4 0</p> <p><input type="checkbox"/> 1/4</p> <p><input checked="" type="checkbox"/> 0 1/4</p> <p><input type="checkbox"/> Ninguna de las opciones es correcta</p>
69	<p>69 - En Excel 2010, la barra de título ha sido eliminada</p> <p><input type="checkbox"/> Verdadero</p> <p><input checked="" type="checkbox"/> Falso</p>
70	<p>70 - ¿Qué operadores de celda pueden aparecer en una fórmula Excel?</p> <p><input checked="" type="checkbox"/> Operadores aritméticos</p> <p><input checked="" type="checkbox"/> Operadores de comparación</p> <p><input type="checkbox"/> Operadores de filtrado</p> <p><input checked="" type="checkbox"/> Operadores de texto</p>

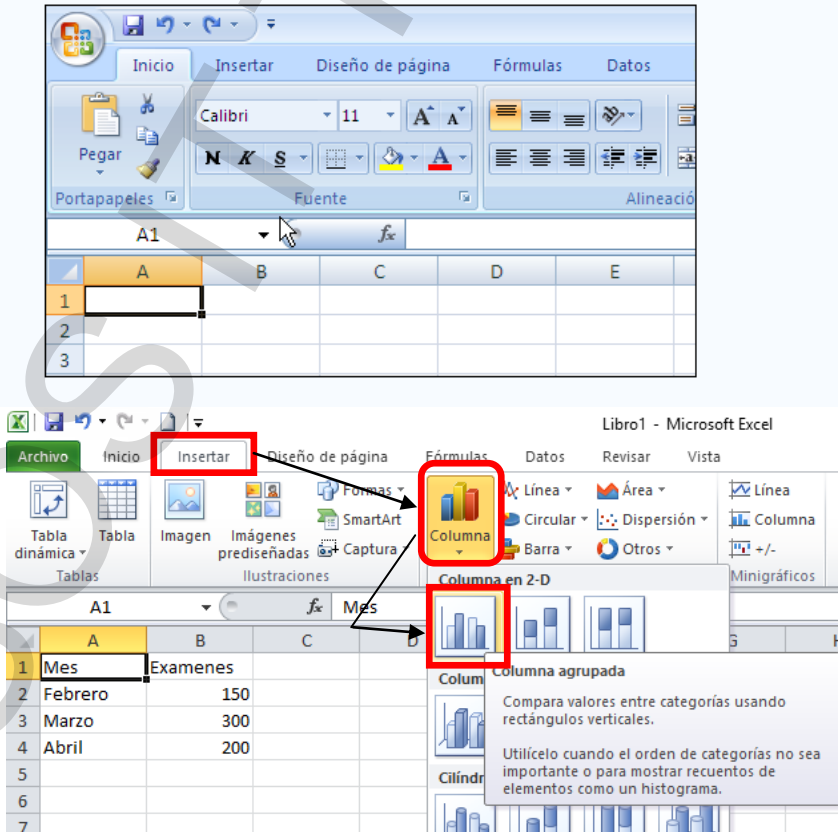
10

10 - Aplica a la celda seleccionada el formato borde derecho. No es posible hacer uso del cuadro de dialogo Formato de celdas



12

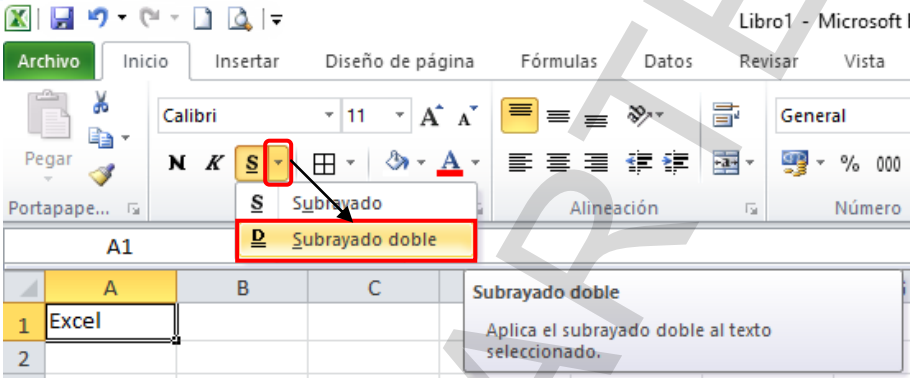
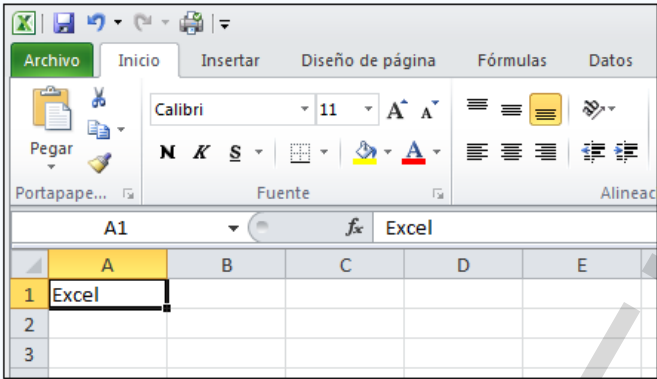
12 - Inserte un gráfico de tipo Columna en 2-D (el primero de la lista)



29	<p>29 - Si seleccionamos una fila no nos dejará insertar columnas.</p> <p> <input type="radio"/> Falso <input checked="" type="radio"/> Verdadero </p>	
35	<p>35 - ¿Es posible inmovilizar una columna en una hoja Excel?</p> <p> <input type="radio"/> No, no es posible <input checked="" type="radio"/> Sí, es posible </p>	
36	<p>36 - El icono cambiar ventanas sirve para cambiar de un libro abierto a otro</p> <p> <input type="radio"/> Falso <input checked="" type="radio"/> Verdadero </p>	
37	<p>37 - El cuadro de nombres muestra el contenido de la celda activa</p> <p> <input checked="" type="radio"/> Falso <input type="radio"/> Verdadero </p>	
41	<p>41 - ¿Qué acciones se pueden realizar a través de la ficha Insertar de la cinta de opciones?</p> <p> <input checked="" type="checkbox"/> Insertar tablas <input type="checkbox"/> Insertar filas, columnas y hojas <input checked="" type="checkbox"/> Insertar gráficos <input checked="" type="checkbox"/> Insertar cuadros de texto </p>	
44	<p>44 - ¿Qué diferencia existe entre borrar contenido y borrar todo?</p> <p> <input type="radio"/> No existe la opción borrar contenido <input type="radio"/> Borrar contenido no elimina el formato, sólo el contenido y los comentarios <input type="radio"/> Ninguna, ya que es lo mismo <input checked="" type="radio"/> Borrar todo elimina además del contenido, los formatos y los comentarios </p>	
59	<p>59 - ¿Qué acciones se pueden realizar a través de la ficha Datos de la cinta de opciones?</p> <p> <input checked="" type="checkbox"/> Obtener datos externos (desde Access, web...) <input checked="" type="checkbox"/> Ordenar los datos alfabéticamente <input type="checkbox"/> Exportar los datos <input type="checkbox"/> Revisión ortográfica </p>	
60	<p>60 - Estando situados en la celda C2, ¿qué sucede por defecto si se pulsa la tecla Fin+Cursor izquierdo?</p> <p> <input checked="" type="radio"/> La celda seleccionada será la celda anterior que contenga datos de la misma fila <input type="radio"/> Ninguna de las opciones es correcta <input type="radio"/> La celda seleccionada será la celda de la primera columna de la misma fila <input type="radio"/> La celda seleccionada será B2 </p>	

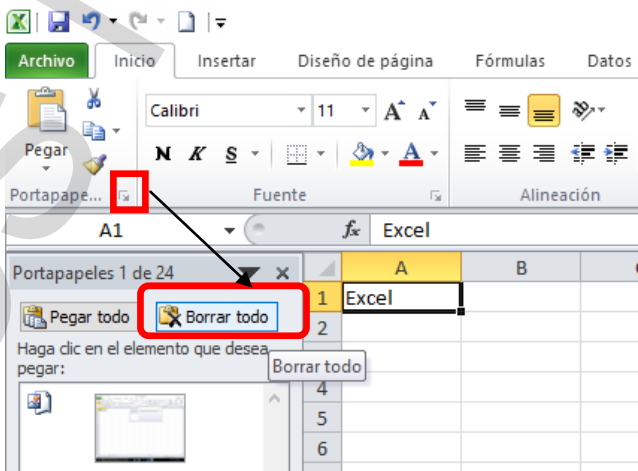
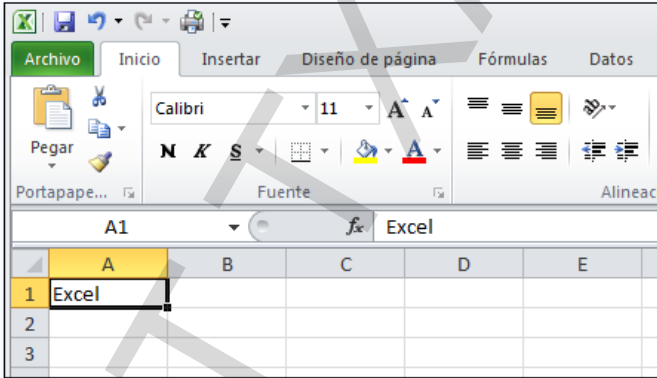
61

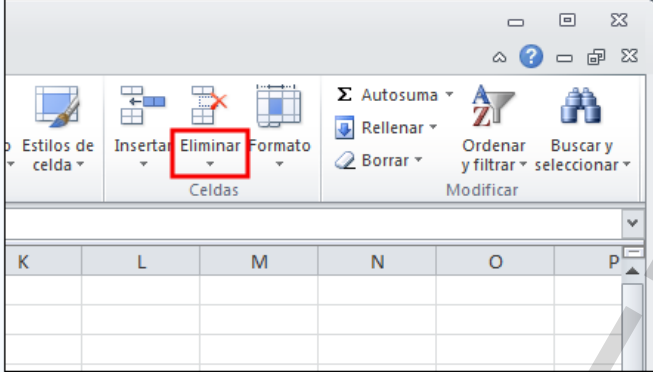
61 - Aplicar un subrayado doble al contenido de la celda seleccionada



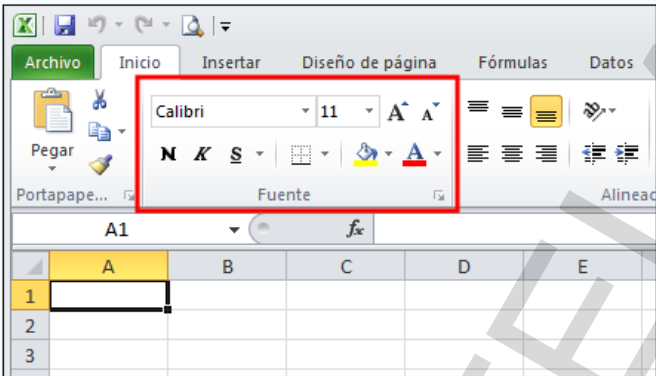
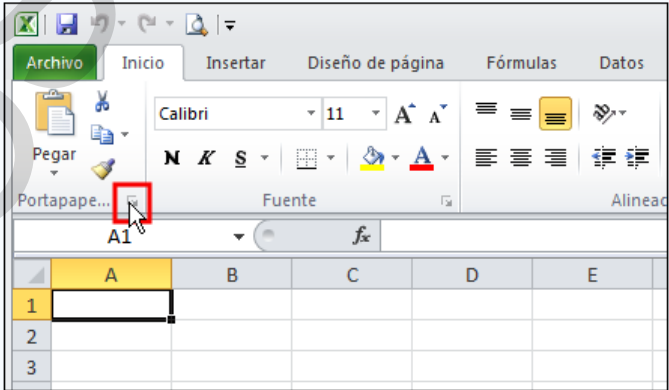
62

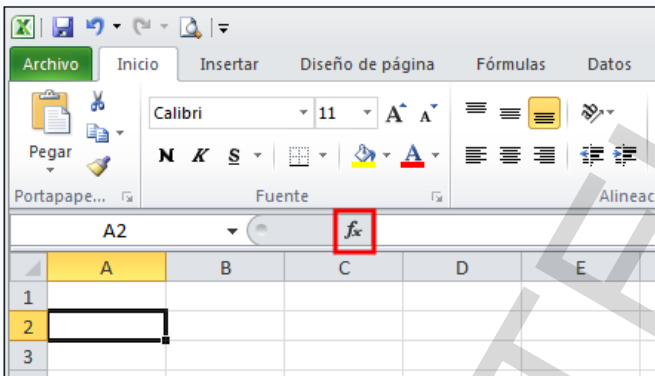
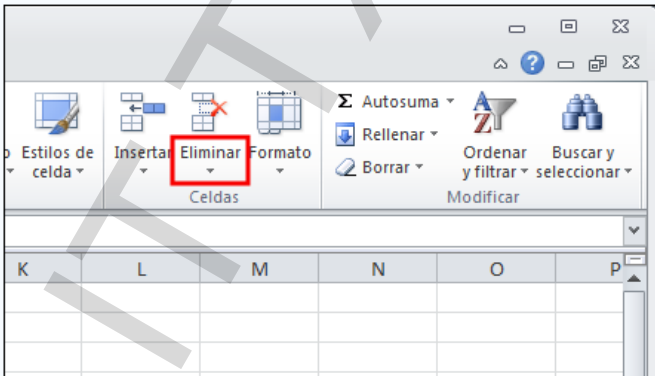
62 - Elimine por completo el contenido del portapapeles

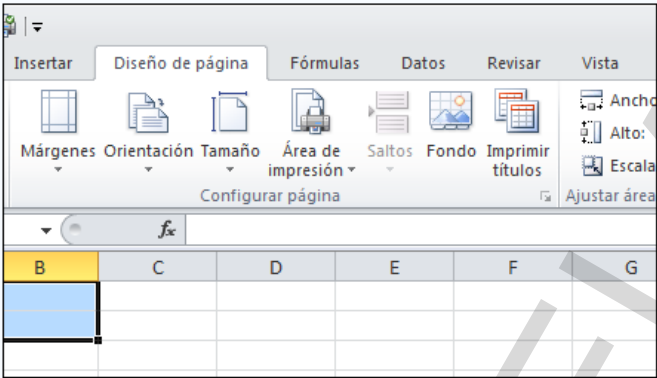
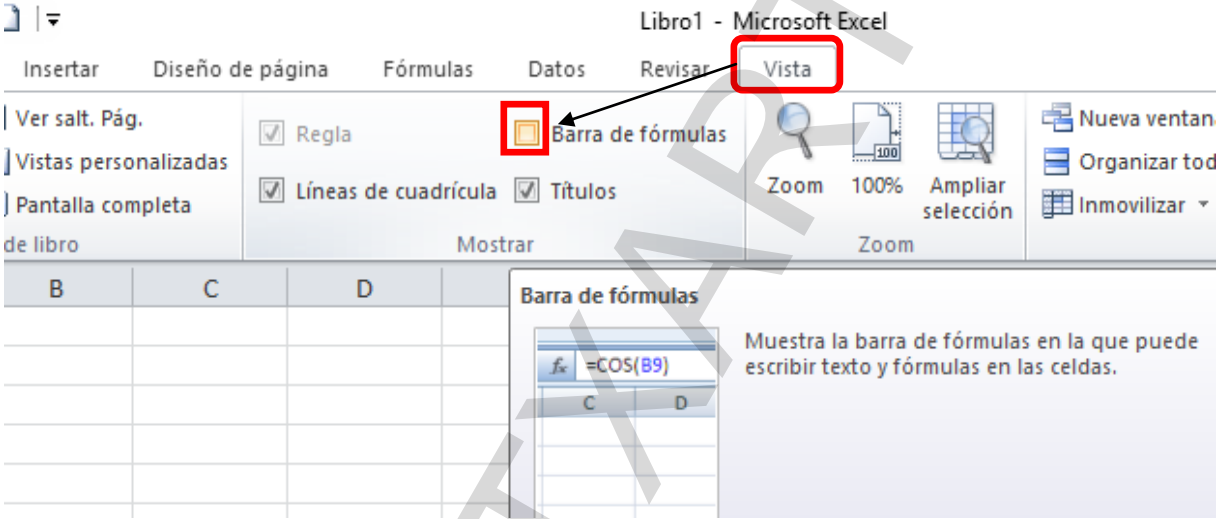


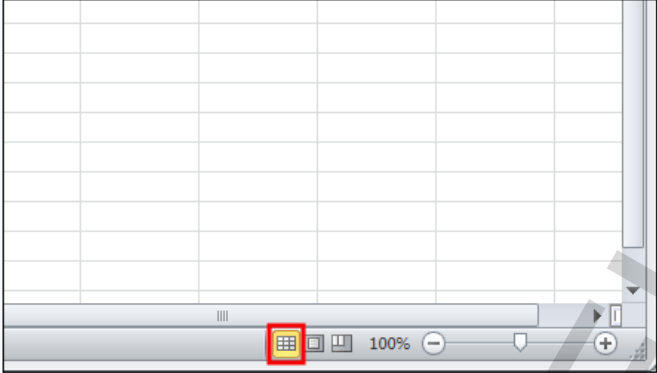
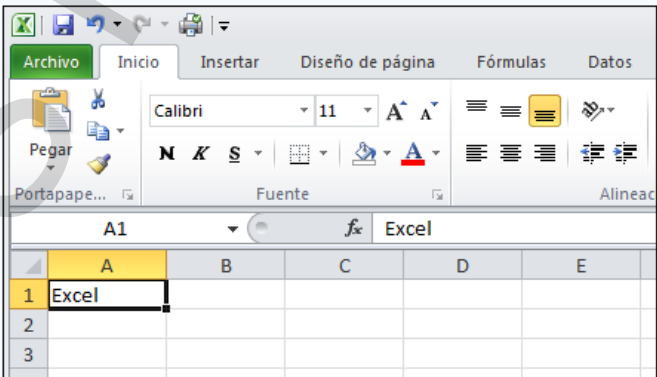
64	<p>64 - ¿Es posible eliminar una hoja de cálculo mediante el elemento recuadrado en rojo?</p>  <p> <input checked="" type="radio"/> Sí, es posible <input type="radio"/> No, no es posible </p>	
65	<p>65 - ¿Es posible cambiar el símbolo que representa el separador de decimales?</p> <p> <input checked="" type="radio"/> Sí, es posible <input type="radio"/> No, no es posible </p>	
66	<p>66 - ¿Cómo aparece una palabra mal escrita ortográficamente en Excel 2010?</p> <p> <input type="radio"/> Aparece con un subrayado ondulado y en verde <input type="radio"/> Aparece con un subrayado ondulado y en rojo <input type="radio"/> Ninguna de las opciones es correcta <input checked="" type="radio"/> Aparece igual que las demás palabras, es decir no cambia </p>	
67	<p>67 - Para introducir los meses del año sin tener que escribirlos todos utilizará:</p> <p> <input type="radio"/> Autocompletar <input checked="" type="radio"/> Autorellenar <input type="radio"/> Ninguna de las opciones es correcta <input type="radio"/> Ctrl + Entrar </p>	
68	<p>68 - ¿Es posible hacer una búsqueda de fórmulas dentro de la hoja de cálculo?</p> <p> <input checked="" type="radio"/> Sí, es posible <input type="radio"/> No, no es posible </p>	
70	<p>70 - ¿Mediante que carácter se representa un rango?</p> <p> <input type="radio"/> Mediante ';' ' <input type="radio"/> Mediante '/' ' <input checked="" type="radio"/> Mediante ':' ' <input type="radio"/> Mediante ',' ' </p>	

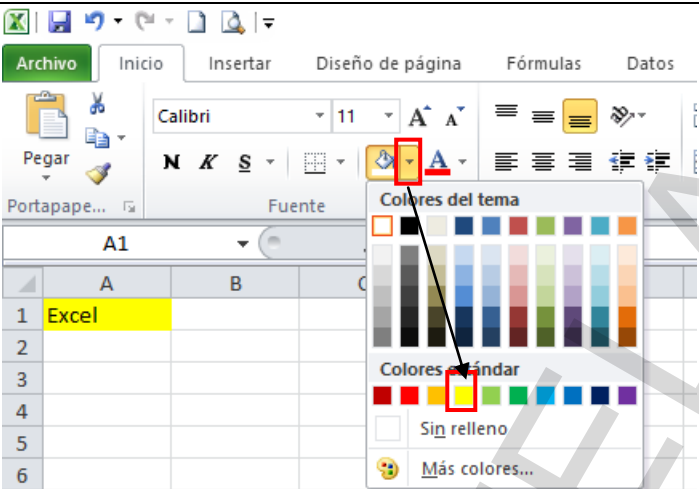
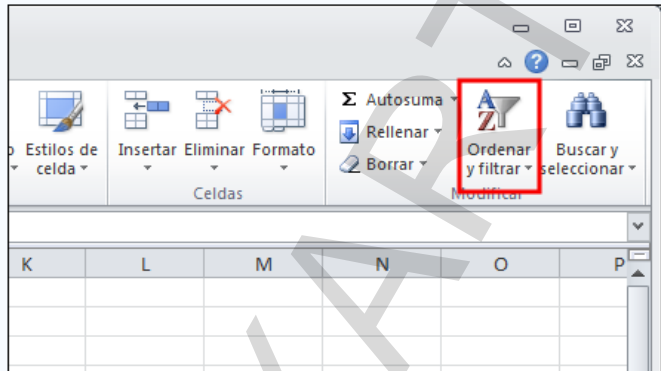
EXCEL BASICO 2010 - 110

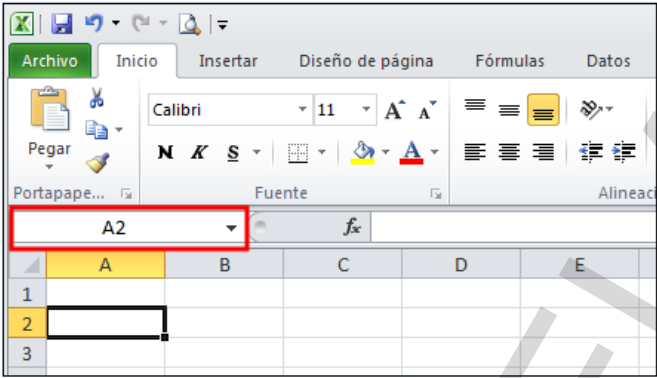
1	<p>1 - ¿Qué nombre recibe el elemento recuadrado en rojo?</p>  <p> <input checked="" type="radio"/> Grupo <input type="radio"/> Bloque <input type="radio"/> Ficha <input type="radio"/> Pestaña </p>
2	<p>2 - Es posible imprimir un documento a través de la barra de menús</p> <p> <input checked="" type="radio"/> Falso <input type="radio"/> Verdadero </p>
3	<p>3 - ¿Es posible realizar búsquedas de texto dentro de las fórmulas?</p> <p> <input checked="" type="radio"/> Sí, es posible. <input type="radio"/> No, no es posible. </p>
4	<p>4 - ¿Qué acciones se pueden realizar a través de la ficha Insertar de la cinta de opciones?</p> <p> <input checked="" type="checkbox"/> Insertar tablas <input type="checkbox"/> Insertar filas, columnas y hojas <input checked="" type="checkbox"/> Insertar gráficos <input checked="" type="checkbox"/> Insertar cuadros de texto </p>
5	<p>5 - ¿Es posible imprimir un rango de la hoja de cálculo?</p> <p> <input type="radio"/> No, hay que imprimir la hoja entera <input checked="" type="radio"/> Sí, es posible </p>
7	<p>7 - ¿Para qué sirve el elemento recuadrado en rojo?</p> 

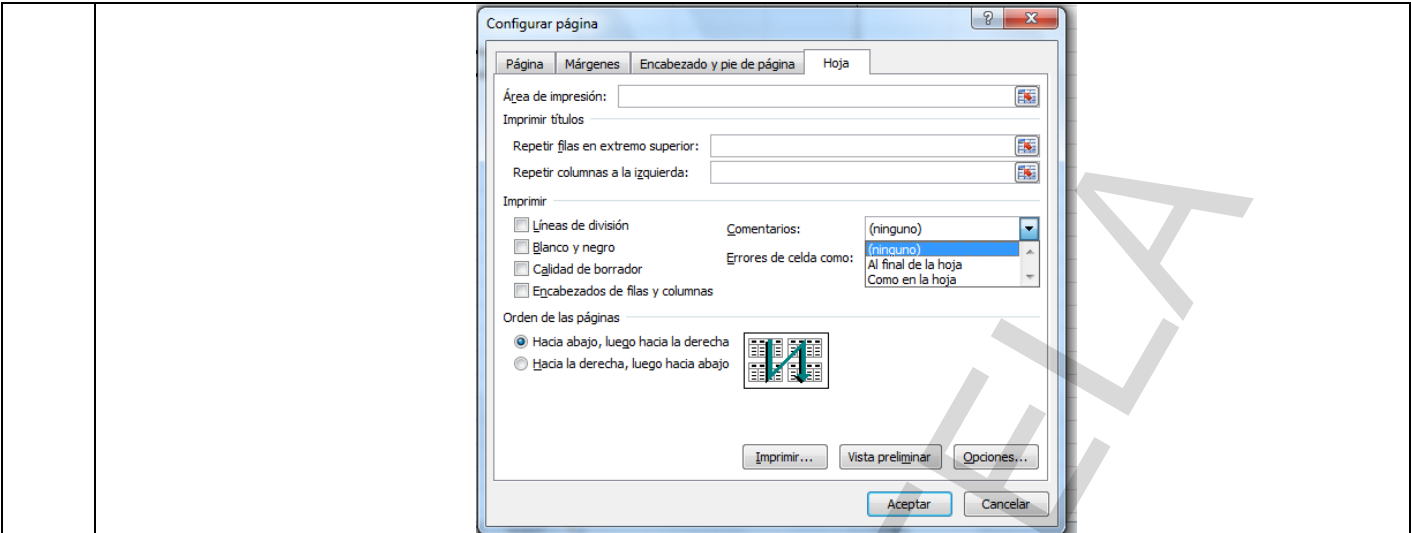
	<ul style="list-style-type: none"> <input type="radio"/> Para abrir el cuadro de diálogo Portapapeles <input type="radio"/> Para ocultar el grupo Portapapeles <input type="radio"/> Para mover el grupo a otro lugar de la misma ficha <input checked="" type="radio"/> Para abrir el panel de tareas Portapapeles
8	<p>8 - ¿Qué función realiza el icono recuadrado en rojo?</p>  <ul style="list-style-type: none"> <input type="radio"/> Calcula la autosuma de los datos seleccionados <input checked="" type="radio"/> Insertar una función <input type="radio"/> Revisa los datos de la fórmula seleccionada <input type="radio"/> Ninguna de las opciones es correcta
9	<p>9 - ¿Cómo se puede insertar una nueva hoja de cálculo al documento?</p> <ul style="list-style-type: none"> <input checked="" type="checkbox"/> Mediante el método abreviado Mayús + F11 <input checked="" type="checkbox"/> A través de la ficha Inicio <input type="checkbox"/> A través de la ficha Insertar <input checked="" type="checkbox"/> A través del menú contextual que se despliega al estar situado el ratón encima de la ficha de selección de hojas
10	<p>10 - ¿Es posible eliminar una hoja de cálculo mediante el elemento recuadrado en rojo?</p>  <ul style="list-style-type: none"> <input checked="" type="checkbox"/> Sí, es posible <input type="checkbox"/> No, no es posible

11	<div>11 - Partiendo de esta situación oculte la barra de fórmulas</div> 
	<div><p>PESTAÑA VISTA>DESACTIVAR CASILLA BARRA DE FORMULAS(quitar V)</p></div>
12	<div>12 - ¿Es posible cambiar el símbolo que representa el separador de miles?</div> <div><input checked="" type="radio"/> Sí, es posible <input type="radio"/> No, no es posible</div>
13	<div>13 - ¿Qué acciones se pueden realizar a través de la ficha Vista de la cinta de opciones?</div> <div><input checked="" type="checkbox"/> Ampliar/disminuir zoom <input checked="" type="checkbox"/> Inmovilizar paneles <input type="checkbox"/> Mostrar/ocultar encabezados de página <input checked="" type="checkbox"/> Grabar macros</div>
14	<div>14 - ¿Qué es una referencia absoluta?</div> <div><input checked="" type="radio"/> Es la referencia a una celda que va a permanecer invariable <input type="radio"/> Es la referencia a una celda que conforme uno cambie de posición cambia la celda <input type="radio"/> Todas las opciones son incorrectas</div>
15	<div>15 - ¿Es posible cambiar el símbolo que representa el separador de decimales?</div> <div><input checked="" type="radio"/> Sí, es posible <input type="radio"/> No, no es posible</div>

16	<p>16 - ¿Qué función realiza el icono recuadrado en rojo?</p>  <p> <input checked="" type="radio"/> Muestra la vista del documento en modo normal <input type="radio"/> Muestra la vista del documento en modo diseño de página <input type="radio"/> Ninguna de las opciones es correcta <input type="radio"/> Muestra la vista del documento en modo vista previa de salto de página </p>
17	<p>17 - Excel permite dividir el contenido de una celda en varias columnas</p> <p> <input checked="" type="radio"/> Verdadero <input type="radio"/> Falso </p>
18	<p>18 - Teniendo seleccionada la celda C2, ¿qué sucede por defecto si se pulsa la tecla Retroceso?</p> <p> <input checked="" type="radio"/> Se borrará todo el contenido de la celda <input type="radio"/> Se borrará el último carácter del contenido de la celda <input type="radio"/> La celda seleccionada pasará a ser B2 <input type="radio"/> La celda seleccionada pasará a ser C1 </p>
19	<p>19 - ¿Se puede configurar el número de hojas que aparecen por defecto cuando se crea un documento?</p> <p> <input type="radio"/> No <input checked="" type="radio"/> Sí </p>
20	<p>20 - Aplica un color de relleno amarillo (de los colores estándar) a la celda seleccionada. No es posible hacer uso del cuadro de dialogo Formato de celdas</p> 

	
21	<p>21 - ¿Qué sucede si pulsamos el elemento recuadrado en rojo?</p>  <p>21 - ¿Qué sucede si pulsamos el elemento recuadrado en rojo?</p> <p> <input checked="" type="radio"/> Se despliega un menú con una serie de opciones <input type="radio"/> Se abre el cuadro de diálogo ordenar y filtrar <input type="radio"/> Ninguna de las opciones es correcta <input type="radio"/> Se abre el cuadro de diálogo ordenar </p>
22	<p>22 - El cuadro de nombres muestra el contenido de la celda activa</p> <p> <input checked="" type="radio"/> Falso <input type="radio"/> Verdadero </p>
23	<p>23 - Parte del contenido de una celda puede tener diferente formato que el resto de contenido</p> <p> <input type="radio"/> Falso <input checked="" type="radio"/> Verdadero </p>
24	<p>24 - Al tener un texto seleccionado ¿cómo se llama la barra con opciones de formato que aparece encima del texto?</p> <p> <input checked="" type="radio"/> Mini barra de herramientas <input type="radio"/> Barra de herramientas de acceso rápido <input type="radio"/> Barra de herramientas formato <input type="radio"/> Barra de formato </p>
25	<p>25 - ¿Cuál de las siguientes opciones es una referencia relativa?</p> <p> <input type="radio"/> =\$A1 <input checked="" type="radio"/> =A1 <input type="radio"/> =&A1 <input type="radio"/> =\$A\$1 </p>

26	<p>- ¿Qué nombre recibe el elemento recuadrado en rojo?</p>  <p> <input checked="" type="radio"/> Cuadro de nombre <input type="radio"/> Nombre de celda <input type="radio"/> Opciones de celda <input type="radio"/> Barra de fórmulas </p>
27	<p>27 - No se puede seleccionar la columna A y la fila 1 al mismo tiempo.</p> <p> <input type="radio"/> Verdadero <input checked="" type="radio"/> Falso </p>
28	<p>28 - ¿Se pueden imprimir los comentarios insertados en una celda?</p> <p> <input checked="" type="radio"/> Sí, se pueden imprimir si así lo especificamos <input type="radio"/> No, los comentarios sólo sirven para ser vistos en el ordenador <input type="radio"/> Ninguna de las opciones es correcta <input type="radio"/> No es posible insertar comentarios en una celda </p>
29	<p>29 - ¿Cuál es el método abreviado para modificar el contenido de una celda?</p> <p> <input checked="" type="radio"/> F2 <input type="radio"/> Alt + Insert <input type="radio"/> Insert <input type="radio"/> Espacio </p>
30	<p>30 - ¿Qué vista se utiliza para ver cómo quedaría impresa una hoja Excel?</p> <p> <input type="radio"/> Vista preliminar <input type="radio"/> Vista previa de salto de página <input checked="" type="radio"/> Vista previa de impresión <input type="radio"/> Vista normal </p>
31	<p>31 - ¿Es posible imprimir todos los comentarios al final de la hoja?</p> <p> <input type="radio"/> No, no es posible <input checked="" type="radio"/> Sí, es posible </p>



32

32 - ¿Qué sucede si pulsamos la tecla ESC mientras estamos escribiendo en una celda?

- ☐ Se borrará el contenido de la celda
- ☐ No sucede nada
- ☐ Ninguna de las opciones es correcta
- ☒ Aparecerá en la celda el contenido que había antes de modificarlo

33

- ¿Qué función realiza el icono recuadrado en rojo?

VISTA PREVIA DE SALTO DE PÁGINA

34

34 - ¿Qué función realiza el icono recuadrado en rojo?

☐ Aplica una alineación centrada al contenido de la celda

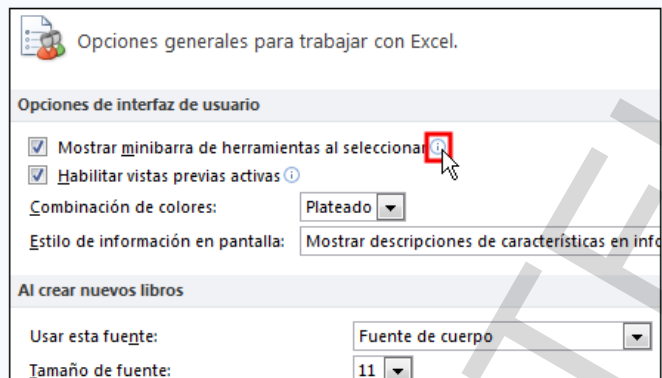
☒ Ninguna de las opciones es correcta

☐ Aplica una alineación en medio al contenido de la celda

☐ Aplica una alineación justificada al contenido de la celda

35

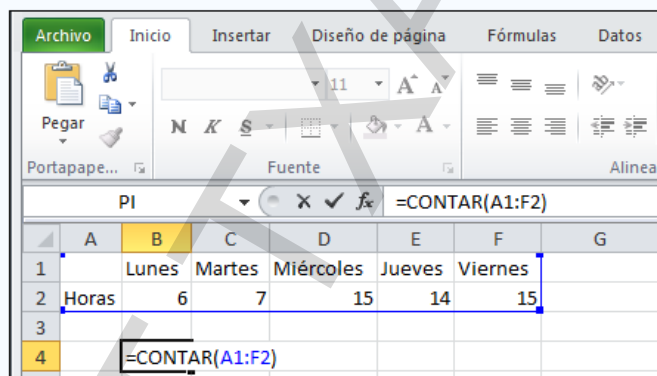
35 - ¿Para qué sirve el elemento recuadrado en rojo?



- ☒ Para mostrar una descripción de las características de dicha opción

36

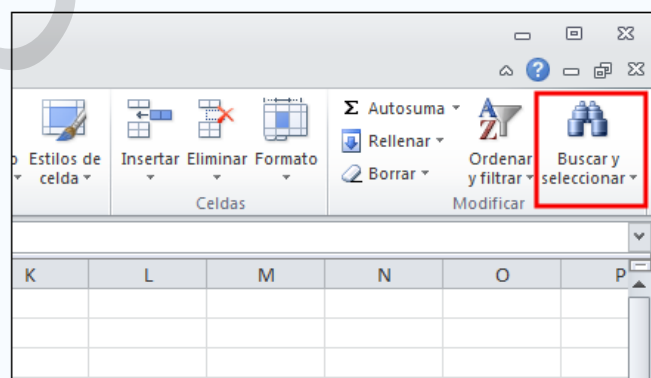
36 - ¿Qué resultado aparecerá si aceptamos la fórmula que aparece en la imagen?



- ☐ 57
☒ 5
☐ 11
☐ 12

38

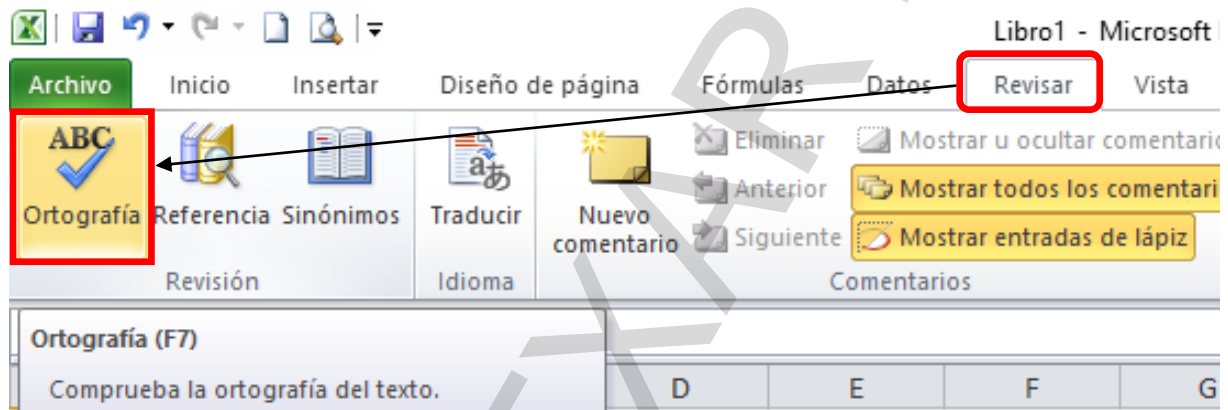
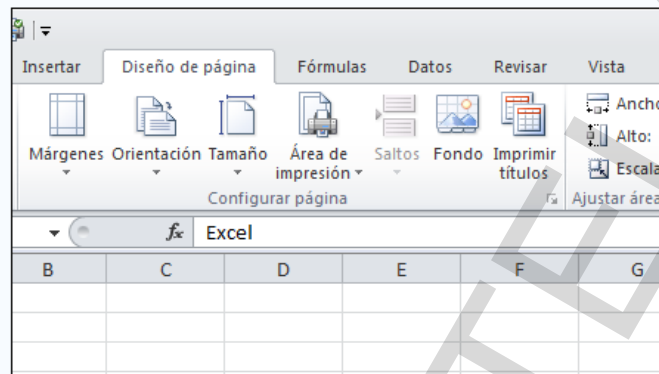
38 - ¿Qué sucede si pulsamos el elemento recuadrado en rojo?



- ☒ Se despliega un menú con una serie de opciones
- ☐ Se abre el cuadro de dialogo Buscar
- ☐ Se abre el cuadro de dialogo Buscar y Reemplazar
- ☐ Ninguna de las opciones es correcta

39

39 - Partiendo de esta situación, realice una revisión ortográfica a todo el documento



40

40 - Borrar el formato del contenido de la columna A

Archivo		Inicio		Insertar		Diseño de página		Fórmulas		Datos	
 Pegar		 Insertar		 Eliminar		 Formato		 Autosuma		 Ordenar y filtrar	
 Portapapeles...		 Celdas		 Rellenar		 Borrar		 Buscar y seleccionar		 Modificar	
A1				fx		Mes					
	A	B	C	D	E						
1	Mes	Exámenes									
2	Febrero	150									
3	Marzo	300									
4	Abril	200									

Archivo

Inicio

Insertar

Diseño de página

Fórmulas

Datos

Pegar

Insertar

Eliminar

Formato

Portapape...

A1

f_x

Mes

	A	B	C	D	E
1	Mes	Exámenes			

Insertar

Eliminar

Formato

Ordenar

Buscar y filtrar

Buscar y seleccionar

Borrar todo

Borrar formatos

Borrar contenido

Borrar comentarios

Borrar hipervínculos

Quitar hipervínculos

41

41 - Establezca en el siguiente documento el tema denominado 'Ángulos'

Archivo

Inicio

Insertar

Diseño de página

Fórmulas

Datos

Calibri

11

A

A

N

K

S

Portapape...

A1

f_x

Excel

	A	B	C	D	E
1	Excel				
2					
3					

Archivo

Inicio

Insertar

Diseño de página

Fórmulas

Datos

Temas

Colores

Fuentes

Efectos

Márgenes

Orientación

Tamaño

Área de impresión

Salto

Fon

Predeterminados

Office

Adyacencia

Alta costura

Ángulos

Aspecto

Austin

Boticario

Brío

Ángulos

42

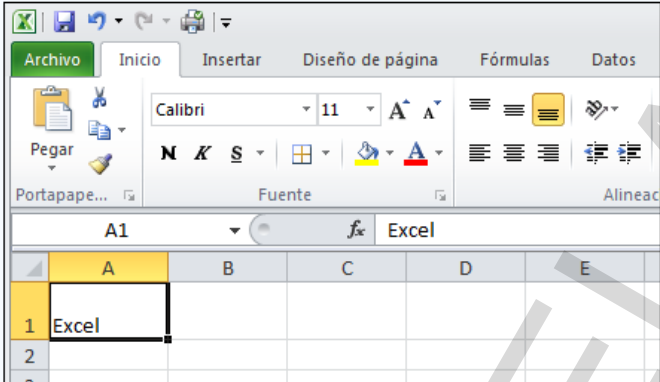
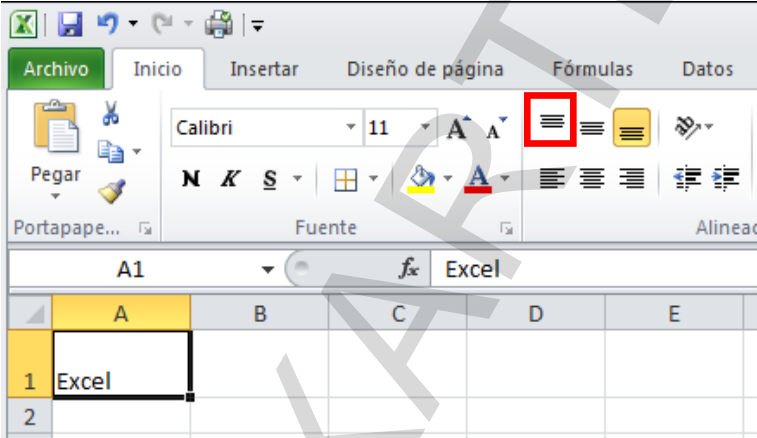
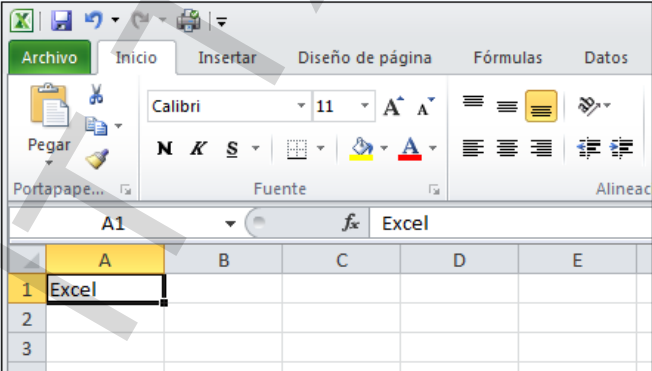
42 - ¿De qué forma es posible abrir un documento de Excel?

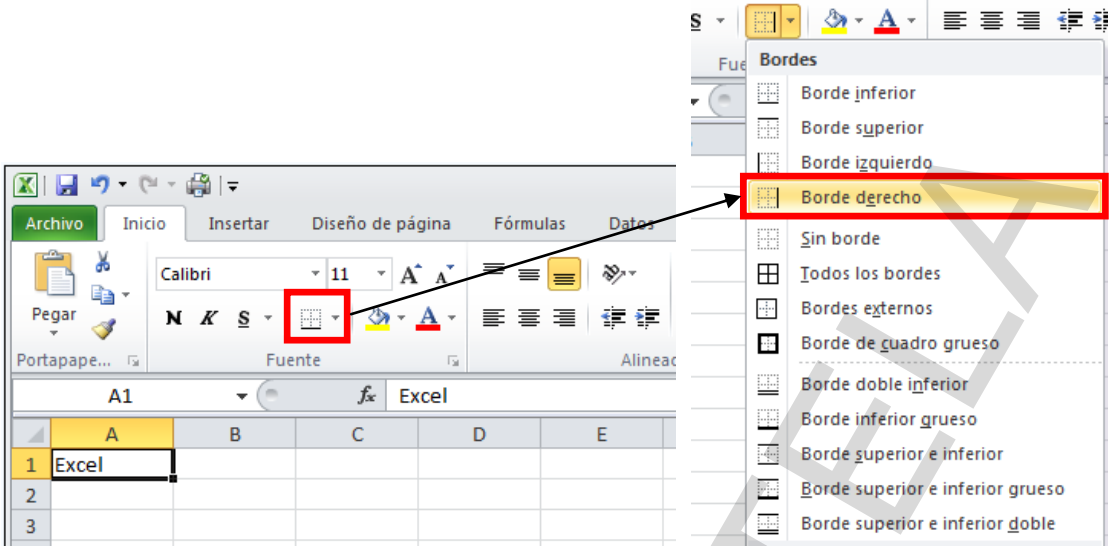
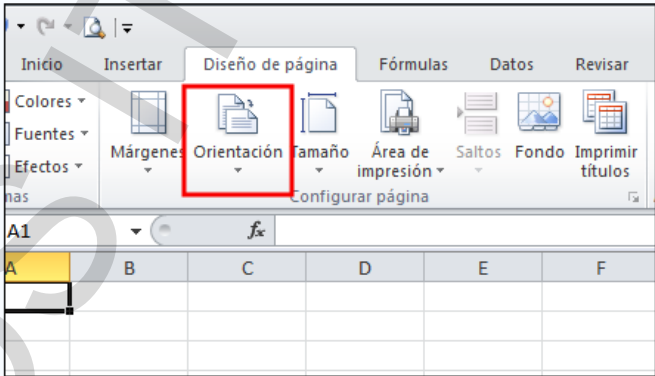
☒ Sólo lectura

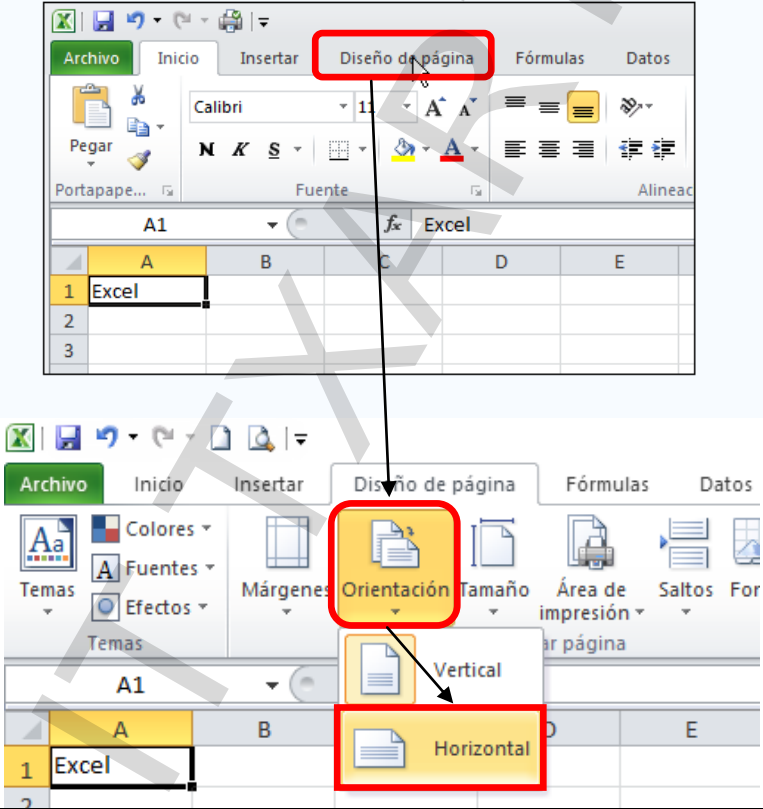
☒ Abrir en el explorador

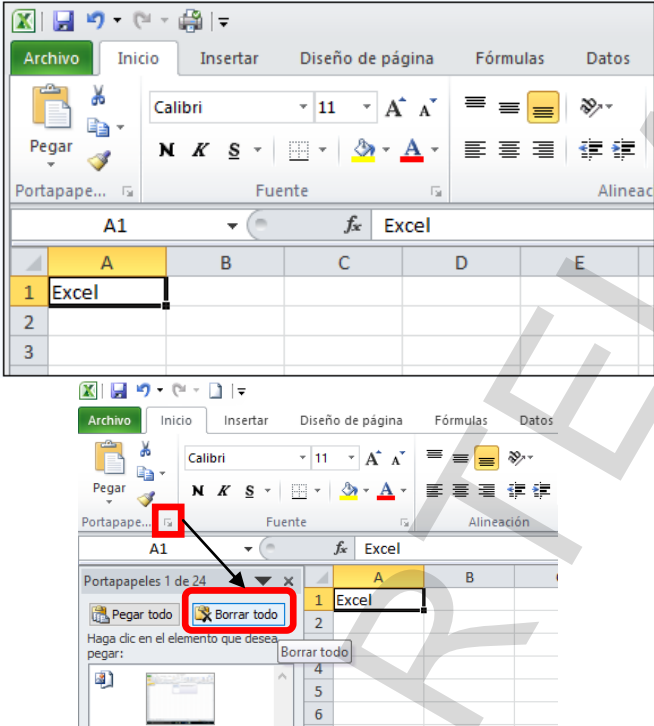

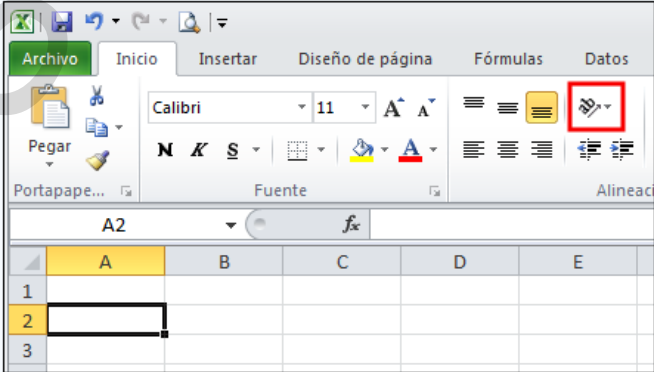
☐ En modo seguro

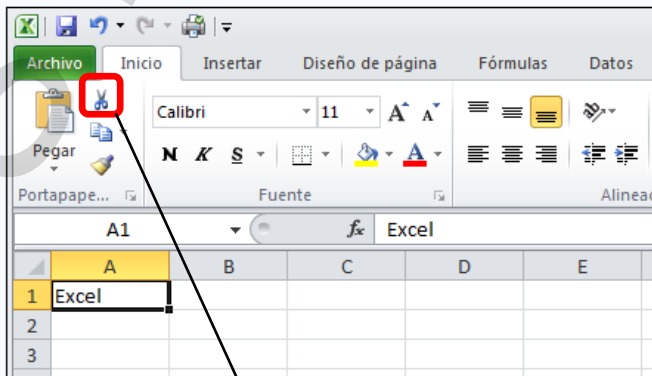
☒ Como copia

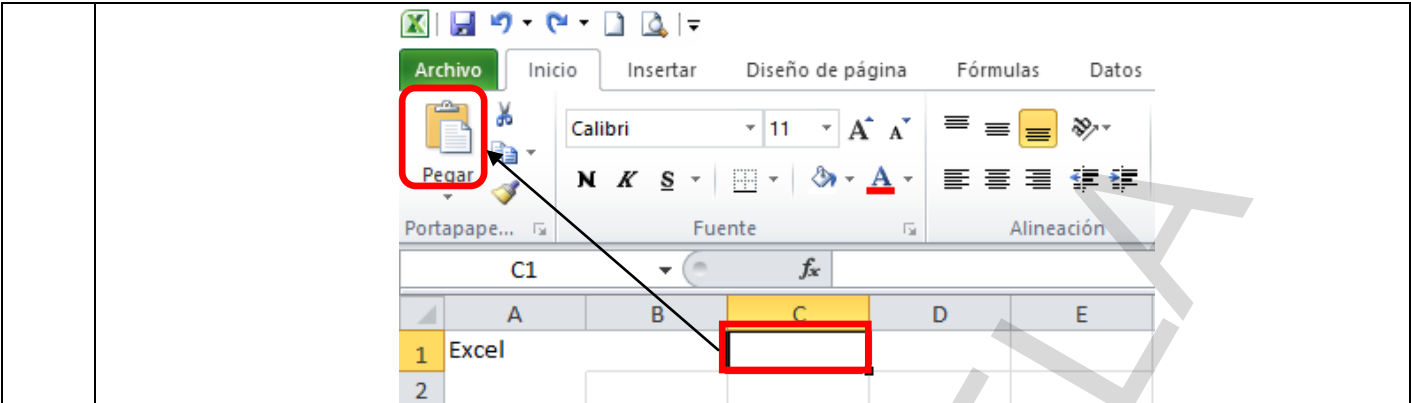
43	<p>43 - Alinee el texto que aparece en la celda en la parte superior de ésta</p>  
44	<p>44 - Aplica a la celda seleccionada el formato borde derecho. No es posible hacer uso del cuadro de dialogo Formato de celdas</p> 

	
45	<p>45 - ¿Cómo se le llama al elemento de Excel donde se encuentran los diferentes iconos de inserción, diseños de páginas...?</p> <p><input checked="" type="radio"/> Cinta de opciones</p> <p><input type="radio"/> Barra de herramientas</p> <p><input type="radio"/> Barra de herramientas de acceso rápido</p> <p><input type="radio"/> Mini barra de herramientas</p>
46	<p>46 - En Excel 2010 ¿qué sucede cuando pulsamos sobre el comando cerrar de la Ficha Archivo?</p> <p><input type="radio"/> Ninguna de las opciones es correcta</p> <p><input type="radio"/> Se cierran todos los documentos abiertos</p> <p><input checked="" type="radio"/> Se cierra el documento abierto que está activo</p> <p><input type="radio"/> Se cierra el programa</p>
47	<p>47 - ¿Es posible añadir nuevas palabras a diccionarios ya creados?</p> <p><input checked="" type="radio"/> Sí, es posible</p> <p><input type="radio"/> No, no es posible</p>
48	<p>48 - ¿Qué sucede si pulsamos el elemento recuadrado en rojo?</p>  <p><input type="radio"/> Ninguna de las opciones es correcta</p> <p><input type="radio"/> Se cambia la orientación de la hoja</p> <p><input checked="" type="radio"/> Se despliega un menú con una serie de opciones</p> <p><input type="radio"/> Si se pulsa en la parte superior del icono, se cambia la orientación de la hoja. En cambio, si se pulsa en la parte inferior del icono se despliega un menú con una serie de opciones.</p>

50	<p>50 - ¿Qué acciones se pueden realizar a través de la ficha Diseño de página de la cinta de opciones?</p> <ul style="list-style-type: none"> <input checked="" type="checkbox"/> Modificar los márgenes de la hoja <input checked="" type="checkbox"/> Mostrar/ocultar las líneas de cuadrícula <input type="checkbox"/> Mostrar la vista previa <input checked="" type="checkbox"/> Modificar la orientación de la hoja
51	<p>51 - ¿Cuál es la manera correcta de escribir una fracción?</p> <ul style="list-style-type: none"> <input type="radio"/> 1/4 0 <input type="radio"/> 1/4 <input checked="" type="radio"/> 0 1/4 <input type="radio"/> Ninguna de las opciones es correcta
52	<p>52 - Cambie la Orientación de la página a Horizontal</p> 
53	<p>53 - ¿Qué acciones se pueden realizar a través de la ficha Inicio de la cinta de opciones?</p> <ul style="list-style-type: none"> <input checked="" type="checkbox"/> Cortar, copiar y pegar <input checked="" type="checkbox"/> Cambiar el tipo de letra <input type="checkbox"/> Crear nuevos documentos <input checked="" type="checkbox"/> Insertar/eliminar celdas, columnas...
54	<p>54 - ¿Es posible insertar minigráficos en una celda de excel?</p> <ul style="list-style-type: none"> <input type="radio"/> No, no es posible <input checked="" type="radio"/> Sí, es posible <input type="radio"/> No existen los minigráficos

55	<div>55 - Elimine por completo el contenido del portapapeles</div> <div></div>
57	<div></div> <div><div><input checked="" type="radio"/> Ficha Archivo</div><div><input type="radio"/> Menú Archivo</div><div><input type="radio"/> Cinta de opciones</div><div><input type="radio"/> Botón Archivo</div></div>
58	<div>58 - Los textos escritos con WordArt son revisados por el corrector ortográfico</div> <div><div><input type="radio"/> Falso</div><div><input checked="" type="radio"/> Verdadero</div></div>
59	<div>59 - ¿Para qué sirve el elemento recuadrado en rojo?</div> <div></div>

		<ul style="list-style-type: none"> <input type="radio"/> Para convertir el texto seleccionado en mayúsculas/minúsculas <input type="radio"/> Para mostrar el cuadro de dialogo Alineación <input type="radio"/> Para reducir el tamaño del texto hasta ajustar al tamaño de la celda <input checked="" type="radio"/> Para aplicar una orientación al contenido de la celda
60		<p>60 - ¿Desde qué ficha se puede acceder al encabezado de página?</p> <ul style="list-style-type: none"> <input checked="" type="radio"/> Insertar <input type="radio"/> Ninguna de las opciones es correcta <input type="radio"/> Datos <input type="radio"/> Inicio
61		<p>61 - Tenemos, por un lado, un documento con la versión 2003 de excel y tenemos, por otro lado, el mismo documento con la versión 2010 ¿qué diferencia hay entre los dos?</p> <ul style="list-style-type: none"> <input type="radio"/> La versión del 2010 es de mayor tamaño <input type="radio"/> Ninguna de las opciones es correcta <input checked="" type="radio"/> La versión del 2010 es de menor tamaño <input type="radio"/> No hay ninguna diferencia
63		<p>63 - ¿Qué acciones se pueden realizar a través de la ficha Revisar de la cinta de opciones?</p> <ul style="list-style-type: none"> <input checked="" type="checkbox"/> Revisión ortográfica <input checked="" type="checkbox"/> Insertar comentarios <input type="checkbox"/> Selección del idioma del documento <input checked="" type="checkbox"/> Traducir palabras
64		<p>64 - En Excel 2010, la barra de estado ha sido eliminada</p> <ul style="list-style-type: none"> <input type="radio"/> Verdadero <input checked="" type="radio"/> Falso
65		<p>65 - ¿Es posible añadir/eliminar iconos en la barra de herramientas de acceso rápido?</p> <ul style="list-style-type: none"> <input type="radio"/> No, no es posible <input checked="" type="radio"/> Sí, es posible
66		<p>66 - Cortar el contenido de la celda seleccionada y pegarlo en la celda C1 (no es posible utilizar el teclado)</p> 



67

67 - Estando situados en la celda A1, ¿qué sucede por defecto si se pulsa la tecla Tabulador?

- ☐ La celda seleccionada seguirá siendo A1
- ☐ La celda seleccionada pasará a ser A2
- ☒ La celda seleccionada pasará a ser B1
- ☐ Ninguna de las opciones es correcta

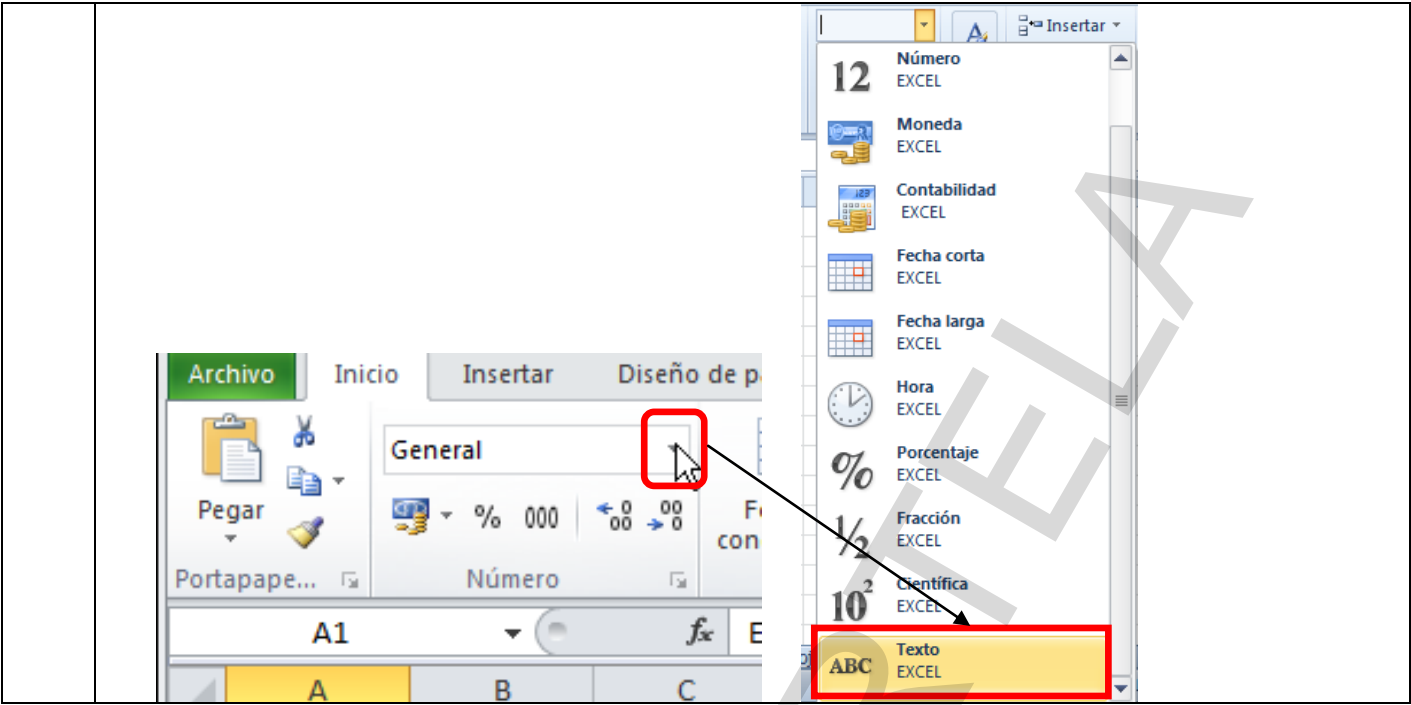
69

69 - ¿Qué sucede si pulsamos en el comando Nuevo del menú desplegable de la Ficha Archivo?

- ☐ Ninguna de las opciones es correcta
- ☐ Aparece el panel de tareas nuevo en la parte izquierda de la pantalla
- ☐ Se crea un documento nuevo
- ☒ Se muestran las plantillas disponibles para crear un nuevo documento

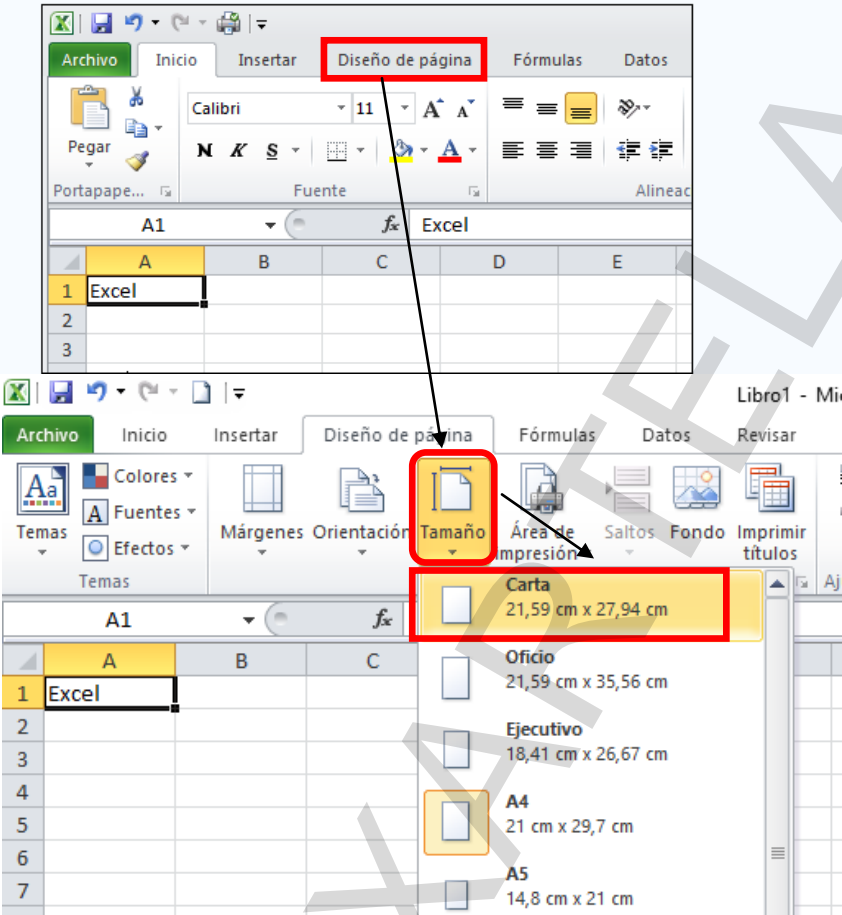
70

70 - Aplicar el tipo de dato texto a la celda seleccionada



3

3 - Cambie el tamaño actual de la página a tamaño tipo Carta sin utilizar la ficha Archivo



Libro1 - Mi

4

4 - ¿Qué tipo de datos se pueden introducir en una celda Excel?

☐ Sólo texto y números

☒ Texto, fecha y números

☐ Texto, números y gráficos

☐ Texto, fecha, números y gráficos

5

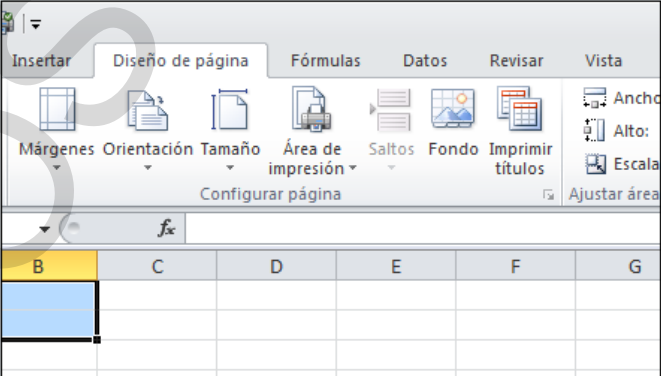
5 - El icono cambiar ventanas sirve para cambiar de un libro abierto a otro

☐ Falso

☒ Verdadero

6

6 - Partiendo de esta situación oculte la barra de fórmulas



Ver salt. Pág.

Vistas personalizadas

Pantalla completa

Regla

Líneas de cuadrícula

Títulos

Mostrar

Zoom

100%

Ampliar selección

Nueva ventan.

Organizar tod

Inmovilizar

Libro1 - Microsoft Excel

Vista

Barra de fórmulas

Muestra la barra de fórmulas en la que puede escribir texto y fórmulas en las celdas.

PESTAÑA VISTA>DESACTIVAR CASILLA BARRA DE FORMULAS(quitar V)

7

7 - ¿Cómo se puede insertar una nueva hoja de cálculo al documento?

Mediante el método abreviado Mayús + F11

A través de la ficha Inicio

A través de la ficha Insertar

A través del menú contextual que se despliega al estar situado el ratón encima de la ficha de selección de hojas

8

8 - ¿Qué nombre recibe el elemento recuadrado en rojo?

Archivo

Inicio

Insertar

Diseño de página

Fórmulas

Datos

Calibri

11

A

A

N

K

S

Portapape...

Fuente

Alineaci

A2

A

B

C

D

E

1

2

3

Mini barra de herramientas

Barra de herramientas estándar

Barra de herramientas de acceso rápido

Menú de office

9

- ¿Qué función realiza el icono recuadrado en rojo?

Archivo

Inicio

Insertar

Diseño de página

Fórmulas

Datos

Calibri

11

A

A

N

K

S

Portapape...

Fuente

Alineaci

A2

A

B

C

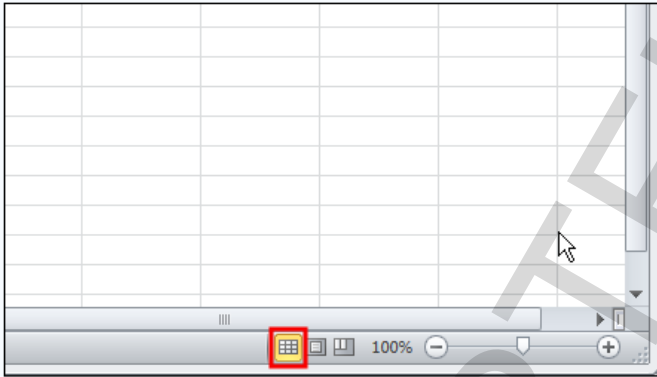
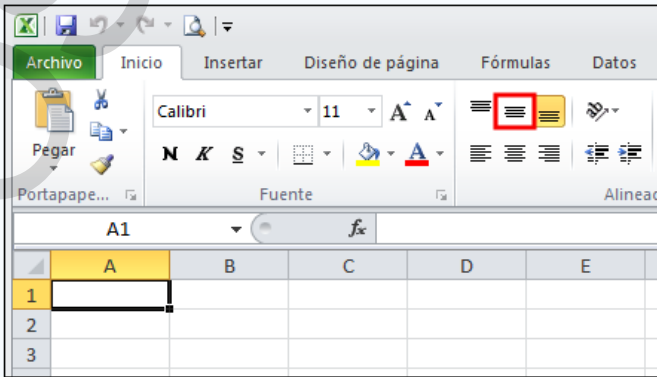
D

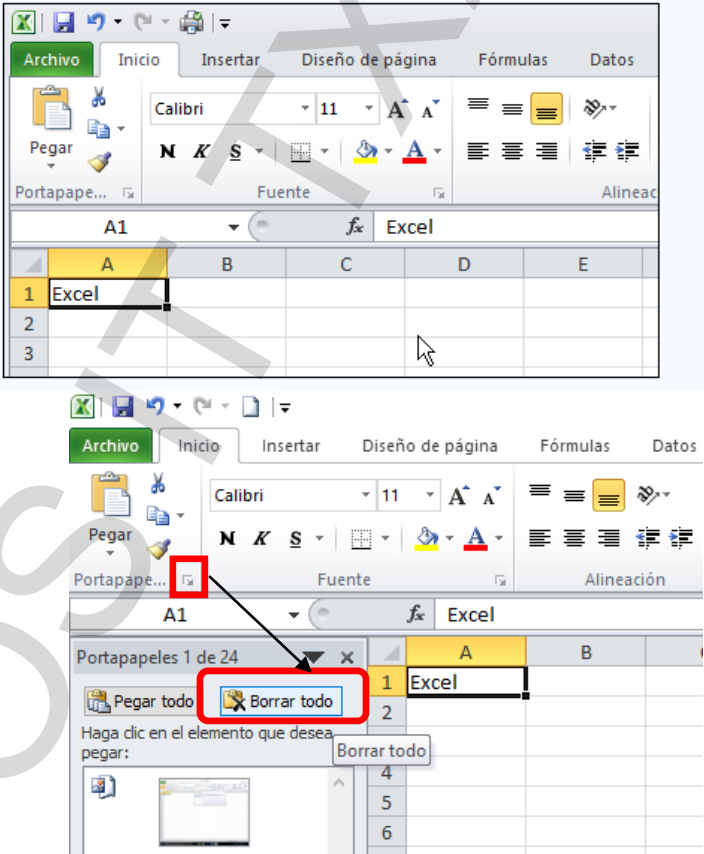
E

1

2

3

	<p>- ¿Qué función realiza el icono recuadrado en rojo?</p> <p> <input type="radio"/> Calcula la autosuma de los datos seleccionados <input checked="" type="radio"/> Insertar una función <input type="radio"/> Revisa los datos de la fórmula seleccionada <input type="radio"/> Ninguna de las opciones es correcta </p>
10	<p>10 - ¿Qué función realiza el icono recuadrado en rojo?</p>  <p> <input checked="" type="radio"/> Muestra la vista del documento en modo normal <input type="radio"/> Muestra la vista del documento en modo diseño de página <input type="radio"/> Ninguna de las opciones es correcta <input type="radio"/> Muestra la vista del documento en modo vista previa de salto de página </p>
11	<p>11 - ¿Es posible cambiar el símbolo que representa el separador de miles?</p> <p> <input checked="" type="radio"/> Sí, es posible <input type="radio"/> No, no es posible </p>
12	<p>12 - ¿Qué operadores de celda pueden aparecer en una fórmula Excel?</p> <p> <input checked="" type="checkbox"/> Operadores aritméticos <input checked="" type="checkbox"/> Operadores de comparación <input type="checkbox"/> Operadores de filtrado <input checked="" type="checkbox"/> Operadores de texto </p>
13	<p>13 - ¿Qué es una referencia absoluta?</p> <p> <input checked="" type="radio"/> Es la referencia a una celda que va a permanecer invariable <input type="radio"/> Es la referencia a una celda que conforme uno cambio de posición cambia la celda <input type="radio"/> Todas las opciones son incorrectas </p>
14	<p>14 - ¿Qué función realiza el icono recuadrado en rojo?</p> 

	<p>14 - ¿Qué función realiza el icono recuadrado en rojo?</p> <ul style="list-style-type: none"><input type="radio"/> Aplica una alineación centrada al contenido de la celda<input type="radio"/> Ninguna de las opciones es correcta<input checked="" type="radio"/> Aplica una alineación en medio al contenido de la celda<input type="radio"/> Aplica una alineación justificada al contenido de la celda
15	<p>15 - Teniendo tres columnas seleccionadas ¿qué ocurre si ejecutamos el comando insertar columna?</p> <ul style="list-style-type: none"><input type="radio"/> Se insertará una columna<input checked="" type="radio"/> Se insertarán tres columnas<input type="radio"/> Ninguna de las opciones es correcta<input type="radio"/> La aplicación preguntará cuantas columnas se han de añadir
16	<p>16 - ¿Es posible inmovilizar una columna en una hoja Excel?</p> <ul style="list-style-type: none"><input type="radio"/> No, no es posible<input checked="" type="radio"/> Sí, es posible
17	<p>17 - ¿Es posible insertar minigráficos en una celda de excel?</p> <ul style="list-style-type: none"><input type="radio"/> No, no es posible<input checked="" type="radio"/> Sí, es posible<input type="radio"/> No existen los minigráficos
18	<p>18 - Elimine por completo el contenido del portapapeles</p> 
19	<p>19 - Es posible imprimir un documento a través de la barra de menús</p> <ul style="list-style-type: none"><input checked="" type="radio"/> Falso<input type="radio"/> Verdadero

20

20 - Estando situados en la celda A1, ¿qué sucede por defecto si se pulsa la tecla Intro?

☐ Ninguna de las opciones es correcta

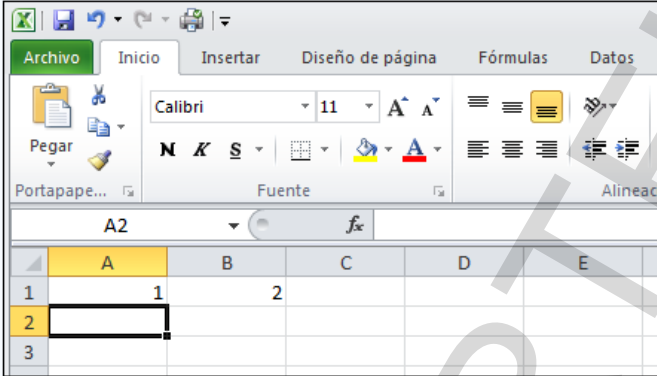
☐ La celda seleccionada pasará a ser B1

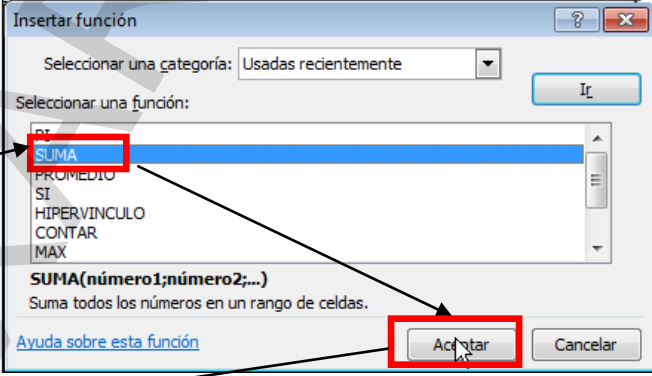
☒ La celda seleccionada pasará a ser A2

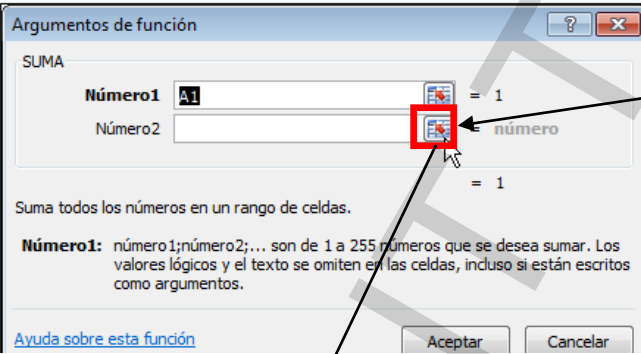
☐ La celda seleccionada seguirá siendo A1

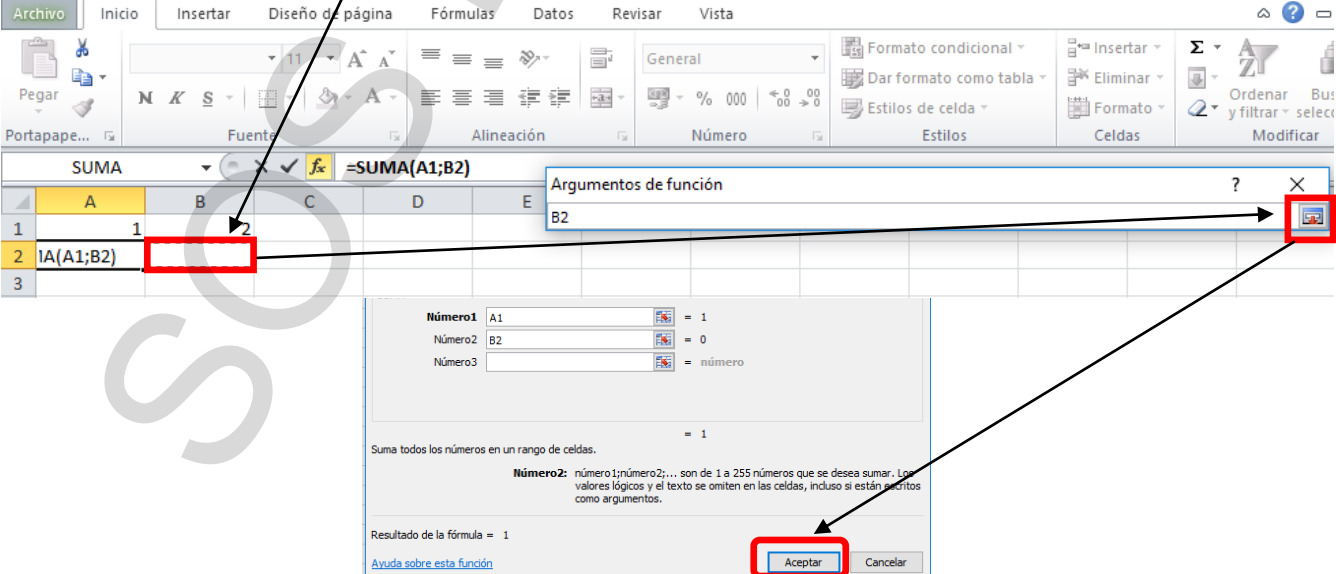
21

21 - Sin cambiar de ficha, inserte la función SUMA escogiendo como argumentos las celdas A1 y B1 (no es posible hacer uso del teclado)









124 / 132

22

22 - ¿Cuál es el método abreviado para modificar el contenido de una celda?

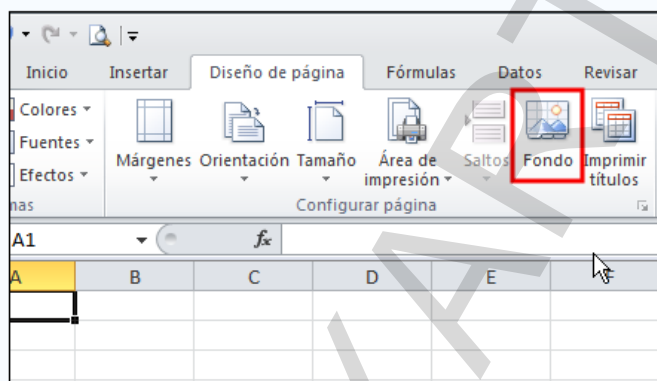
- ☒ F2
- ☐ Alt + Insert
- ☐ Insert
- ☐ Espacio

23

23 - Teniendo seleccionada la celda C2, ¿qué sucede por defecto si se pulsa la tecla Retroceso?

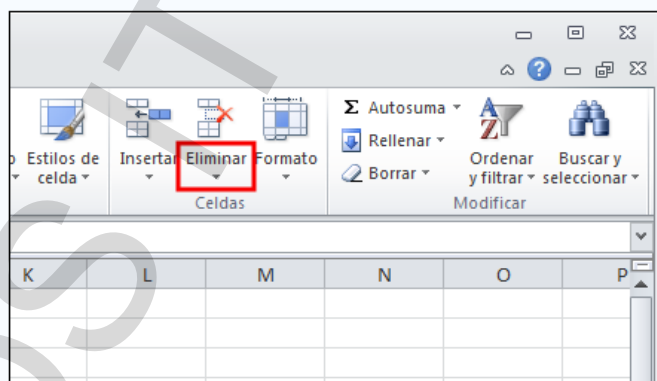
- ☒ Se borrará todo el contenido de la celda
- ☐ Se borrará el último carácter del contenido de la celda
- ☐ La celda seleccionada pasará a ser B2
- ☐ La celda seleccionada pasará a ser C1

25

25 - ¿Qué sucede si pulsamos el elemento recuadrado en rojo?

- ☐ Se despliega un menú con una serie de opciones
- ☒ Se abre el cuadro de diálogo fondo de hoja
- ☐ Se abre el panel de tareas fondo de hoja
- ☐ Ninguna de las opciones es correcta

26

26 - ¿Es posible eliminar una hoja de cálculo mediante el elemento recuadrado en rojo?**26 - ¿Es posible eliminar una hoja de cálculo mediante el elemento recuadrado en rojo?**

- ☒ Sí, es posible
- ☐ No, no es posible

27

27 - ¿Qué resultado aparecerá si aceptamos la fórmula que aparece en la imagen?

	A	B	C	D	E	F	G
1		Lunes	Martes	Miércoles	Jueves	Viernes	
2	Horas	6	7	15	14	15	
3							
4		=CONTAR(A1:F2)					

27 - ¿Qué resultado aparecerá si aceptamos la fórmula que aparece en la imagen?

- ☐ 57
☒ 5
☐ 11
☐ 12

28

28 - ¿Es posible imprimir todos los comentarios al final de la hoja?

- ☐ No, no es posible
☒ Sí, es posible

29

29 - ¿Qué acciones se pueden realizar a través de la ficha Insertar de la cinta de opciones?

- ☒ Insertar tablas
☐ Insertar filas, columnas y hojas
☒ Insertar gráficos
☒ Insertar cuadros de texto

30

30 - ¿Desde qué ficha se puede acceder al encabezado de página?

- ☒ Insertar
☐ Ninguna de las opciones es correcta
☐ Datos
☐ Inicio

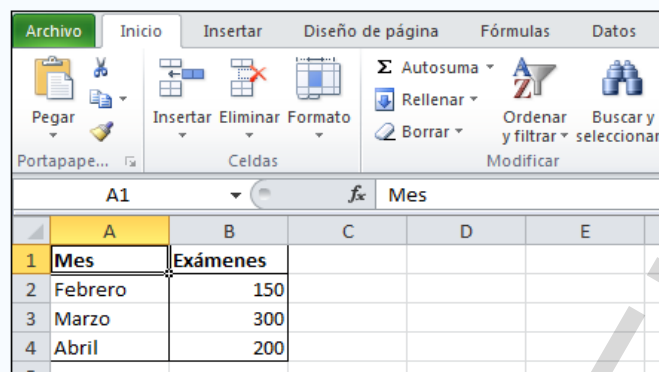
31

31 - ¿Mediante qué carácter se representa un rango?

- ☐ Mediante ';' '
☐ Mediante '/' '
☒ Mediante ':' '
☐ Mediante ',' '

32

32 - Inserte un gráfico de tipo Columna en 2-D (el primero de la lista)



	A	B	C	D	E
1	Mes	Exámenes			
2	Febrero	150			
3	Marzo	300			
4	Abril	200			

Libro1 - Microsoft Excel

Archivo Inicio **Insertar** Diseño de página Fórmulas Datos Revisar Vista

Tabla dinámica Tablas Imagen Imágenes prediseñadas SmartArt Captura Formas

Columna

Columna en 2-D

Columna agrupada

Compara valores entre categorías usando rectángulos verticales.

Utilícelo cuando el orden de categorías no sea importante o para mostrar recuentos de elementos como un histograma.

	A	B	C	D
1	Mes	Exámenes		
2	Febrero	150		
3	Marzo	300		
4	Abril	200		
5				
6				
7				

33

33 - Es posible imprimir un documento a través de la barra de herramientas estándar

- ☐ Verdadero
- ☒ Falso

34

34 - ¿Con qué signo se especifican las referencias absolutas en Excel?

- ☐ Con el signo '+'
- ☐ Con el signo '*'
- ☒ Con el signo '\$'
- ☐ Con el signo '&'

35

35 - Escoja las opciones de pegado que nos ofrece Excel 2010

- ☒ Mantener formato de origen
- ☐ Sólo texto
- ☒ Sólo formato
- ☒ Mantener tema de destino

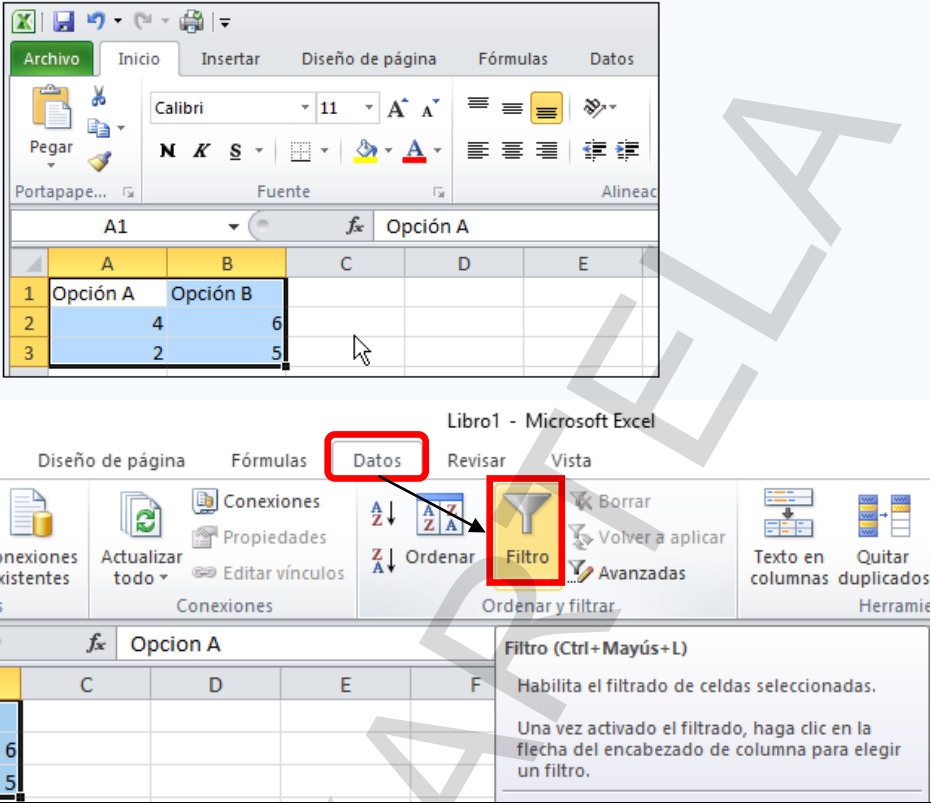
36

36 - Estando situados en la celda A1, ¿qué sucede por defecto si se pulsa la tecla Fin+Cursor derecho?

- ☐ Ninguna de las opciones es correcta
- ☐ La celda seleccionada será B1
- ☒ La celda seleccionada será la última celda no vacía de la misma fila, si todas están vacías será la celda de la última columna de la misma fila.
- ☐ La celda seleccionada será la celda de la última columna de la misma fila.

37

37 - Añada un filtro a las celdas que aparecen seleccionadas



38

38 - En Excel 2010 ¿qué sucede cuando pulsamos sobre el comando cerrar de la Ficha Archivo?

☐ Ninguna de las opciones es correcta

☐ Se cierran todos los documentos abiertos

☒ Se cierra el documento abierto que está activo

☐ Se cierra el programa

40

40 - ¿Qué vista se utiliza para ver cómo quedaría impresa una hoja Excel?

☐ Vista preliminar

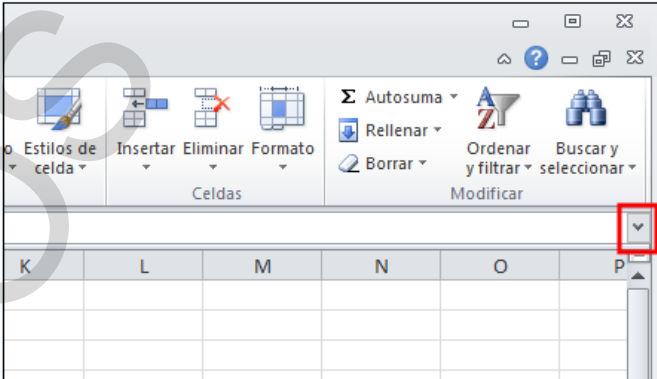
☐ Vista previa de salto de página

☒ Vista previa de impresión

☐ Vista normal

42

42 - ¿Para qué sirve el elemento recuadrado en rojo?

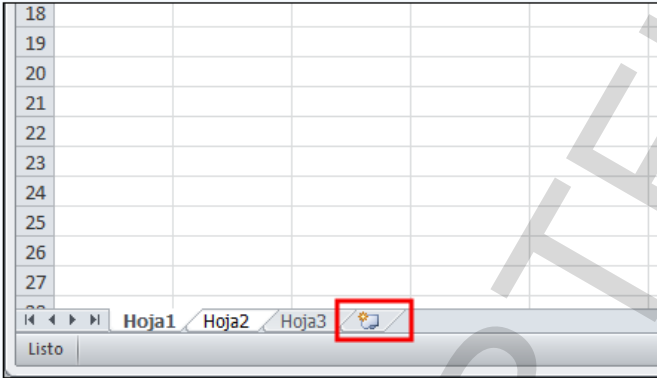


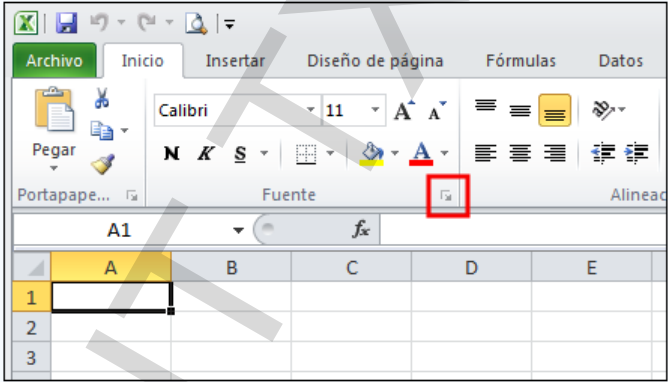
☐ Únicamente para expandir la barra de fórmulas


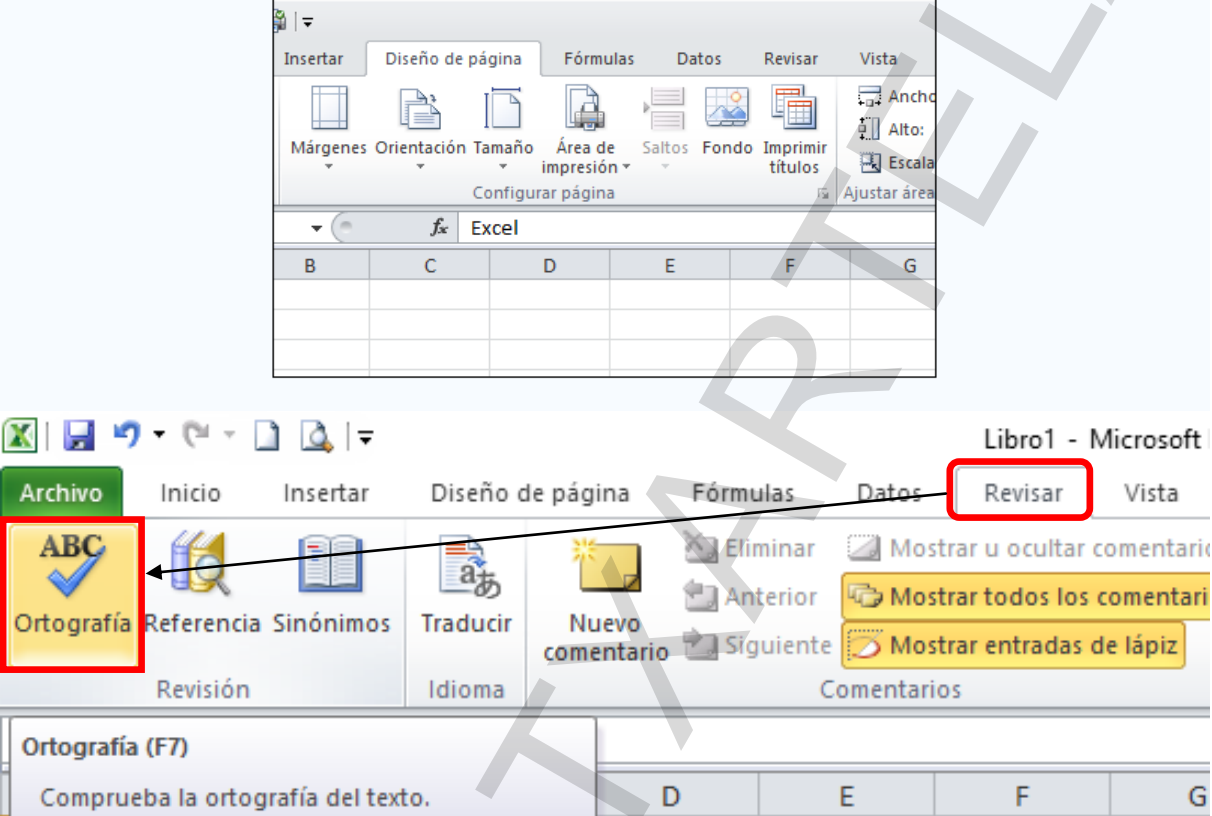
☐ Para mostrar un menú desplegable con opciones de configuración de fórmulas

☒ Para expandir/contrair la barra de fórmulas

☐ Ninguna de las opciones es correcta

43	<p>43 - ¿Qué acciones se pueden realizar a través de la ficha Vista de la cinta de opciones?</p> <ul style="list-style-type: none"> <input checked="" type="checkbox"/> Ampliar/disminuir zoom <input checked="" type="checkbox"/> Inmovilizar paneles <input type="checkbox"/> Mostrar/ocultar encabezados de página <input checked="" type="checkbox"/> Grabar macros
45	<p>45 - ¿Qué función realiza el icono recuadrado en rojo?</p>  <ul style="list-style-type: none"> <input type="radio"/> Ninguna de las opciones es correcta <input type="radio"/> Configurar la hoja de cálculo <input type="radio"/> Insertar un comentario <input checked="" type="radio"/> Insertar una hoja de cálculo
47	<p>47 - ¿Es posible añadir/eliminar iconos en la barra de herramientas de acceso rápido?</p> <ul style="list-style-type: none"> <input type="radio"/> No, no es posible <input checked="" type="radio"/> Sí, es posible
48	<p>48 - ¿Cuál de las siguientes fórmulas es correcta?</p> <ul style="list-style-type: none"> <input type="radio"/> Todas son incorrectas <input type="radio"/> =A1:5 <input checked="" type="radio"/> =A1+B1 <input type="radio"/> Todas son correctas
49	<p>49 - Si se abre un documento de excel 2003 con Excel 2010, al guardar las modificaciones ¿qué sucede con la versión del documento?</p> <ul style="list-style-type: none"> <input type="radio"/> La aplicación cambia la versión automáticamente <input checked="" type="radio"/> Se mantiene la versión original del documento <input type="radio"/> Ninguna de las opciones es correcta <input type="radio"/> La aplicación pregunta si se quiere cambiar o conservar la versión del documento
50	<p>50 - En Excel 2010, la barra de estado ha sido eliminada</p> <ul style="list-style-type: none"> <input type="radio"/> Verdadero <input checked="" type="radio"/> Falso
52	<p>52 - ¿Es posible cambiar el símbolo que representa el separador de decimales?</p> <ul style="list-style-type: none"> <input checked="" type="radio"/> Sí, es posible <input type="radio"/> No, no es posible

53	<p>53 - ¿De qué forma es posible abrir un documento de Excel?</p> <p><input checked="" type="checkbox"/> Sólo lectura <input checked="" type="checkbox"/> Abrir en el explorador <input type="checkbox"/> En modo seguro <input checked="" type="checkbox"/> Como copia</p>
54	<p>54 - Los textos escritos con WordArt son revisados por el corrector ortográfico</p> <p><input type="checkbox"/> Falso <input checked="" type="checkbox"/> Verdadero</p>
55	<p>55 - ¿Es posible aplicar una alineación en diagonal al contenido de una celda?</p> <p><input checked="" type="checkbox"/> Sí, es posible <input type="checkbox"/> No, no es posible</p>
56	<p>56 - ¿Es posible realizar búsquedas de texto dentro de las fórmulas?</p> <p><input checked="" type="checkbox"/> Sí, es posible. <input type="checkbox"/> No, no es posible.</p>
57	<p>57 - Parte del contenido de una celda puede tener diferente formato que el resto de contenido</p> <p><input type="checkbox"/> Falso <input checked="" type="checkbox"/> Verdadero</p>
58	<p>58 - ¿Para qué sirve el elemento recuadrado en rojo?</p>  <p><input type="checkbox"/> Para mover el grupo a otro lugar de la misma ficha <input checked="" type="checkbox"/> Para abrir el cuadro de diálogo fuente <input type="checkbox"/> Para ocultar el grupo fuente <input type="checkbox"/> Para mover el grupo fuente a otra ficha</p>
60	<p>60 - ¿Qué extensión tienen por defecto las plantillas de Excel 2010?</p> <p><input type="checkbox"/> .xls <input type="checkbox"/> .xlt <input checked="" type="checkbox"/> .xltx <input type="checkbox"/> .xlsx</p>

61	 <ul style="list-style-type: none"> <input type="radio"/> Cambiar el tipo de letra <input checked="" type="radio"/> Aumentar el tamaño de letra <input type="radio"/> Cambiar el color de la fuente <input type="radio"/> Ninguna de las opciones es correcta
62	<p>62 - Partiendo de esta situación, realice una revisión ortográfica a todo el documento</p> 
64	<p>64 - ¿Se pueden imprimir los comentarios insertados en una celda?</p> <ul style="list-style-type: none"> <input checked="" type="radio"/> Sí, se pueden imprimir si así lo especificamos <input type="radio"/> No, los comentarios sólo sirven para ser vistos en el ordenador <input type="radio"/> Ninguna de las opciones es correcta <input type="radio"/> No es posible insertar comentarios en una celda
65	<p>65 - Estando situados en la celda A1, ¿qué sucede por defecto si se pulsa la tecla Tabulador?</p> <ul style="list-style-type: none"> <input type="radio"/> La celda seleccionada seguirá siendo A1 <input type="radio"/> La celda seleccionada pasará a ser A2 <input checked="" type="radio"/> La celda seleccionada pasará a ser B1 <input type="radio"/> Ninguna de las opciones es correcta
67	<p>67 - ¿Qué extensión tienen por defecto los documentos de Excel 2010?</p> <ul style="list-style-type: none"> <input type="radio"/> .xls <input type="radio"/> .ltx <input checked="" type="radio"/> .xlsx <input type="radio"/> .xlt

68	<p>68 - ¿Cuál es la manera correcta de escribir una fracción?</p> <p><input type="radio"/> 1/4 0</p> <p><input type="radio"/> 1/4</p> <p><input checked="" type="radio"/> 0 1/4</p> <p><input type="radio"/> Ninguna de las opciones es correcta</p>
69	<p>69 - ¿Qué sucede si pulsamos en el comando Nuevo del menú desplegable de la Ficha Archivo?</p> <p><input type="radio"/> Ninguna de las opciones es correcta</p> <p><input type="radio"/> Aparece el panel de tareas nuevo en la parte izquierda de la pantalla</p> <p><input type="radio"/> Se crea un documento nuevo</p> <p><input checked="" type="radio"/> Se muestran las plantillas disponibles para crear un nuevo documento</p>
70	<p>70 - ¿Porqué razón sale este error, '#¡DIV/0!' ?</p> <p><input type="radio"/> Porque Excel no reconoce el texto de la fórmula</p> <p><input checked="" type="radio"/> Porque se ha dividido un número entre cero</p> <p><input type="radio"/> Ninguna de las opciones es correcta</p> <p><input type="radio"/> Porque no hay un valor disponible para esa fórmula</p>