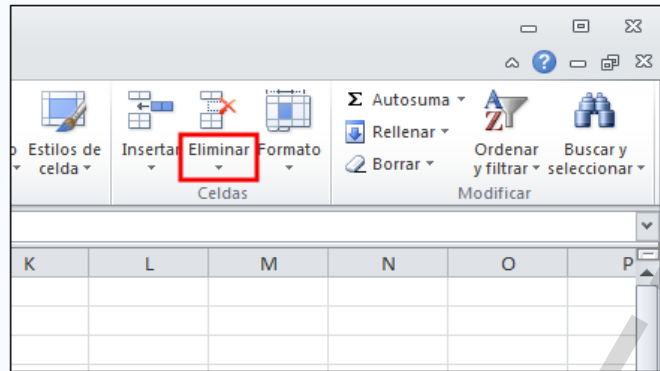


EXCEL BASICO 2010 - 101

3

3 - ¿Es posible eliminar una hoja de cálculo mediante el elemento recuadrado en rojo?



- ☒ Sí, es posible
☐ No, no es posible

4

4 - Escoja las opciones de pegado que nos ofrece Excel 2010

- ☒ Mantener formato de origen
☐ Sólo texto
☒ Sólo formato
☒ Mantener tema de destino

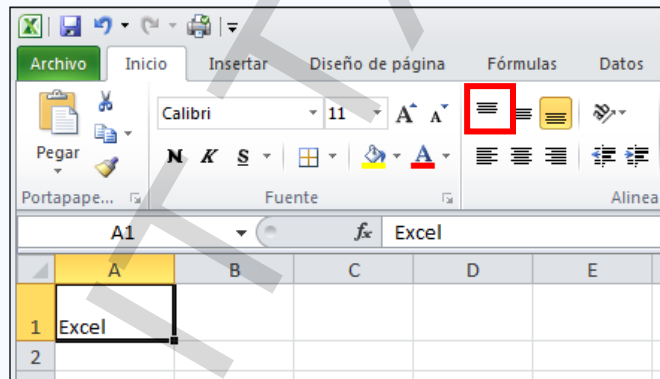
5

5 - ¿Desde qué ficha se puede acceder al encabezado de página?

- ☒ Insertar
☐ Ninguna de las opciones es correcta
☐ Datos
☐ Inicio

7

7 - Alinee el texto que aparece en la celda en la parte superior de ésta



8

8 - Teniendo tres columnas seleccionadas ¿qué ocurre si ejecutamos el comando insertar columna?

- ☐ Se insertará una columna
☒ Se insertarán tres columnas
☐ Ninguna de las opciones es correcta
☐ La aplicación preguntará cuantas columnas se han de añadir

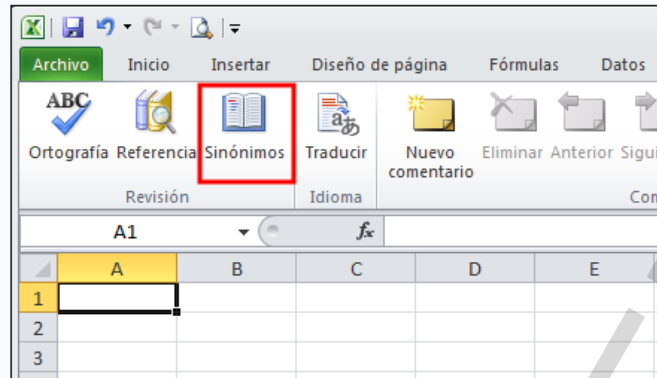
9

9 - ¿Qué diferencia existe entre borrar contenido y borrar todo?

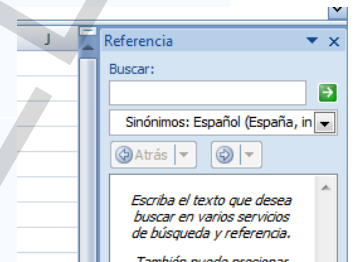
- ☐ No existe la opción borrar contenido
☐ Borrar contenido no elimina el formato, sólo el contenido y los comentarios
☐ Ninguna, ya que es lo mismo
☒ Borrar todo elimina además del contenido, los formatos y los comentarios

11

11 - ¿Qué sucede si pulsamos el elemento recuadrado en rojo?



- ☐ Se abre el panel de tareas Revisión
- ☐ Se abre el panel de tareas Sinónimos
- ☐ Se abre el panel de tareas Diccionario
- ☒ Se abre el panel de tareas Referencia



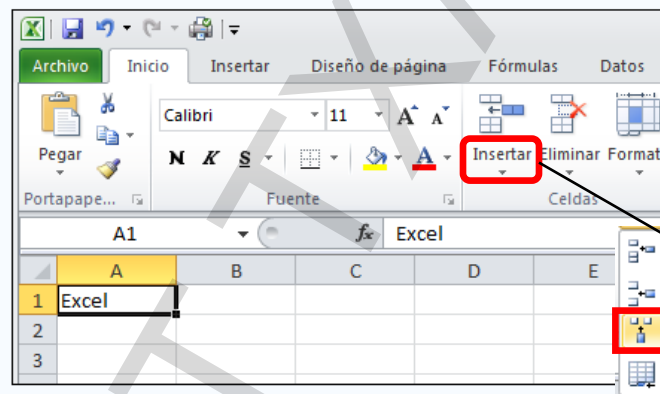
13

13 - Para introducir datos repetidos sin tener que escribirlos todos utilizará:

- ☐ Ninguna de las opciones es correcta
- ☐ Autorellenar
- ☐ Ctrl + Entrar
- ☒ Autocompletar

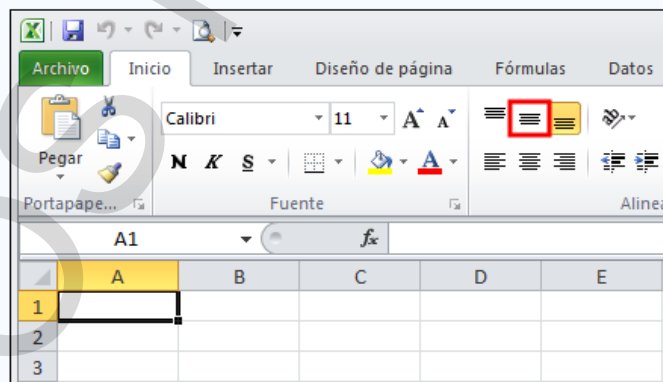
14

14 - Insertar una nueva columna



16

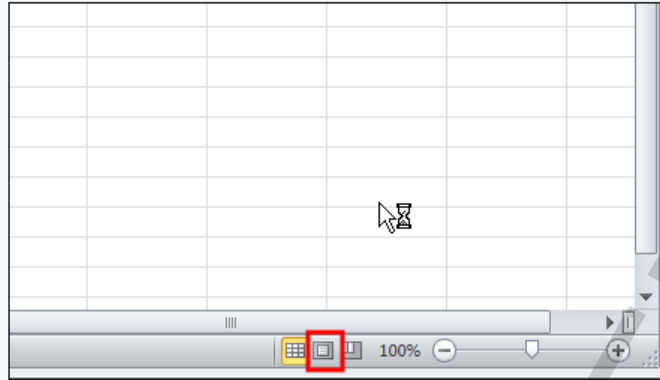
16 - ¿Qué función realiza el icono recuadrado en rojo?



- ☐ Aplica una alineación centrada al contenido de la celda
- ☐ Ninguna de las opciones es correcta
- ☒ Aplica una alineación en medio al contenido de la celda
- ☐ Aplica una alineación justificada al contenido de la celda

17

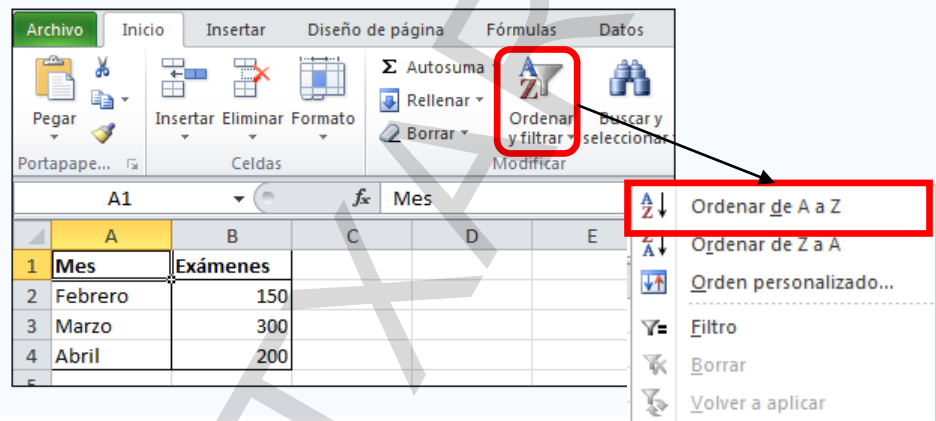
- ¿Qué función realiza el icono recuadrado en rojo?



- ☐ Muestra la vista del documento en modo normal
- ☒ Muestra la vista del documento en modo diseño de página
- ☐ Ninguna de las opciones es correcta
- ☐ Muestra la vista del documento en modo vista previa de salto de página

18

18 - Ordenar alfabéticamente los datos de la columna A



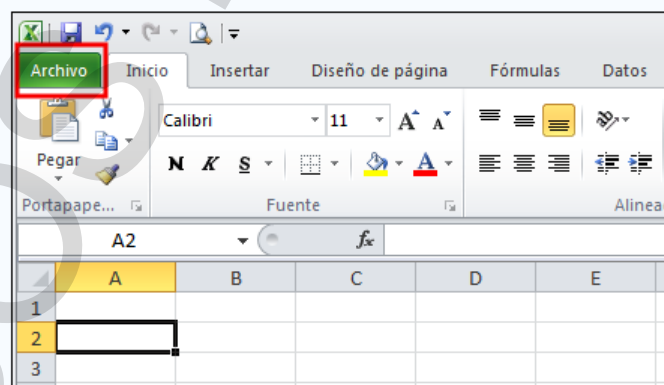
19

19 - ¿Qué acciones se pueden realizar a través de la ficha Inicio de la cinta de opciones?

- ☒ Cortar, copiar y pegar
- ☒ Cambiar el tipo de letra
- ☐ Crear nuevos documentos
- ☒ Insertar/eliminar celdas, columnas...

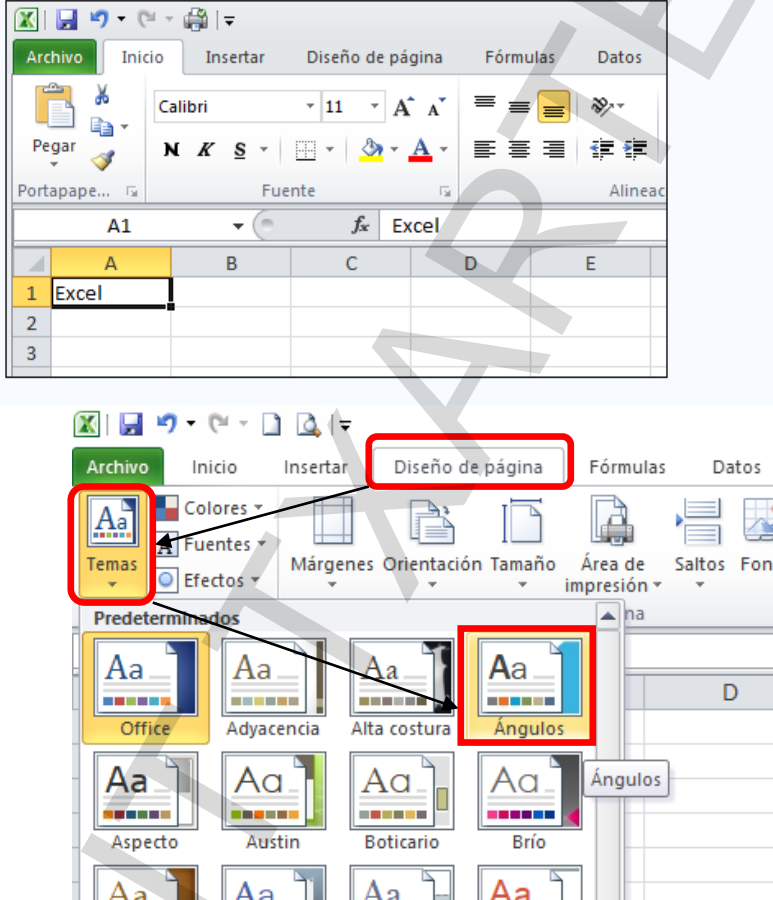
20

20 - ¿Qué nombre recibe el elemento recuadrado en rojo?

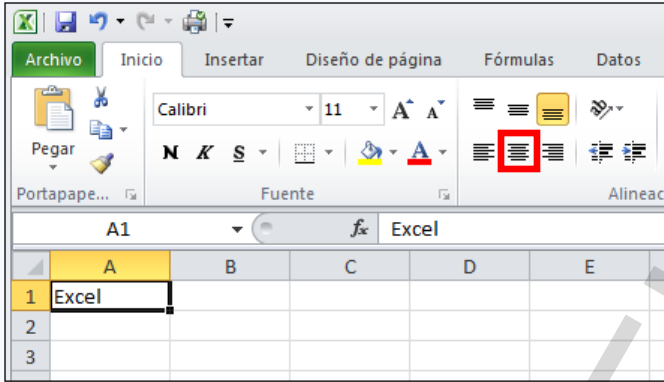
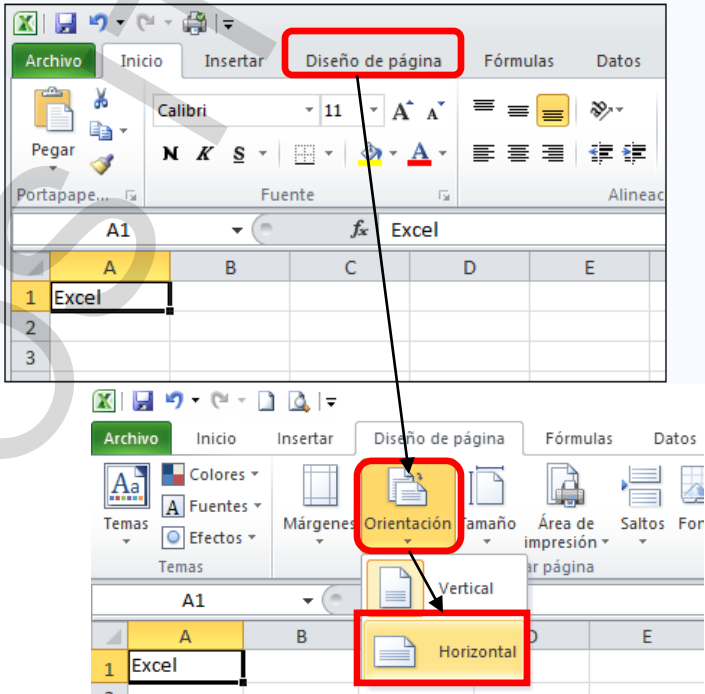


- ☒ Ficha Archivo
- ☐ Menú Archivo
- ☐ Cinta de opciones
- ☐ Botón Archivo

EXCEL BASICO 2010 - 101

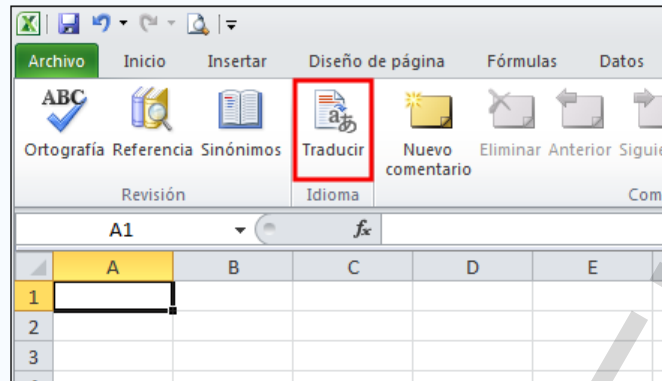
| | |
|----|---|
| 21 | <p>21 - Si tenemos tres hojas seleccionadas y ejecutamos el comando 'Cambiar nombre', ¿donde se aplican los cambios?</p> <ul style="list-style-type: none"><input type="radio"/> En las tres hojas<input type="radio"/> Ninguna de las opciones es correcta<input type="radio"/> En ninguna de las hojas<input checked="" type="radio"/> Únicamente en la hoja activa |
| 23 | <p>23 - Excel permite aplicar un color a la pestaña o etiqueta donde se muestra el nombre de la hoja de cálculo</p> <p><input checked="" type="checkbox"/> Verdadero <input type="checkbox"/> Falso</p> |
| 24 | <p>24 - Establezca en el siguiente documento el tema denominado 'Ángulos'</p>  |
| 25 | <p>25 - Estando situados en la celda A1, ¿qué sucede por defecto si se pulsa la tecla Fin+Cursor derecho?</p> <ul style="list-style-type: none"><input type="radio"/> Ninguna de las opciones es correcta<input type="radio"/> La celda seleccionada será B1<input checked="" type="radio"/> La celda seleccionada será la última celda no vacía de la misma fila, si todas están vacías será la celda de la última columna de la misma fila.<input type="radio"/> La celda seleccionada será la celda de la última columna de la misma fila. |

EXCEL BASICO 2010 - 101

| | |
|----|---|
| 26 | <p>26 - Aplique una alineación centrada a la celda seleccionada</p>  |
| 27 | <p>27 - ¿Qué sucede si pulsamos en el comando Nuevo del menú desplegable de la Ficha Archivo?</p> <ul style="list-style-type: none"><input type="radio"/> Ninguna de las opciones es correcta<input type="radio"/> Aparece el panel de tareas nuevo en la parte izquierda de la pantalla<input type="radio"/> Se crea un documento nuevo<input checked="" type="radio"/> Se muestran las plantillas disponibles para crear un nuevo documento |
| 28 | <p>28 - ¿Qué acciones se pueden realizar a través de la ficha Insertar de la cinta de opciones?</p> <ul style="list-style-type: none"><input checked="" type="checkbox"/> Insertar tablas<input type="checkbox"/> Insertar filas, columnas y hojas<input checked="" type="checkbox"/> Insertar gráficos<input checked="" type="checkbox"/> Insertar cuadros de texto |
| 29 | <p>29 - ¿Qué tipo de datos se pueden introducir en una celda Excel?</p> <ul style="list-style-type: none"><input type="radio"/> Sólo texto y números<input checked="" type="radio"/> Texto, fecha y números<input type="radio"/> Texto, números y gráficos<input type="radio"/> Texto, fecha, números y gráficos |
| 31 | <p>31 - En Excel 2010, la barra de estado ha sido eliminada</p> <ul style="list-style-type: none"><input type="radio"/> Verdadero<input checked="" type="radio"/> Falso |
| 36 | <p>36 - Cambie la Orientación de la página a Horizontal</p>  |

37

37 - ¿Qué sucede si pulsamos el elemento recuadrado en rojo?



- ☐ Se abre el panel de tareas Traducir
- ☐ Ninguna de las opciones es correcta
- ☒ Se abre el panel de tareas Referencia
- ☐ Se abre el panel de tareas Revisión

38

38 - Al desplazar un rango de celdas con el ratón, si las dejamos encima de otra celda que contiene algún dato, ¿qué pasaría?

- ☐ Ninguna de las opciones es correcta
- ☐ No nos dejaría ya que no podría reemplazarlas
- ☒ Nos daría la opción de reemplazarlos o cancelarlo
- ☐ Los reemplazaría automáticamente

39

39 - ¿Es posible insertar minigráficos en una celda de excel?

- ☐ No, no es posible
- ☒ Sí, es posible
- ☐ No existen los minigráficos

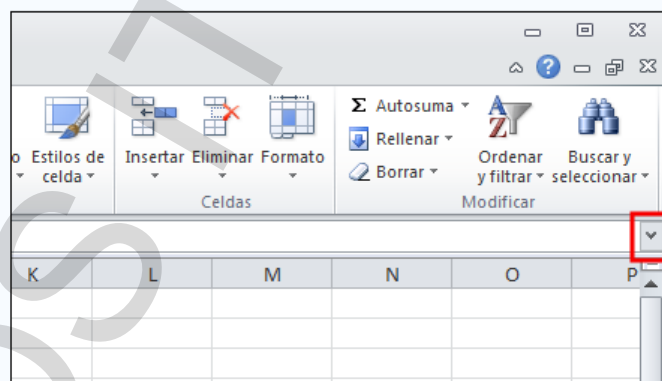
40

40 - El cuadro de nombres muestra el contenido de la celda activa

- ☒ Falso
- ☐ Verdadero

41

41 - ¿Para qué sirve el elemento recuadrado en rojo?



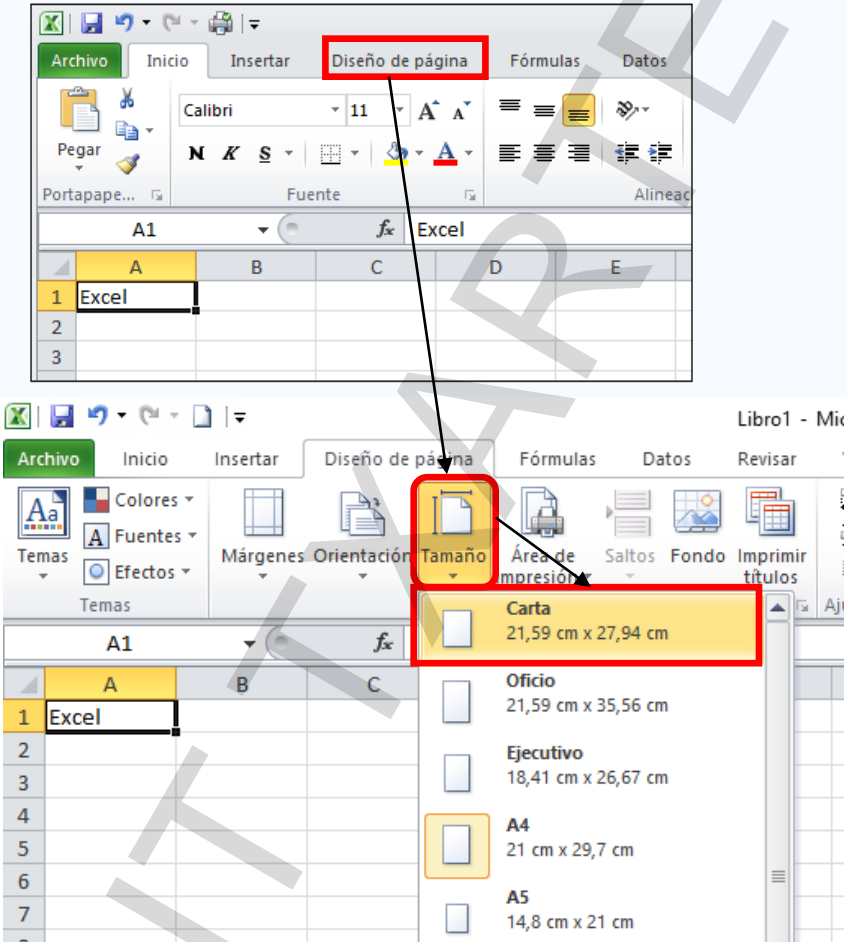
- ☐ Únicamente para expandir la barra de fórmulas
- ☐ Para mostrar un menú desplegable con opciones de configuración de fórmulas
- ☒ Para expandir/contrair la barra de fórmulas
- ☐ Ninguna de las opciones es correcta

43

43 - Una vez que tenemos un gráfico creado, es posible cambiar el tipo de gráfico

- ☐ Falso
- ☒ Verdadero

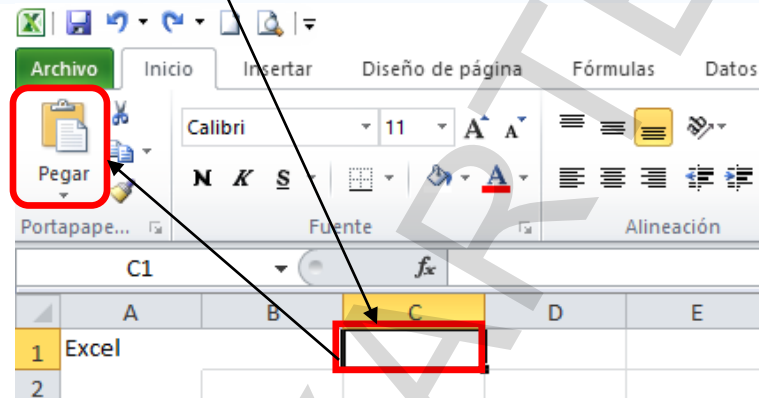
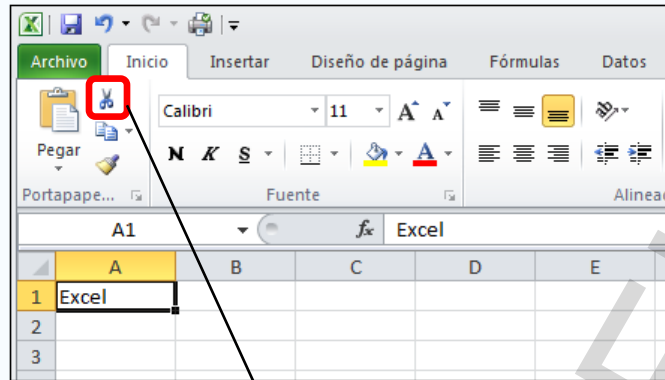
EXCEL BASICO 2010 - 101

| | | |
|----|---|--|
| 44 | <p>44 - ¿Es posible hacer una búsqueda de fórmulas dentro de la hoja de cálculo?</p> <p><input checked="" type="radio"/> Sí, es posible <input type="radio"/> No, no es posible</p> | |
| 45 | <p>45 - ¿Qué extensión tienen por defecto las plantillas de Excel 2010?</p> <p><input type="radio"/> .xls <input type="radio"/> .xlt <input checked="" type="radio"/> .xltx <input type="radio"/> .xlsx</p> | |
| 46 | <p>46 - Cambie el tamaño actual de la página a tamaño tipo Carta sin utilizar la ficha Archivo</p>  | |
| 48 | <p>48 - Excel permite dividir el contenido de una celda en varias columnas</p> <p><input checked="" type="radio"/> Verdadero <input type="radio"/> Falso</p> | |
| 49 | <p>49 - ¿Qué sucede si pulsamos la tecla ESC mientras estamos escribiendo en una celda?</p> <p><input type="radio"/> Se borrará el contenido de la celda <input type="radio"/> No sucede nada <input type="radio"/> Ninguna de las opciones es correcta <input checked="" type="radio"/> Aparecerá en la celda el contenido que había antes de modificarlo</p> | |

EXCEL BASICO 2010 - 101

50

50 - Cortar el contenido de la celda seleccionada y pegarlo en la celda C1 (no es posible utilizar el teclado)



51

51 - Para introducir los meses del año sin tener que escribirlos todos utilizará:

- ☐ Autocompletar
- ☒ Autorellenar
- ☐ Ninguna de las opciones es correcta
- ☐ Ctrl + Entrar

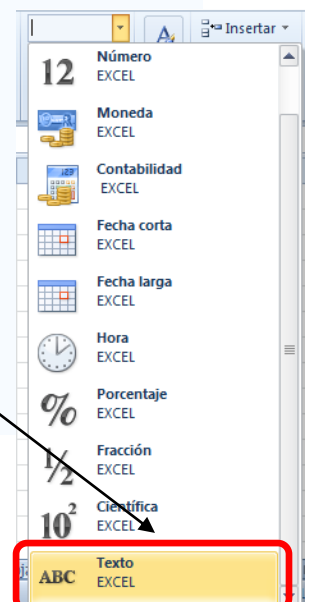
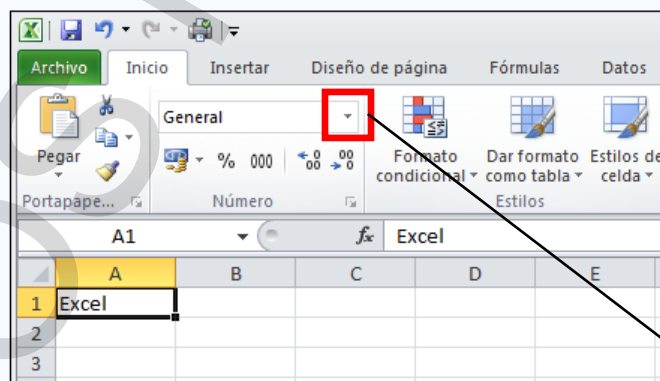
52

52 - ¿Mediante que carácter se representa un rango?

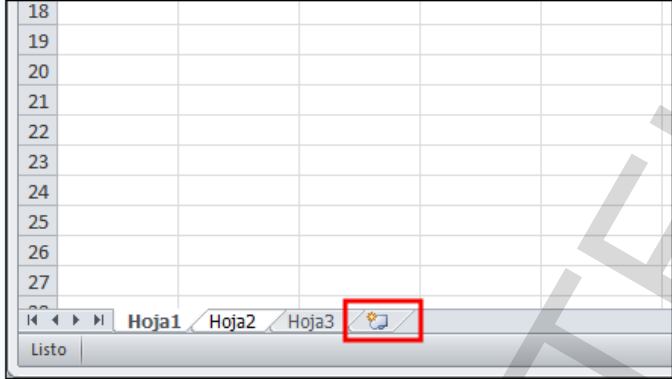
- ☐ Mediante ';' ;
- ☐ Mediante '/' /
- ☒ Mediante ':' :
- ☐ Mediante ',' ,

53

53 - Aplicar el tipo de dato texto a la celda seleccionada

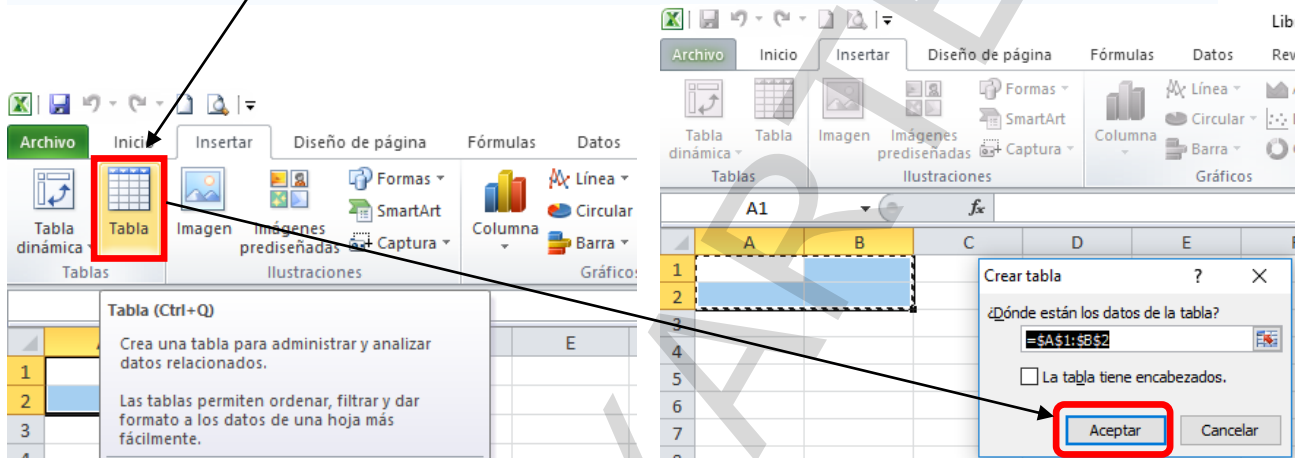
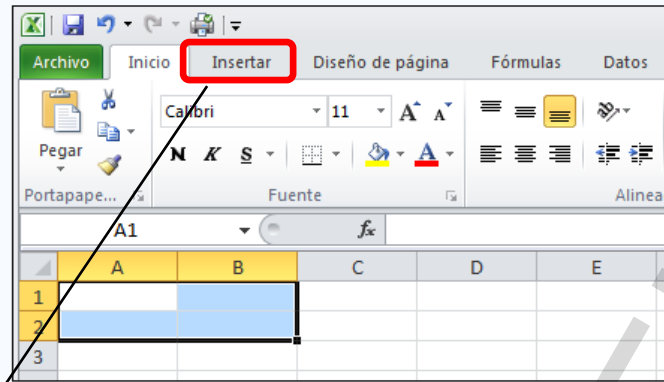


EXCEL BASICO 2010 - 101

| | | |
|-----|---|--|
| 54 | <p>54 - ¿Qué opción del pegado especial del botón eliminaría la fórmula?</p> <p><input checked="" type="checkbox"/> Valores <input type="checkbox"/> Fórmulas</p> | |
| 55 | <p>55 - ¿Qué función realiza el icono recuadrado en rojo?</p>  <p>INSERTAR HOJA DE CALCULO</p> | |
| 56 | <p>56 - ¿Qué significa el mensaje de error #####?</p> <p><input checked="" type="checkbox"/> Que la celda no es lo suficientemente ancha para mostrar todo su contenido <input type="checkbox"/> Que la fórmula de la celda hace referencia a un dato inexistente <input type="checkbox"/> Que se está dividiendo un número entre 0 <input type="checkbox"/> Ninguna de las opciones es correcta</p> | |
| 57 | <p>57 - El icono cambiar ventanas sirve para cambiar de un libro abierto a otro</p> <p><input type="checkbox"/> Falso <input checked="" type="checkbox"/> Verdadero</p> | |
| 60 | <p>60 - ¿Es posible seleccionar celdas no contiguas?</p> <p><input type="checkbox"/> No, no es posible <input checked="" type="checkbox"/> Sí, es posible</p> | |
| 61 | <p>61 - ¿Cómo se le llama al elemento de Excel donde se encuentran los diferentes iconos de inserción, diseños de páginas...?</p> <p><input checked="" type="checkbox"/> Cinta de opciones <input type="checkbox"/> Barra de herramientas <input type="checkbox"/> Barra de herramientas de acceso rápido <input type="checkbox"/> Mini barra de herramientas</p> | |
| 62 | <p>62 - Si seleccionamos una columna nos dejará insertar filas.</p> <p><input type="checkbox"/> Verdadero <input checked="" type="checkbox"/> Falso</p> | |
| 64 | <p>64 - ¿Qué acciones se pueden realizar a través de la ficha Datos de la cinta de opciones?</p> <p><input checked="" type="checkbox"/> Obtener datos externos (desde Access, web...) <input checked="" type="checkbox"/> Ordenar los datos alfabéticamente <input type="checkbox"/> Exportar los datos <input type="checkbox"/> Revisión ortográfica</p> | |
| 65. | <p>65 - ¿Cómo se puede insertar una nueva hoja de cálculo al documento?</p> <p><input checked="" type="checkbox"/> Mediante el método abreviado Mayús + F11 <input checked="" type="checkbox"/> A través de la ficha Inicio <input type="checkbox"/> A través de la ficha Insertar <input checked="" type="checkbox"/> A través del menú contextual que se despliega al estar situado el ratón encima de la ficha de selección de hojas</p> | |

70.

70 - Cree una tabla de las celdas que aparecen seleccionadas



1

Pregunta seleccionada:

¿Qué resultado aparecerá si aceptamos la fórmula que aparece en la imagen?

Respuestas:

The screenshot shows the Excel 2010 interface. The formula bar at the top displays the formula `=CONTAR(A1:F2)`. Below it, a spreadsheet is visible with the following data:

| | A | B | C | D | E | F | G |
|---|-------|-----------------------------|--------|-----------|--------|---------|---|
| 1 | | Lunes | Martes | Miércoles | Jueves | Viernes | |
| 2 | Horas | 6 | 7 | 15 | 14 | 15 | |
| 3 | | | | | | | |
| 4 | | <code>=CONTAR(A1:F2)</code> | | | | | |

57
5
11
12

Respuesta correcta:

5

2

Pregunta seleccionada:

¿Qué es SmartArt?

Respuestas:

Es la versión mejorada de WordArt
Es un conjunto de gráficos
Ninguna de las opciones es correcta
Es un conjunto imágenes prediseñadas

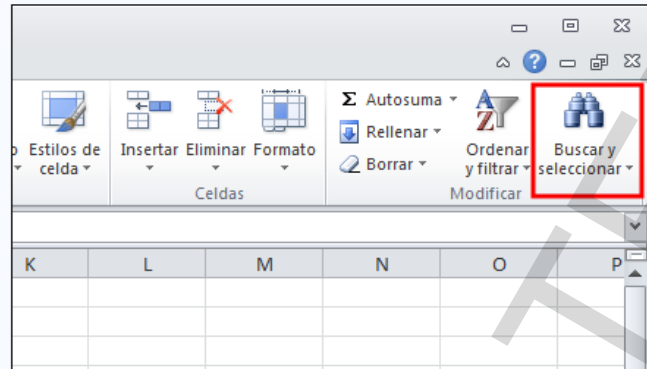
Respuesta correcta:

Es un conjunto de gráficos

3

Pregunta seleccionada:

¿Qué sucede si pulsamos el elemento recuadrado en rojo?

Respuestas:

Se despliega un menú con una serie de opciones
 Se abre el cuadro de diálogo Buscar
 Se abre el cuadro de diálogo Buscar y Reemplazar
 Ninguna de las opciones es correcta

Respuesta correcta:

Se despliega un menú con una serie de opciones

4

Pregunta seleccionada:

¿Es posible realizar búsquedas de texto dentro de las fórmulas?

Respuestas:

Si, es posible.
 No, no es posible.

Respuesta correcta:

Si, es posible.

5

Pregunta seleccionada:

¿Qué acciones se pueden realizar a través de la ficha Inicio de la cinta de opciones?

Respuestas:

- Cortar, copiar y pegar
- Cambiar el tipo de letra
- Crear nuevos documentos
- Insertar/eliminar celdas, columnas...

Respuesta correcta:

- Cortar, copiar y pegar
- Cambiar el tipo de letra
- Insertar/eliminar celdas, columnas...

| | | |
|---|---|--|
| 6 | <p>Pregunta seleccionada:</p> <p>¿Cómo se le llama al elemento de Excel donde se encuentran los diferentes iconos de inserción, diseños de páginas...?</p> <p>Respuestas:</p> <p>Cinta de opciones Barra de herramientas Barra de herramientas de acceso rápido Mini barra de herramientas</p> <p>Respuesta correcta:</p> <p>Cinta de opciones</p> | |
| 7 | <p>Pregunta seleccionada:</p> <p>¿Qué acciones se pueden realizar a través de la ficha Insertar de la cinta de opciones?</p> <p>Respuestas:</p> <ul style="list-style-type: none"> - Insertar tablas - Insertar filas, columnas y hojas - Insertar gráficos - Insertar cuadros de texto <p>Respuesta correcta:</p> <ul style="list-style-type: none"> - Insertar tablas - Insertar gráficos - Insertar cuadros de texto | |
| 8 | <p>Pregunta seleccionada:</p> <p>En la cinta de opciones se muestran constantemente todas las fichas existentes</p> <p>Respuestas:</p> <p>Falso Verdadero</p> <p>Respuesta correcta:</p> <p>Falso</p> | |
| 9 | <p>Pregunta seleccionada:</p> <p>Estando situados en la celda A1, ¿qué sucede por defecto si se pulsa la tecla Fin+Cursor derecho?</p> <p>Respuestas:</p> <p>Ninguna de las opciones es correcta La celda seleccionada será B1 La celda seleccionada será la última celda no vacía de la misma fila, si todas están vacías será la celda de la última columna de la misma fila. La celda seleccionada será la celda de la última columna de la misma fila.</p> <p>Respuesta correcta:</p> <p>La celda seleccionada será la última celda no vacía de la misma fila, si todas están vacías será la celda de la última columna de la misma fila.</p> | |

| | | |
|----|--|--|
| 10 | <p>Pregunta seleccionada:</p> <p>¿De qué forma es posible abrir un documento de Excel?</p> <p>Respuestas:</p> <ul style="list-style-type: none">- Sólo lectura- Abrir en el explorador- En modo seguro- Como copia <p>Respuesta correcta:</p> <ul style="list-style-type: none">- Sólo lectura- Abrir en el explorador- Como copia | |
| 11 | <p>Pregunta seleccionada:</p> <p>¿Es posible cambiar el símbolo que representa el separador de decimales?</p> <p>Respuestas:</p> <p>Sí, es posible No, no es posible</p> <p>Respuesta correcta:</p> <p>Sí, es posible</p> | |
| 12 | <p>Pregunta seleccionada:</p> <p>¿Se puede mover una celda a otra hoja utilizando únicamente el ratón?</p> <p>Respuestas:</p> <p>Ninguna de las opciones es correcta Sí, se puede No, para poder mover la celda a otra hoja se ha de pulsar primero la tecla Alt No, no es posible mover una celda a otra hoja</p> <p>Respuesta correcta:</p> <p>No, para poder mover la celda a otra hoja se ha de pulsar primero la tecla Alt</p> | |
| 13 | <p>Pregunta seleccionada:</p> <p>¿Cuál de las siguientes opciones es una referencia relativa?</p> <p>Respuestas:</p> <p>=A1 =A1 =&A1 =\$A\$1</p> <p>Respuesta correcta:</p> <p>=A1</p> | |

14

Pregunta seleccionada:

¿Qué acciones se pueden realizar a través de la ficha Datos de la cinta de opciones?

Respuestas:

- Obtener datos externos (desde Access, web...)
- Ordenar los datos alfabéticamente
- Exportar los datos
- Revisión ortográfica

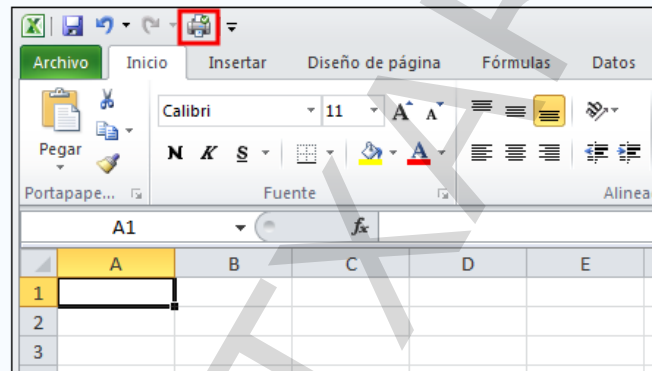
Respuesta correcta:

- Obtener datos externos (desde Access, web...)
- Ordenar los datos alfabéticamente

15

Pregunta seleccionada:

¿Qué sucede si pulsamos el elemento recuadrado en rojo?

Respuestas:

- Muestra la vista preliminar del documento
- Se abre el cuadro de diálogo imprimir
- Ninguna de las opciones es correcta
- Se imprime directamente todo el documento

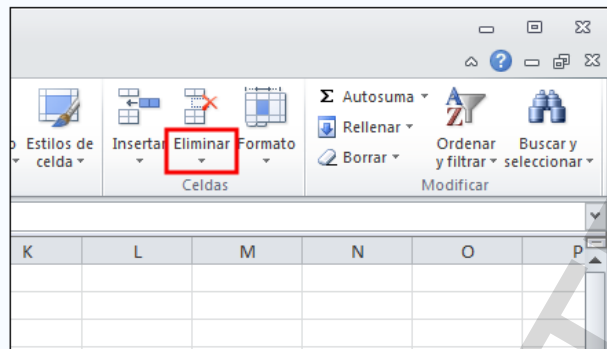
Respuesta correcta:

- Se imprime directamente todo el documento

16

Pregunta seleccionada:

¿Es posible eliminar una hoja de cálculo mediante el elemento recuadrado en rojo?

Respuestas:

Sí, es posible
No, no es posible

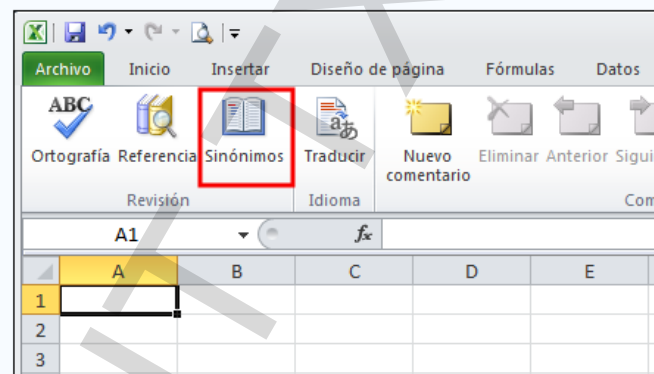
Respuesta correcta:

Sí, es posible

17

Pregunta seleccionada:

¿Qué sucede si pulsamos el elemento recuadrado en rojo?

Respuestas:

Se abre el panel de tareas Revisión
Se abre el panel de tareas Sinónimos
Se abre el panel de tareas Diccionario
Se abre el panel de tareas Referencia

Respuesta correcta:

Se abre el panel de tareas Referencia

| | |
|----|--|
| 18 | <p>Pregunta seleccionada:</p> <p>¿Es posible insertar minigráficos en una celda de excel?</p> <p>Respuestas:</p> <p>No, no es posible Sí, es posible No existen los minigráficos</p> <p>Respuesta correcta:</p> <p>Sí, es posible</p> |
| 19 | <p>Pregunta seleccionada:</p> <p>¿Qué sucede si pulsamos la tecla ESC mientras estamos escribiendo en una celda?</p> <p>Respuestas:</p> <p>Se borrará el contenido de la celda No sucede nada Ninguna de las opciones es correcta Aparecerá en la celda el contenido que había antes de modificarlo</p> <p>Respuesta correcta:</p> <p>Aparecerá en la celda el contenido que había antes de modificarlo</p> |
| 20 | <p>Pregunta seleccionada:</p> <p>Al tener un texto seleccionado ¿cómo se llama la barra con opciones de formato que aparece encima del texto?</p> <p>Respuestas:</p> <p>Mini barra de herramientas Barra de herramientas de acceso rápido Barra de herramientas formato Barra de formato</p> <p>Respuesta correcta:</p> <p>Mini barra de herramientas</p> |
| 21 | <p>Pregunta seleccionada:</p> <p>¿Qué sucede si pulsamos en el comando Nuevo del menú desplegable de la Ficha Archivo?</p> <p>Respuestas:</p> <p>Ninguna de las opciones es correcta Aparece el panel de tareas nuevo en la parte izquierda de la pantalla Se crea un documento nuevo Se muestran las plantillas disponibles para crear un nuevo documento</p> <p>Respuesta correcta:</p> <p>Se muestran las plantillas disponibles para crear un nuevo documento</p> |

22

Pregunta seleccionada:

¿Qué acciones se pueden realizar a través de la ficha Diseño de página de la cinta de opciones?

Respuestas:

- Modificar los márgenes de la hoja
- Mostrar/ocultar las líneas de cuadrícula
- Mostrar la vista previa
- Modificar la orientación de la hoja

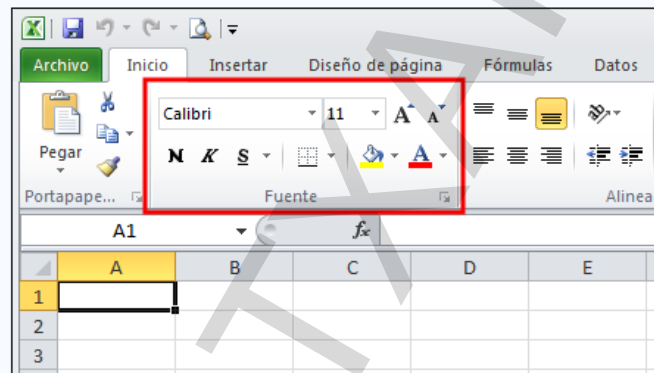
Respuesta correcta:

- Modificar los márgenes de la hoja
- Mostrar/ocultar las líneas de cuadrícula
- Modificar la orientación de la hoja

23

Pregunta seleccionada:

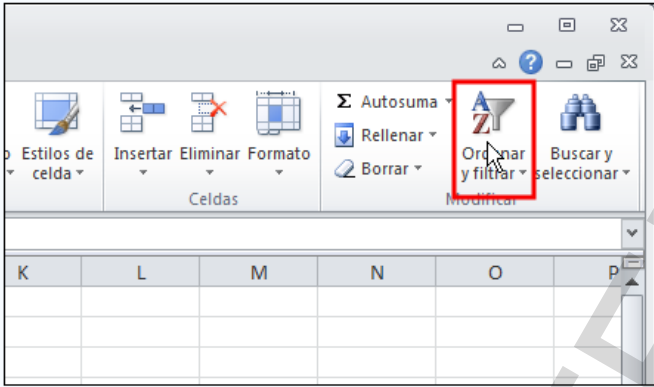
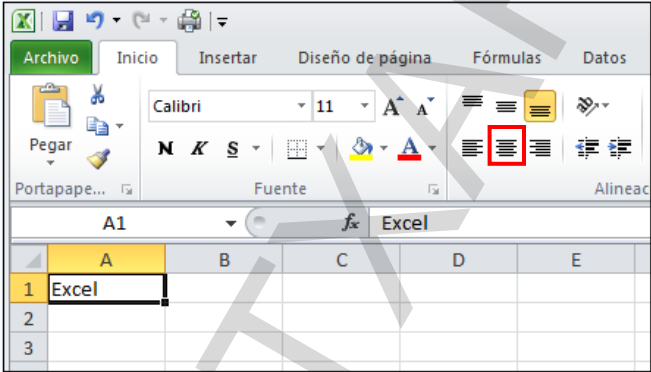
¿Qué nombre recibe el elemento recuadrado en rojo?

Respuestas:

Grupo
Bloque
Ficha
Pestaña

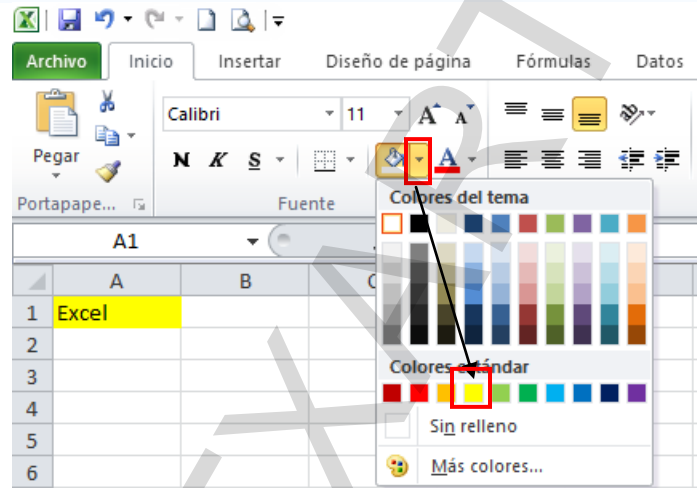
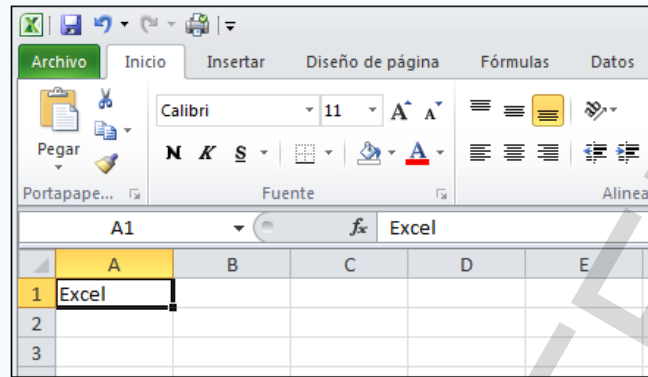
Respuesta correcta:

Grupo

| | | |
|---|--|--|
| 2 | <p>2 - ¿Qué sucede si pulsamos el elemento recuadrado en rojo?</p>  <p><input checked="" type="radio"/> Se despliega un menú con una serie de opciones <input type="radio"/> Se abre el cuadro de dialogo ordenar y filtrar <input type="radio"/> Ninguna de las opciones es correcta <input type="radio"/> Se abre el cuadro de dialogo ordenar</p> | |
| 3 | <p>3 - Aplique una alineación centrada a la celda seleccionada</p>  <p><input checked="" type="radio"/> Sí, es posible <input type="radio"/> No, no es posible</p> | |
| 4 | <p>4 - ¿Es posible hacer una búsqueda de fórmulas dentro de la hoja de cálculo?</p> <p><input checked="" type="radio"/> Sí, es posible <input type="radio"/> No, no es posible</p> | |
| 5 | <p>5 - Es posible imprimir un documento a través de la barra de menús</p> <p><input checked="" type="radio"/> Falso <input type="radio"/> Verdadero</p> | |
| 6 | <p>6 - ¿De qué forma es posible abrir un documento de Excel?</p> <p><input checked="" type="checkbox"/> Sólo lectura <input checked="" type="checkbox"/> Abrir en el explorador <input type="checkbox"/> En modo seguro <input checked="" type="checkbox"/> Como copia</p> | |

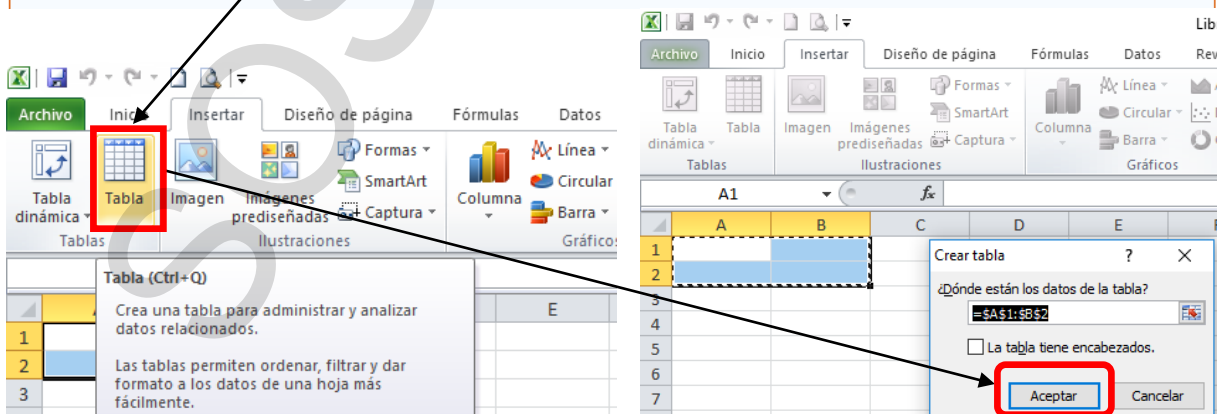
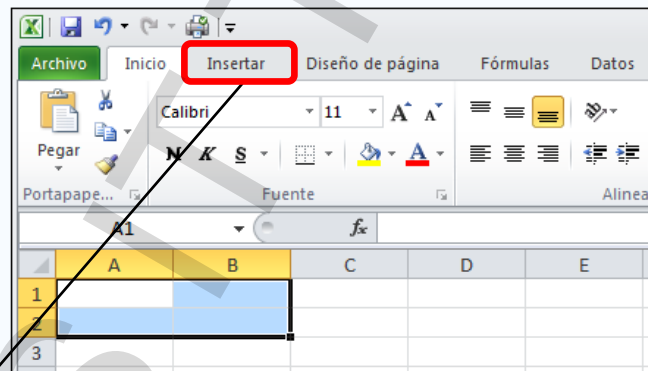
7

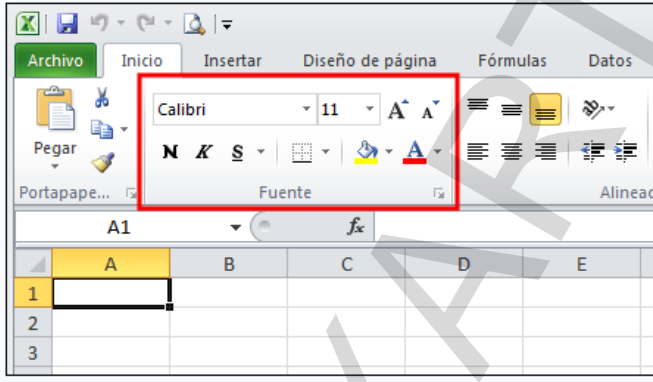
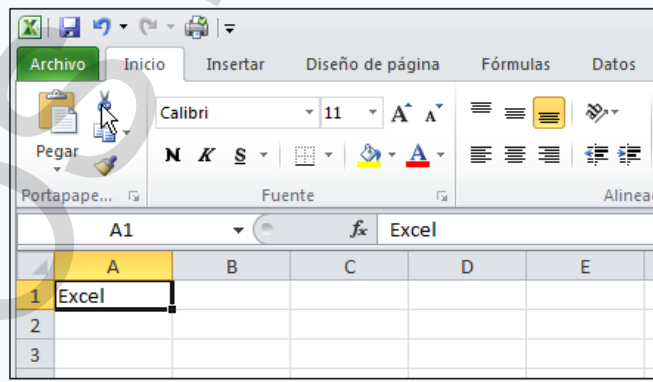
7 - Aplica un color de relleno amarillo (de los colores estándar) a la celda seleccionada. No es posible hacer uso del cuadro de dialogo Formato de celdas

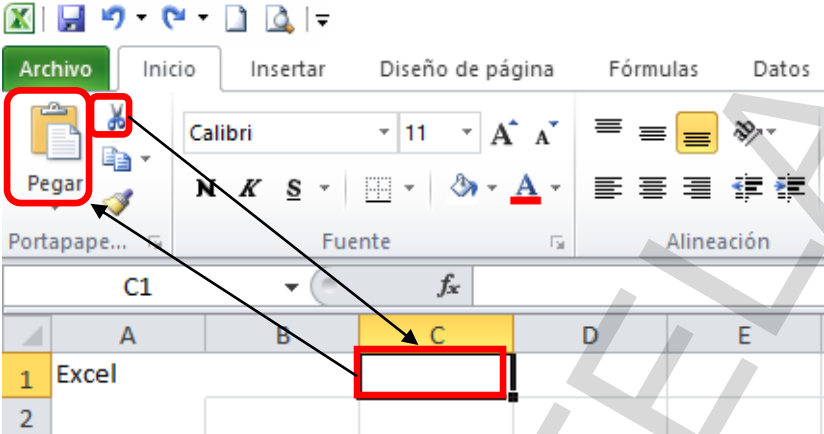
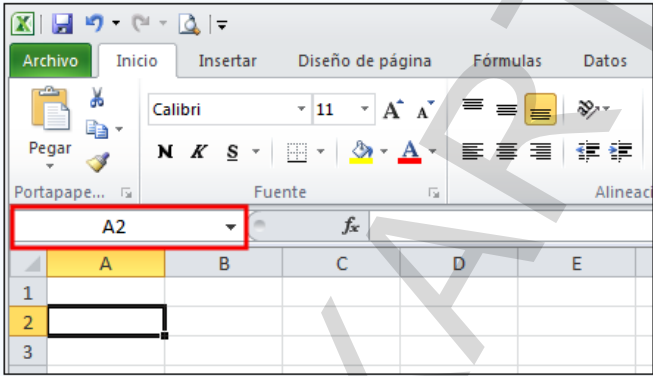


8

8 - Cree una tabla de las celdas que aparecen seleccionadas

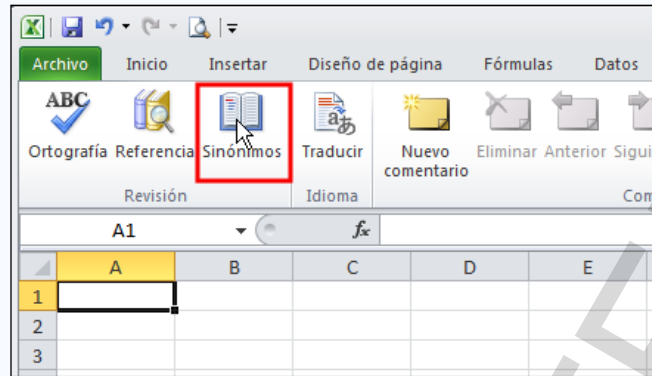


| | |
|----|--|
| 9 | <p>9 - ¿Qué acciones se pueden realizar a través de la ficha Datos de la cinta de opciones?</p> <ul style="list-style-type: none"><input checked="" type="checkbox"/> Obtener datos externos (desde Access, web...)<input checked="" type="checkbox"/> Ordenar los datos alfabéticamente<input type="checkbox"/> Exportar los datos<input type="checkbox"/> Revisión ortográfica |
| 10 | <p>10 - Estando situados en la celda A1, ¿qué sucede por defecto si se pulsa la tecla Intro?</p> <ul style="list-style-type: none"><input type="radio"/> Ninguna de las opciones es correcta<input type="radio"/> La celda seleccionada pasará a ser B1<input checked="" type="radio"/> La celda seleccionada pasará a ser A2<input type="radio"/> La celda seleccionada seguirá siendo A1 |
| 11 | <p>11 - ¿Qué nombre recibe el elemento recuadrado en rojo?</p>  <ul style="list-style-type: none"><input checked="" type="radio"/> Grupo<input type="radio"/> Bloque<input type="radio"/> Ficha<input type="radio"/> Pestaña |
| 13 | <p>13 - ¿Qué operaciones realiza en primer lugar Microsoft Excel?</p> <ul style="list-style-type: none"><input checked="" type="radio"/> Las que estén incluidas en un paréntesis<input type="radio"/> Depende, se lo tenemos que indicar nosotros<input type="radio"/> Las que estén fuera de un paréntesis<input type="radio"/> Ninguna de las opciones es correcta |
| 14 | <p>14 - Cortar el contenido de la celda seleccionada y pegarlo en la celda C1 (no es posible utilizar el teclado)</p>  |

| | |
|----|---|
| |  |
| 15 | <p>15 - ¿Qué nombre recibe el elemento recuadrado en rojo?</p>  <p> <input checked="" type="radio"/> Cuadro de nombre <input type="radio"/> Nombre de celda <input type="radio"/> Opciones de celda <input type="radio"/> Barra de fórmulas </p> |
| 16 | <p>16 - Excel permite dividir el contenido de una celda en varias columnas</p> <p> <input checked="" type="radio"/> Verdadero <input type="radio"/> Falso </p> |
| 17 | <p>17 - Para introducir datos repetidos sin tener que escribirlos todos utilizará:</p> <p> <input type="radio"/> Ninguna de las opciones es correcta <input type="radio"/> Autorellenar <input type="radio"/> Ctrl + Entrar <input checked="" type="radio"/> Autocompletar </p> |
| 18 | <p>18 - Las referencias a las celdas pueden ser:</p> <p> <input checked="" type="checkbox"/> Absolutas <input checked="" type="checkbox"/> Relativas <input type="checkbox"/> Texto <input checked="" type="checkbox"/> Mixtas </p> |

19

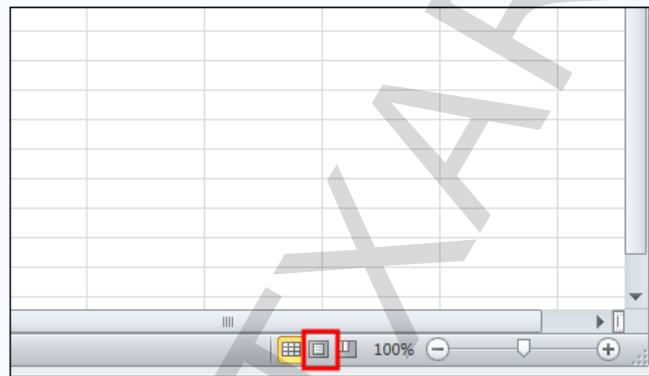
19 - ¿Qué sucede si pulsamos el elemento recuadrado en rojo?



- ☐ Se abre el panel de tareas Revisión
- ☐ Se abre el panel de tareas Sinónimos
- ☐ Se abre el panel de tareas Dicionario
- ☒ Se abre el panel de tareas Referencia

20

20 - ¿Qué función realiza el icono recuadrado en rojo?



- ☐ Muestra la vista del documento en modo normal
- ☒ Muestra la vista del documento en modo diseño de página
- ☐ Ninguna de las opciones es correcta
- ☐ Muestra la vista del documento en modo vista previa de salto de página

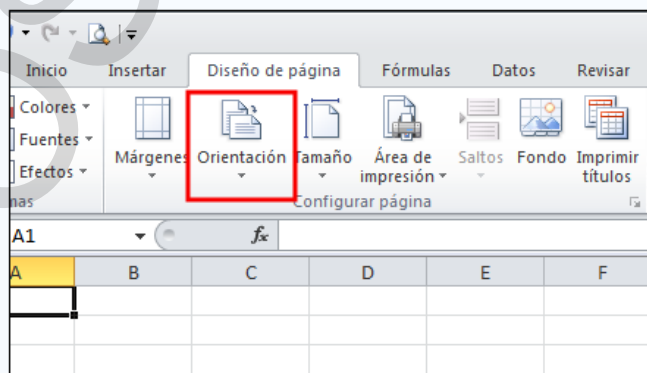
21

21 - ¿Cuál de los siguientes botones permite elegir el tipo de pegado a realizar?

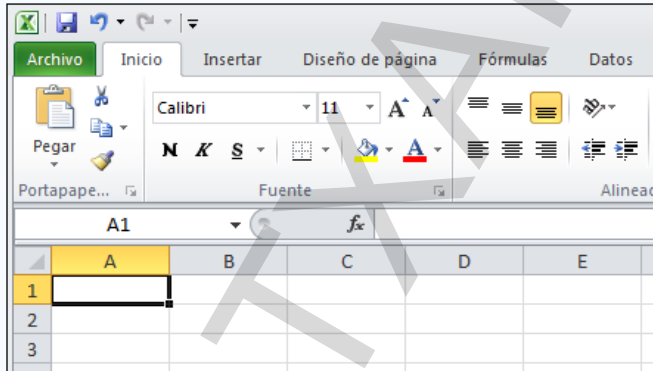
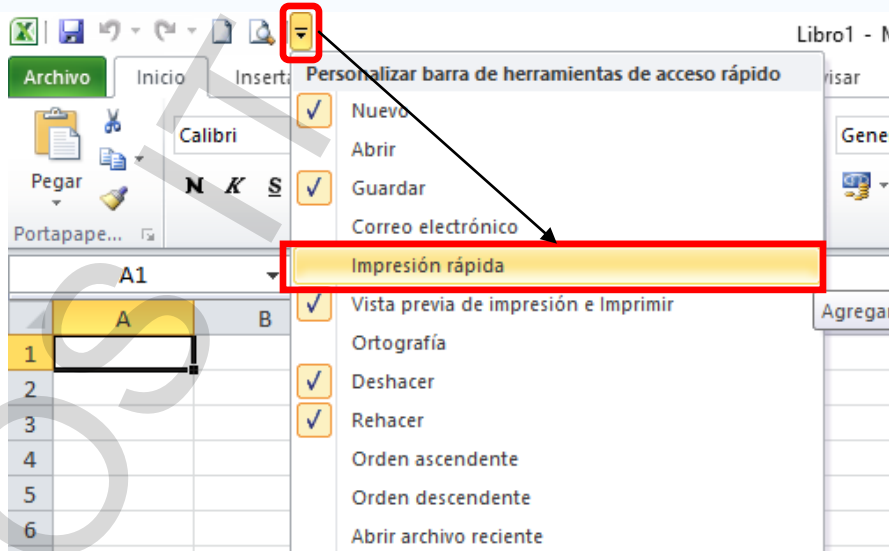
- ☒ Pegado especial
- ☐ Ninguna de las opciones es correcta
- ☐ Copiar
- ☐ Pegar

22

22 - ¿Qué sucede si pulsamos el elemento recuadrado en rojo?



| | | |
|----|--|--|
| | <p align="center">22 - ¿Qué sucede si pulsamos el elemento recuadrado en rojo?</p> <p> <input type="radio"/> Ninguna de las opciones es correcta <input type="radio"/> Se cambia la orientación de la hoja <input checked="" type="radio"/> Se despliega un menú con una serie de opciones <input type="radio"/> Si se pulsa en la parte superior del icono, se cambia la orientación de la hoja. En cambio, si se pulsa en la parte inferior del icono se despliega un menú con una serie de opciones. </p> | |
| 23 | <p align="center">23 - ¿Qué sucede si pulsamos la tecla ESC mientras estamos escribiendo en una celda?</p> <p> <input type="radio"/> Se borrará el contenido de la celda <input type="radio"/> No sucede nada <input type="radio"/> Ninguna de las opciones es correcta <input checked="" type="radio"/> Aparecerá en la celda el contenido que había antes de modificarlo </p> | |
| 24 | <p align="center">24 - ¿Se actualizan los gráficos diseñados en una hoja Excel?</p> <p> <input checked="" type="radio"/> Sí, si cambian los datos en los que están basados, el gráfico se actualiza automáticamente <input type="radio"/> No, los datos de los gráficos son fijos <input type="radio"/> Sí, pero siempre hay que indicarle al programa que lo haga <input type="radio"/> Ninguna de las opciones es correcta </p> | |
| 25 | <p align="center">25 - ¿Es posible eliminar una hoja de cálculo mediante el elemento recuadrado en rojo?</p> <div data-bbox="438 907 1098 1281" data-label="Image"> </div> <p> <input checked="" type="radio"/> Sí, es posible <input type="radio"/> No, no es posible </p> | |
| 26 | <p align="center">26 - ¿Qué sucede si pulsamos el elemento recuadrado en rojo?</p> <div data-bbox="438 1478 1098 1852" data-label="Image"> </div> | |

| | |
|----|--|
| | <p>26 - ¿Qué sucede si pulsamos el elemento recuadrado en rojo?</p> <ul style="list-style-type: none"> <input type="radio"/> Se abre el panel de tareas Traducir <input type="radio"/> Ninguna de las opciones es correcta <input checked="" type="radio"/> Se abre el panel de tareas Referencia <input type="radio"/> Se abre el panel de tareas Revisión |
| 27 | <p>27 - ¿Cómo aparece una palabra mal escrita ortográficamente en Excel 2010?</p> <ul style="list-style-type: none"> <input type="radio"/> Aparece con un subrayado ondulado y en verde <input type="radio"/> Aparece con un subrayado ondulado y en rojo <input type="radio"/> Ninguna de las opciones es correcta <input checked="" type="radio"/> Aparece igual que las demás palabras, es decir no cambia |
| 28 | <p>28 - ¿Es posible añadir nuevas palabras a diccionarios ya creados?</p> <ul style="list-style-type: none"> <input checked="" type="radio"/> Sí, es posible <input type="radio"/> No, no es posible |
| 29 | <p>29 - Añade a la barra de herramientas de acceso rápido el botón de Impresión rápida. No es posible utilizar el Ficha Archivo</p> <div style="text-align: center;">  </div> <div style="text-align: center;">  </div> <p>DESPLEGAR FLECHA DE LA BARRA DE ACESO RAPIDO>CLIC EN IMPRESIÓN RAPIDA</p> |

30

30 - Borrar el formato del contenido de la columna A

| | A | B | C | D | E |
|---|---------|----------|---|---|---|
| 1 | Mes | Exámenes | | | |
| 2 | Febrero | 150 | | | |
| 3 | Marzo | 300 | | | |
| 4 | Abril | 200 | | | |

The screenshot shows the Excel 2010 ribbon with the 'Formato' (Format) button highlighted. A dropdown menu is open, showing options like 'Borrar todo' (Clear All), 'Borrar formatos' (Clear Formats), 'Borrar contenido' (Clear Content), 'Borrar comentarios' (Clear Comments), 'Borrar hipervínculos' (Clear Hyperlinks), and 'Quitar hipervínculos' (Remove Hyperlinks). The 'Borrar formatos' option is highlighted with a red box. An arrow points from the 'Formato' button in the ribbon to the dropdown menu.

31

31 - ¿Se puede configurar el número de hojas que aparecen por defecto cuando se crea un documento?

☐ No
☒ Sí

33

33 - Sin cambiar de ficha, inserte la función SUMA escogiendo como argumentos las celdas A1 y B1 (no es posible hacer uso del teclado)

| | A | B | C | D | E |
|---|---|---|---|---|---|
| 1 | 1 | 2 | | | |
| 2 | | | | | |
| 3 | | | | | |

EXCEL BASICO 2010 - 103

The screenshot illustrates the steps to insert the SUM function in Excel 2010. The 'Insertar función' (Insert Function) dialog box is open, showing the 'SUMA' (SUM) function selected. The 'Argumentos de función' (Function Arguments) dialog box is also open, showing the range A1:B2. The formula bar shows the formula entered: `=SUMA(A1:B2)`. The spreadsheet shows the formula entered in cell A2, resulting in the value 1.

34

34 - Si seleccionamos una columna nos dejará insertar filas.

- ☐ Verdadero
☒ Falso

35

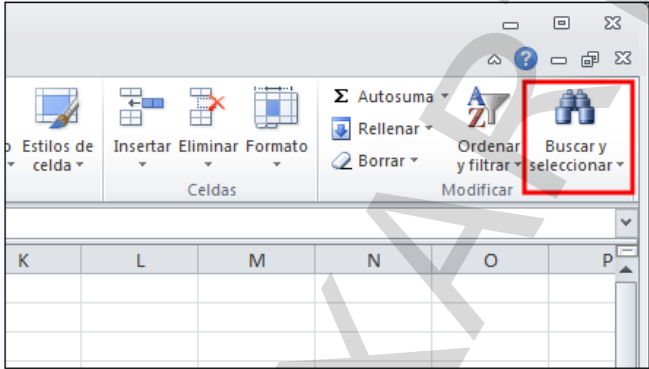
35 - ¿Mediante que carácter se representa un rango?

- ☐ Mediante ';' ;
☐ Mediante '/' /
☒ Mediante ':' :
☐ Mediante ',' ,

36

36 - Excel permite aplicar un color a la pestaña o etiqueta donde se muestra el nombre de la hoja de cálculo

- ☒ Verdadero
☐ Falso

| | | |
|----|---|--|
| 37 | <p>37 - Teniendo tres columnas seleccionadas ¿qué ocurre si ejecutamos el comando insertar columna?</p> <p> <input type="radio"/> Se insertará una columna <input checked="" type="radio"/> Se insertarán tres columnas <input type="radio"/> Ninguna de las opciones es correcta <input type="radio"/> La aplicación preguntará cuantas columnas se han de añadir </p> | |
| 38 | <p>38 - Si queremos sumar el rango A1:B7 ¿cuál es la formula correcta?</p> <p> <input type="radio"/> =Suma(A1+B7) <input type="radio"/> =Suma(A1;B7) <input type="radio"/> =Suma(A1,B7) <input checked="" type="radio"/> =Suma(A1:B7) </p> | |
| 39 | <p>39 - ¿Qué sucede si pulsamos el elemento recuadrado en rojo?</p>  <p> <input checked="" type="radio"/> Se despliega un menú con una serie de opciones <input type="radio"/> Se abre el cuadro de dialogo Buscar <input type="radio"/> Se abre el cuadro de dialogo Buscar y Reemplazar <input type="radio"/> Ninguna de las opciones es correcta </p> | |
| 40 | <p>40 - ¿Con qué signo se especifican las referencias absolutas en Excel?</p> <p> <input type="radio"/> Con el signo '+' <input type="radio"/> Con el signo '*' <input checked="" type="radio"/> Con el signo '\$' <input type="radio"/> Con el signo '&' </p> | |
| 41 | <p>41 - ¿Es posible insertar minigráficos en una celda de excel?</p> <p> <input type="radio"/> No, no es posible <input checked="" type="radio"/> Sí, es posible <input type="radio"/> No existen los minigráficos </p> | |
| 42 | <p>42 - Una vez que tenemos un gráfico creado, es posible cambiar el tipo de gráfico</p> <p> <input type="radio"/> Falso <input checked="" type="radio"/> Verdadero </p> | |
| 43 | <p>43 - El icono cambiar ventanas sirve para cambiar de un libro abierto a otro</p> <p> <input type="radio"/> Falso <input checked="" type="radio"/> Verdadero </p> | |

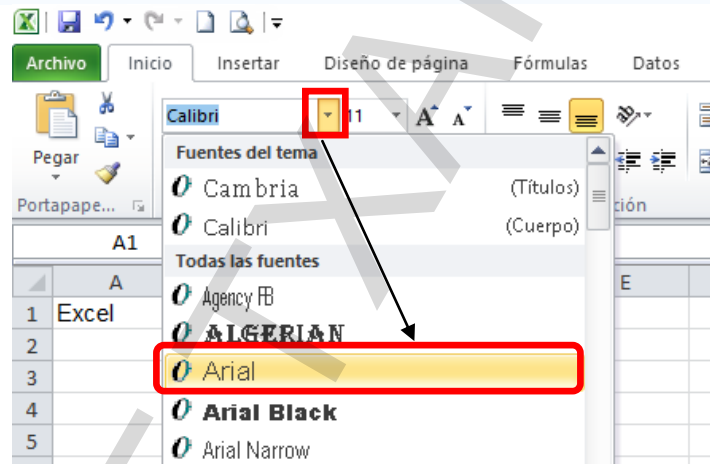
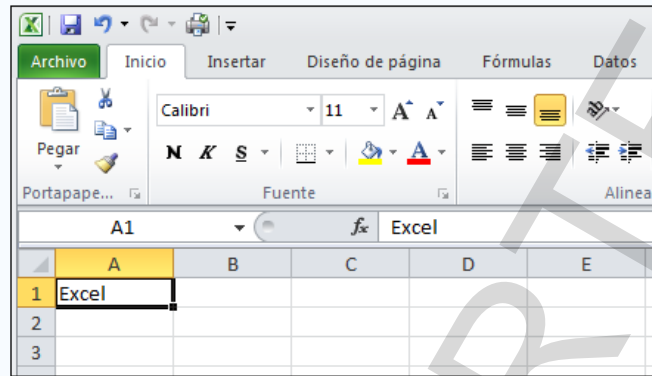
44

44 - ¿Desde qué ficha se puede acceder al encabezado de página?

- ☒ Insertar
- ☐ Ninguna de las opciones es correcta
- ☐ Datos
- ☐ Inicio

45

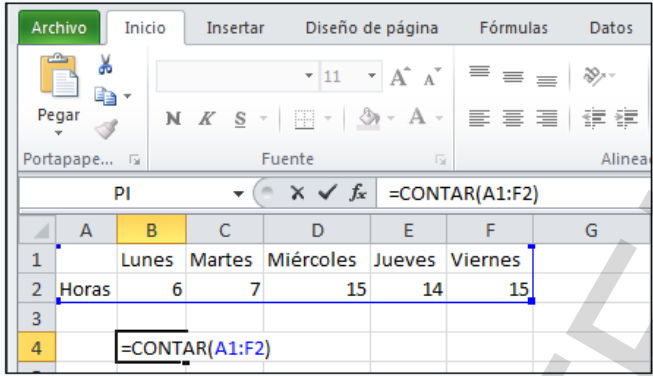
45 - Cambie la fuente de la celda seleccionada a 'Arial'



46

46 - ¿Qué diferencia existe entre borrar contenido y borrar todo?

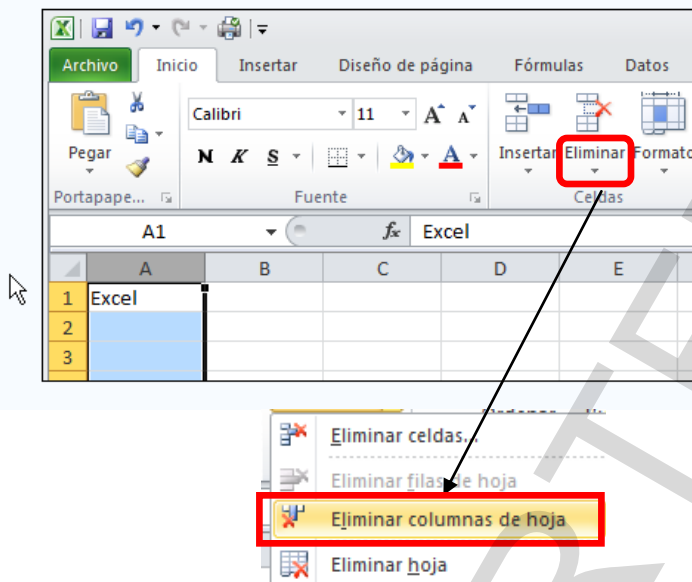
- ☐ No existe la opción borrar contenido
- ☐ Borrar contenido no elimina el formato, sólo el contenido y los comentarios
- ☐ Ninguna, ya que es lo mismo
- ☒ Borrar todo elimina además del contenido, los formatos y los comentarios

| | |
|----|--|
| 47 | <p>47 - ¿Qué resultado aparecerá si aceptamos la fórmula que aparece en la imagen?</p>  <p><input type="radio"/> 57 <input checked="" type="radio"/> 5 <input type="radio"/> 11 <input type="radio"/> 12</p> |
| 48 | <p>48 - Si se abre un documento de excel 2003 con Excel 2010, al guardar las modificaciones ¿qué sucede con la versión del documento?</p> <p><input type="radio"/> La aplicación cambia la versión automáticamente <input checked="" type="radio"/> Se mantiene la versión original del documento <input type="radio"/> Ninguna de las opciones es correcta <input type="radio"/> La aplicación pregunta si se quiere cambiar o conservar la versión del documento</p> |
| 49 | <p>49 - ¿Porqué razón sale este error, '#¡DIV/0!' ?</p> <p><input type="radio"/> Porque Excel no reconoce el texto de la fórmula <input checked="" type="radio"/> Porque se ha dividido un número entre cero <input type="radio"/> Ninguna de las opciones es correcta <input type="radio"/> Porque no hay un valor disponible para esa fórmula</p> |
| 50 | <p>50 - ¿Qué tipo de datos se pueden introducir en una celda Excel?</p> <p><input type="radio"/> Sólo texto y números <input checked="" type="radio"/> Texto, fecha y números <input type="radio"/> Texto, números y gráficos <input type="radio"/> Texto, fecha, números y gráficos</p> |
| 51 | <p>51 - El operador de SUMA no precede al operador de MULTIPLICAR.</p> <p><input type="radio"/> Falso <input checked="" type="radio"/> Verdadero</p> |
| 52 | <p>52 - ¿Cómo se le llama al elemento de Excel donde se encuentran los diferentes iconos de inserción, diseños de páginas...?</p> <p><input checked="" type="radio"/> Cinta de opciones <input type="radio"/> Barra de herramientas <input type="radio"/> Barra de herramientas de acceso rápido <input type="radio"/> Mini barra de herramientas</p> |

EXCEL BASICO 2010 - 103

53

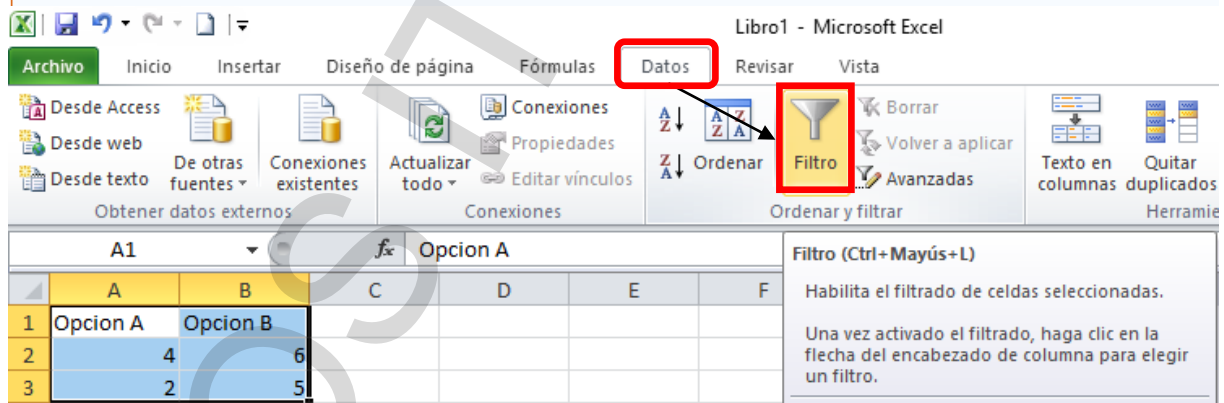
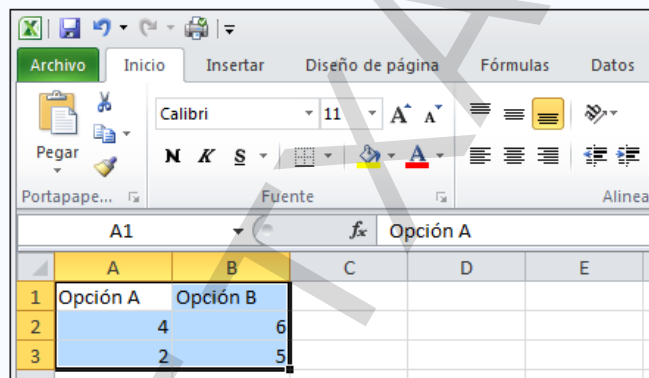
53 - Eliminar la columna seleccionada



Desplegar eliminar>ELIMINAR COLUMNA DE HOJA

54

54 - Añada un filtro a las celdas que aparecen seleccionadas



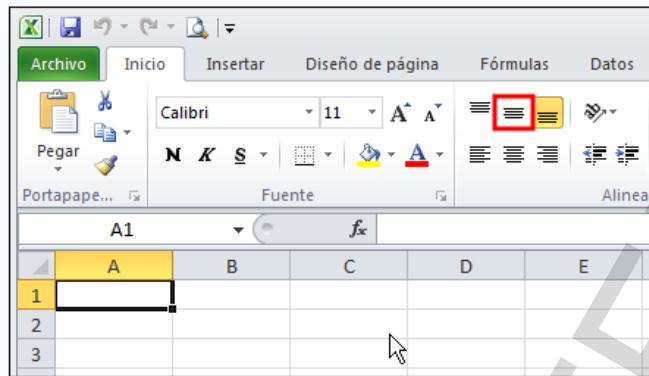
55

55 - Los textos escritos con WordArt son revisados por el corrector ortográfico

☐ Falso
☒ Verdadero

56

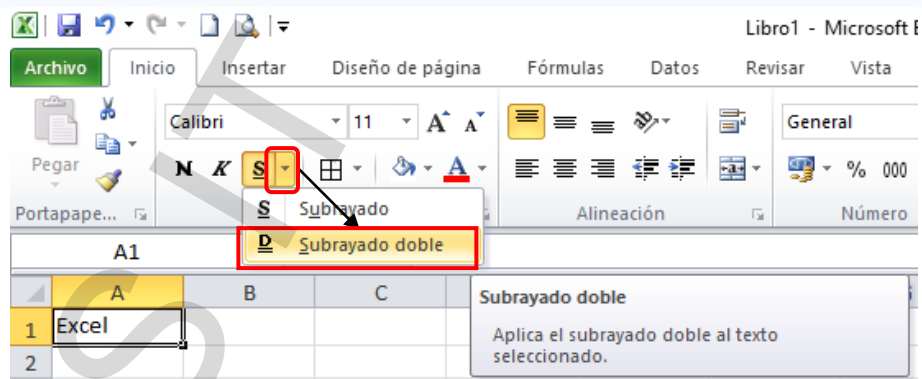
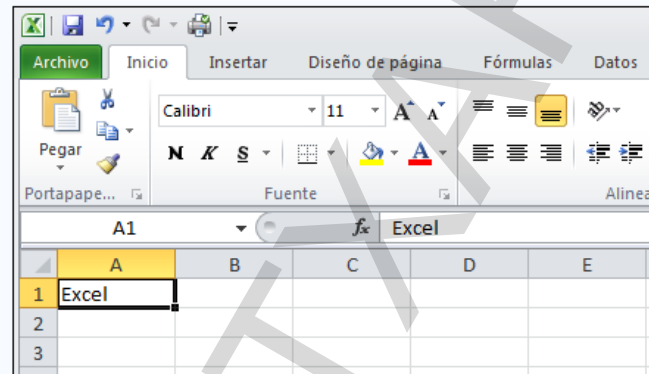
56 - ¿Qué función realiza el icono recuadrado en rojo?

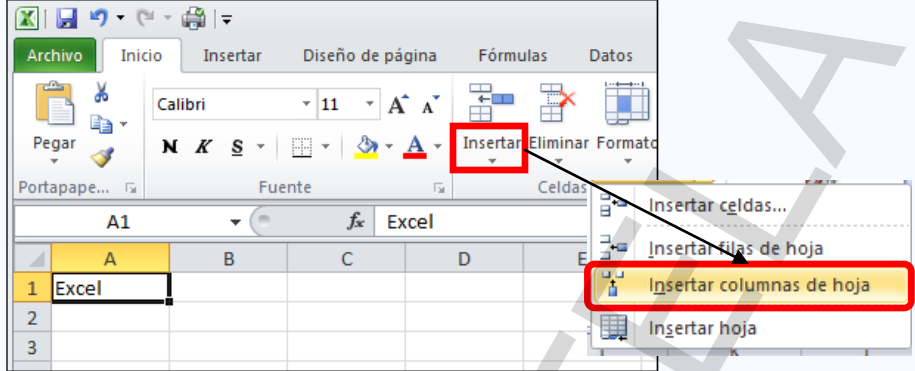


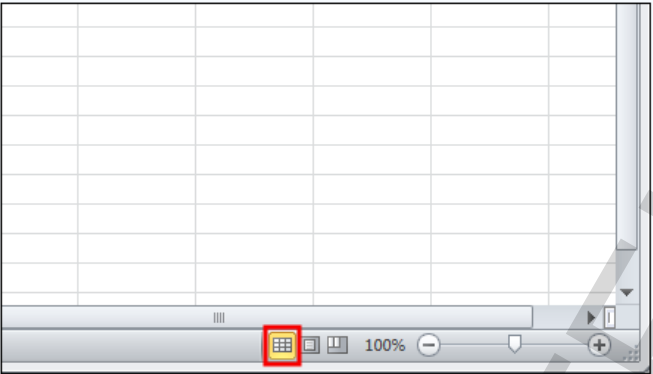
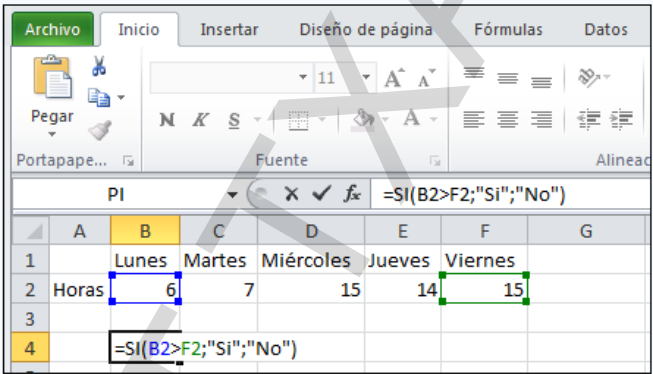
- ☐ Aplica una alineación centrada al contenido de la celda
- ☐ Ninguna de las opciones es correcta
- ☒ Aplica una alineación en medio al contenido de la celda
- ☐ Aplica una alineación justificada al contenido de la celda

57

57 - Aplicar un subrayado doble al contenido de la celda seleccionada

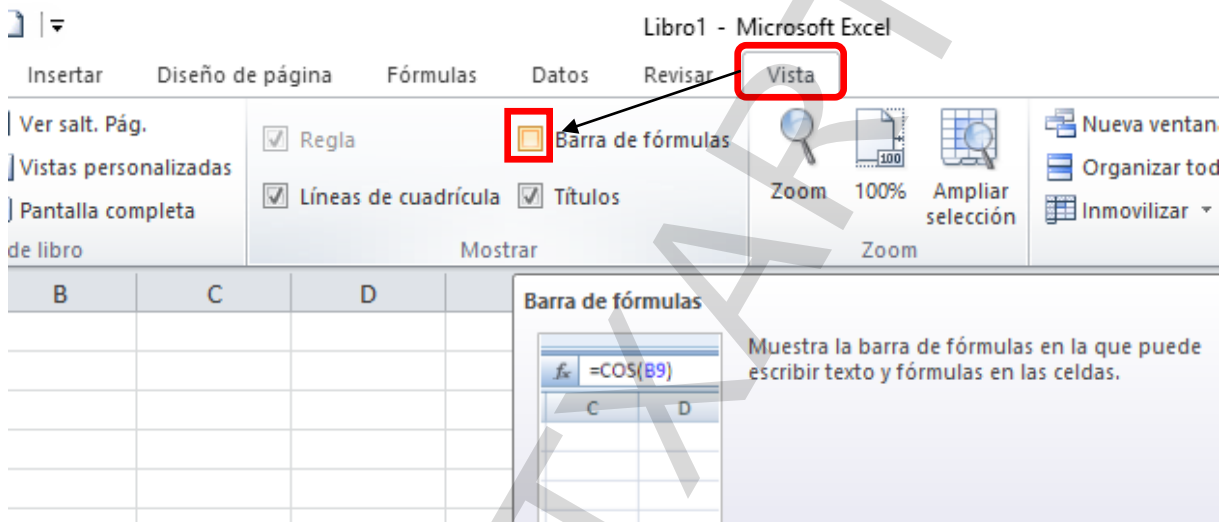
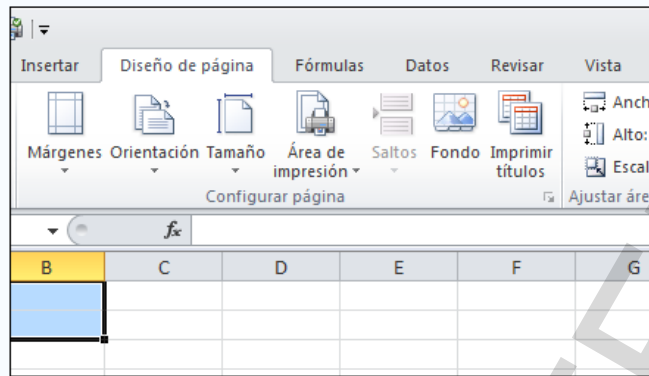


| | |
|----|---|
| 58 | <p>58 - Insertar una nueva columna</p>  <p>DESPLEGAR COMANDO INSERTAR>INSERTAR COLUMNAS DE HOJA</p> |
| 59 | <p>59 - Tenemos, por un lado, un documento con la versión 2003 de excel y tenemos, por otro lado, el mismo documento con la versión 2010 ¿qué diferencia hay entre los dos?</p> <ul style="list-style-type: none"><input type="radio"/> La versión del 2010 es de mayor tamaño<input type="radio"/> Ninguna de las opciones es correcta<input checked="" type="radio"/> La versión del 2010 es de menor tamaño<input type="radio"/> No hay ninguna diferencia |
| 60 | <p>60 - En Excel 2010, la barra de título ha sido eliminada</p> <ul style="list-style-type: none"><input type="radio"/> Verdadero<input checked="" type="radio"/> Falso |
| 61 | <p>61 - En un gráfico es obligatorio incluir la leyenda</p> <ul style="list-style-type: none"><input checked="" type="radio"/> Falso<input type="radio"/> Verdadero |
| 62 | <p>62 - ¿Qué acciones se pueden realizar a través de la ficha Inicio de la cinta de opciones?</p> <ul style="list-style-type: none"><input checked="" type="checkbox"/> Cortar, copiar y pegar<input checked="" type="checkbox"/> Cambiar el tipo de letra<input type="checkbox"/> Crear nuevos documentos<input checked="" type="checkbox"/> Insertar/eliminar celdas, columnas... |
| 63 | <p>63 - ¿Por qué conceptos vienen definidas las celdas?</p> <ul style="list-style-type: none"><input type="radio"/> Ninguna de las opciones es correcta<input checked="" type="radio"/> Por la columna y la fila a la que pertenecen<input type="radio"/> Por la columna en la que están insertadas, exclusivamente<input type="radio"/> Por la fila en la que están insertadas, exclusivamente |

| | | |
|----|--|--|
| 64 | <p align="center">64 - ¿Qué función realiza el icono recuadrado en rojo?</p>  <p> <input checked="" type="radio"/> Muestra la vista del documento en modo normal <input type="radio"/> Muestra la vista del documento en modo diseño de página <input type="radio"/> Ninguna de las opciones es correcta <input type="radio"/> Muestra la vista del documento en modo vista previa de salto de página </p> | |
| 65 | <p>65 - Parte del contenido de una celda puede tener diferente formato que el resto de contenido</p> <p> <input type="radio"/> Falso <input checked="" type="radio"/> Verdadero </p> | |
| 66 | <p>66 - ¿Qué resultado aparecerá si aceptamos la fórmula que aparece en la imagen?</p>  <p> <input checked="" type="radio"/> No <input type="radio"/> Si <input type="radio"/> Error </p> | |
| 67 | <p>67 - ¿Cuál de las siguientes opciones es una referencia absoluta?</p> <p> <input type="radio"/> =8A&1 <input type="radio"/> =\$A1 <input type="radio"/> =8A1 <input checked="" type="radio"/> =\$A\$1 </p> | |

68

68 - Partiendo de esta situación oculte la barra de fórmulas



PESTAÑA VISTA>DESACTIVAR CASILLA BARRA DE FORMULAS(quitar V)

69

69 - Si seleccionamos una fila no nos dejará insertar columnas.

☐ Falso
☒ Verdadero

70

70 - En la vista de diseño de página, desea agregar un encabezado a la hoja de cálculo pero no ve el comando que necesita. Para poder llegar a dichos comandos, tiene que hacer clic en el área 'Haga clic para agregar un encabezado'

☒ Verdadero
☐ Falso

1

Pregunta seleccionada:

¿Es posible cambiar el símbolo que representa el separador de decimales?

Respuestas:

Sí, es posible
No, no es posible

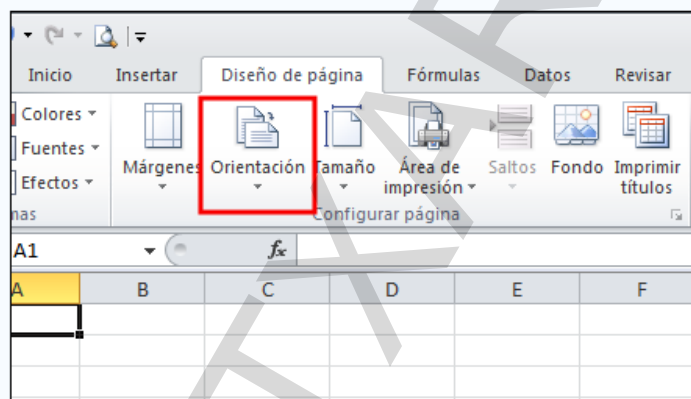
Respuesta correcta:

Sí, es posible

2

Pregunta seleccionada:

¿Qué sucede si pulsamos el elemento recuadrado en rojo?

Respuestas:

Ninguna de las opciones es correcta
Se cambia la orientación de la hoja
Se despliega un menú con una serie de opciones
Si se pulsa en la parte superior del icono, se cambia la orientación de la hoja. En cambio, si se pulsa en la parte inferior del icono se despliega un menú con una serie de opciones.

Respuesta correcta:

Se despliega un menú con una serie de opciones

3

Pregunta seleccionada:

¿Qué acciones se pueden realizar a través de la ficha Diseño de página de la cinta de opciones?

Respuestas:

- Modificar los márgenes de la hoja
- Mostrar/ocultar las líneas de cuadrícula
- Mostrar la vista previa
- Modificar la orientación de la hoja

Respuesta correcta:

- Modificar los márgenes de la hoja
- Mostrar/ocultar las líneas de cuadrícula
- Modificar la orientación de la hoja

3

Pregunta seleccionada:

Al desplazar un rango de celdas con el ratón, si las dejamos encima de otra celda que contiene algún dato, ¿qué pasaría?

Respuestas:

Ninguna de las opciones es correcta
No nos dejaría ya que no podría reemplazarlas
Nos daría la opción de reemplazarlos o cancelarlo
Los reemplazaría automáticamente

Respuesta correcta:

Nos daría la opción de reemplazarlos o cancelarlo

4

Pregunta seleccionada:

¿Qué sucede si pulsamos el elemento recuadrado en rojo?

Respuestas:

Se despliega un menú con una serie de opciones
Se abre el cuadro de dialogo Buscar
Se abre el cuadro de dialogo Buscar y Reemplazar
Ninguna de las opciones es correcta

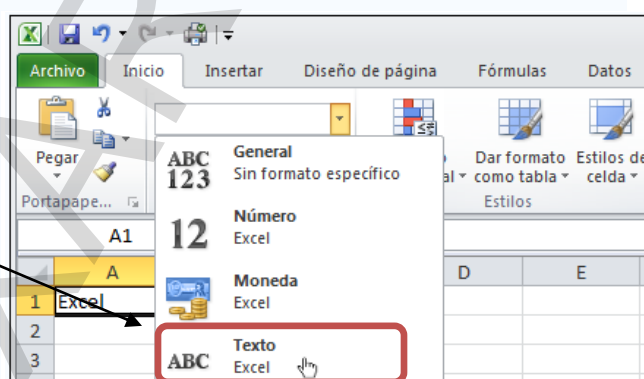
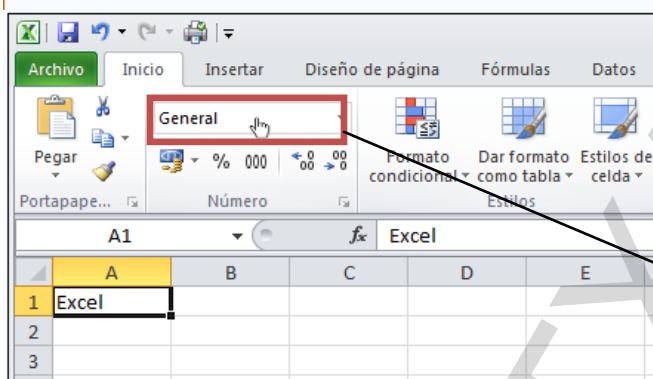
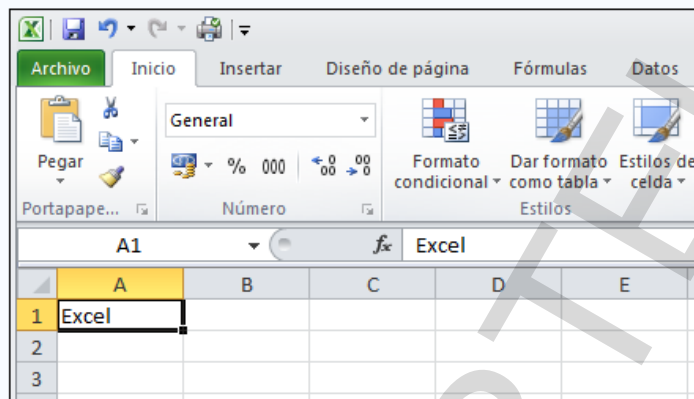
Respuesta correcta:

Se despliega un menú con una serie de opciones

5

Pregunta seleccionada:

Aplicar el tipo de dato texto a la celda seleccionada

Respuestas:

6

Pregunta seleccionada:

Las referencias a las celdas pueden ser:

Respuestas:

- Absolutas
- Relativas
- Texto
- Mixtas

Respuesta correcta:

- Absolutas
- Relativas
- Mixtas

7

Pregunta seleccionada:

¿Qué acciones se pueden realizar a través de la ficha Datos de la cinta de opciones?

Respuestas:

- Obtener datos externos (desde Access, web...)
- Ordenar los datos alfabéticamente
- Exportar los datos
- Revisión ortográfica

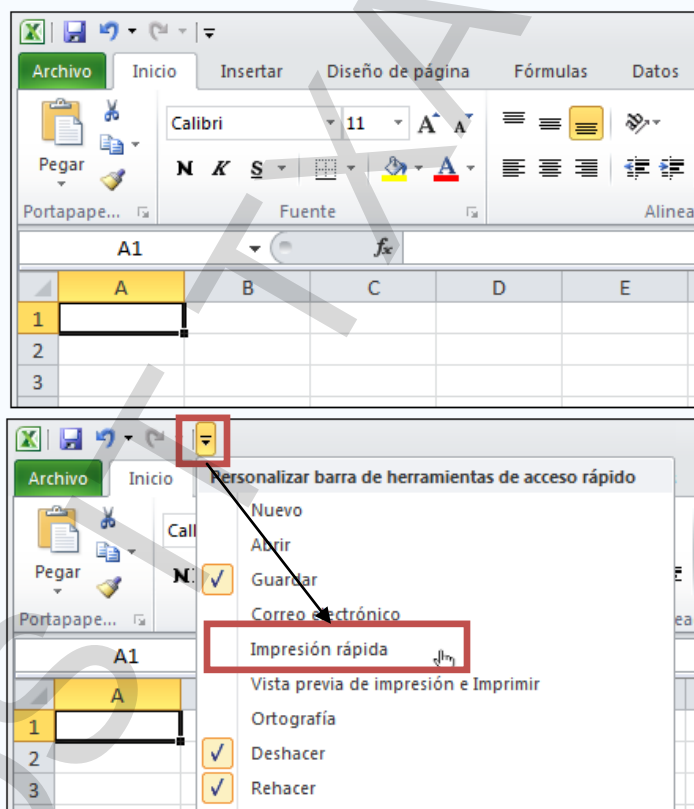
Respuesta correcta:

- Obtener datos externos (desde Access, web...)
- Ordenar los datos alfabéticamente

8

Pregunta seleccionada:

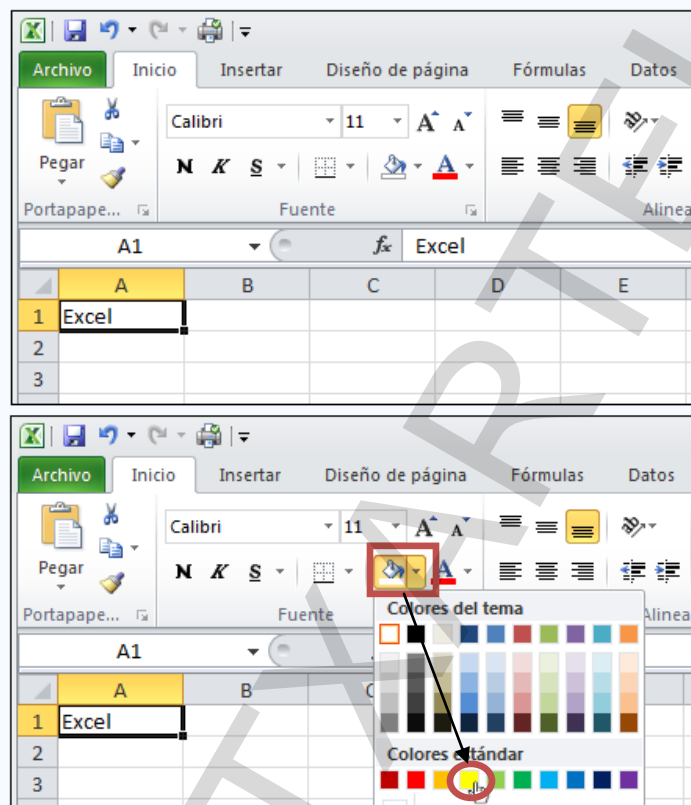
Añada a la barra de herramientas de acceso rápido el botón de Impresión rápida. No es posible utilizar el Ficha Archivo

Respuestas:

9

Pregunta seleccionada:

Aplica un color de relleno amarillo (de los colores estándar) a la celda seleccionada. No es posible hacer uso del cuadro de diálogo Formato de celdas

Respuestas:

10

Pregunta seleccionada:

¿Qué resultado aparecerá si aceptamos la fórmula que aparece en la imagen?

Respuestas:

| | A | B | C | D | E | F |
|---|-------|-------|--------|-----------|--------|---------|
| 1 | | Lunes | Martes | Miércoles | Jueves | Viernes |
| 2 | Horas | 6 | 7 | 15 | 14 | 15 |
| 3 | | | | | | |
| 4 | | | | | | |

57
5
11
12

Respuesta correcta:

5

11

Pregunta seleccionada:

Borrar el formato del contenido de la columna A

Respuestas:

| | A | B | C | D | E |
|---|---------|----------|---|---|---|
| 1 | Mes | Exámenes | | | |
| 2 | Febrero | 150 | | | |
| 3 | Marzo | 300 | | | |
| 4 | Abril | 200 | | | |

12

Pregunta seleccionada:

Los textos escritos con WordArt son revisados por el corrector ortográfico

Respuestas:

Falso
Verdadero

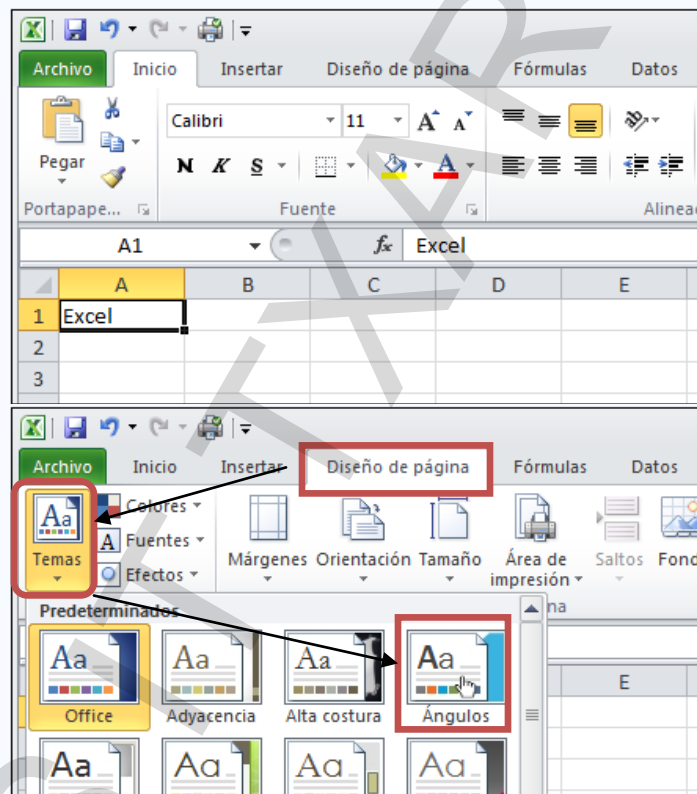
Respuesta correcta:

VERDADERO

13

Pregunta seleccionada:

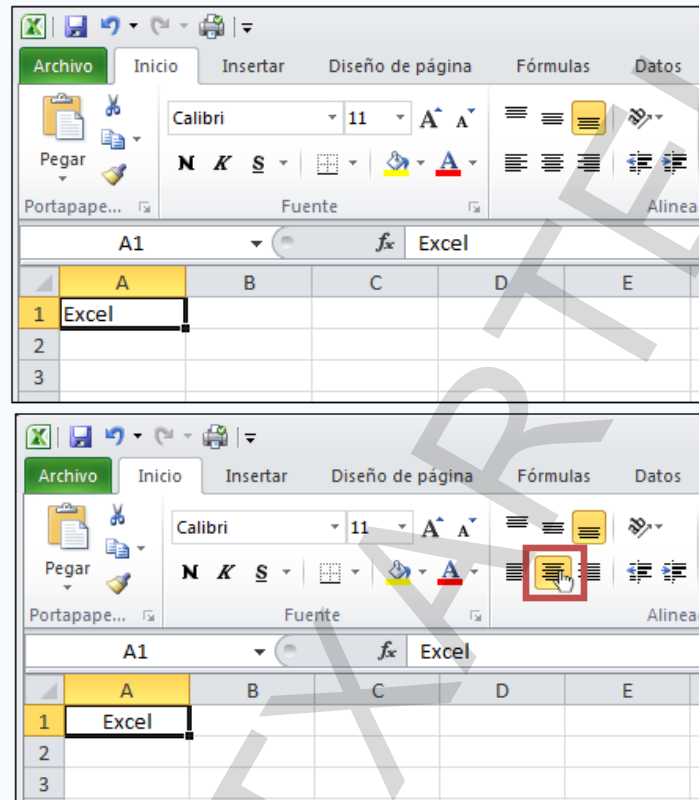
Establezca en el siguiente documento el tema denominado 'Ángulos'

Respuestas:

14

Pregunta seleccionada:

Aplique una alineación centrada a la celda seleccionada

Respuestas:

15

Pregunta seleccionada:

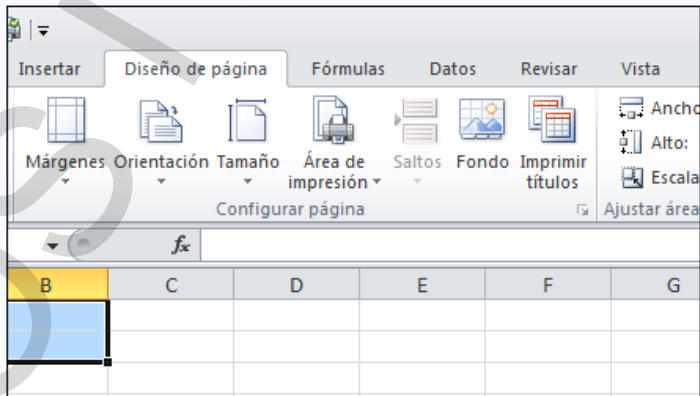
¿Cuál es la manera correcta de escribir una fracción?

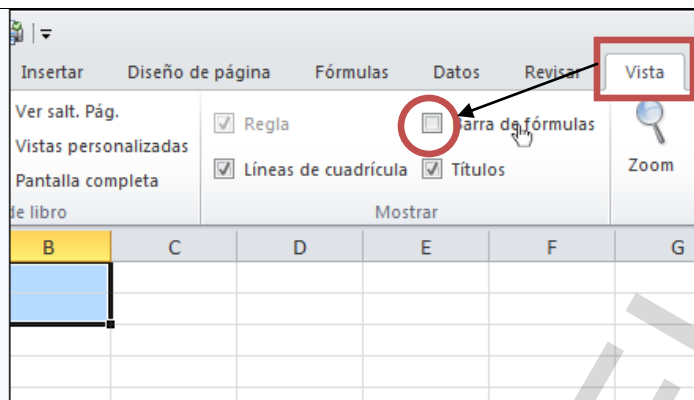
Respuestas:

- 1/4 0
- 1/4
- 0 1/4
- Ninguna de las opciones es correcta

Respuesta correcta:

0 1/4

| | |
|----|---|
| 16 | <p>Pregunta seleccionada:</p> <p>Para introducir los meses del año sin tener que escribirlos todos utilizará:</p> <p>Respuestas:</p> <p>Autocompletar Autorellenar Ninguna de las opciones es correcta Ctrl + Entrar</p> <p>Respuesta correcta:</p> <p>Autorellenar</p> |
| 17 | <p>Pregunta seleccionada:</p> <p>Escoja las opciones de pegado que nos ofrece Excel 2010</p> <p>Respuestas:</p> <ul style="list-style-type: none"> - Mantener formato de origen - Sólo texto - Sólo formato - Mantener tema de destino <p>Respuesta correcta:</p> <ul style="list-style-type: none"> - Mantener formato de origen - Sólo formato - Mantener tema de destino |
| 18 | <p>Pregunta seleccionada:</p> <p>Partiendo de esta situación oculte la barra de fórmulas</p> <p>Respuestas:</p>  |

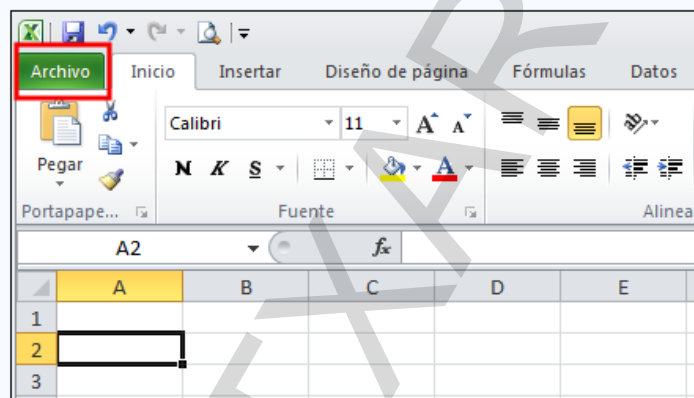


19

Pregunta seleccionada:

¿Qué nombre recibe el elemento recuadrado en rojo?

Respuestas:



Ficha Archivo
Menú Archivo
Cinta de opciones
Botón Archivo

Respuesta correcta:

Ficha Archivo

20

Pregunta seleccionada:

¿Qué acciones se pueden realizar a través de la ficha Inicio de la cinta de opciones?

Respuestas:

- Cortar, copiar y pegar
- Cambiar el tipo de letra
- Crear nuevos documentos
- Insertar/eliminar celdas, columnas...

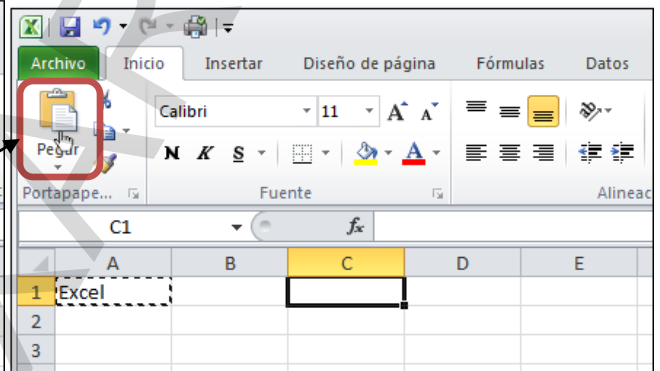
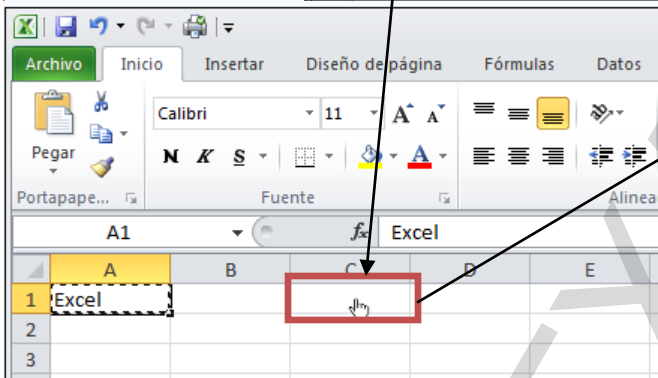
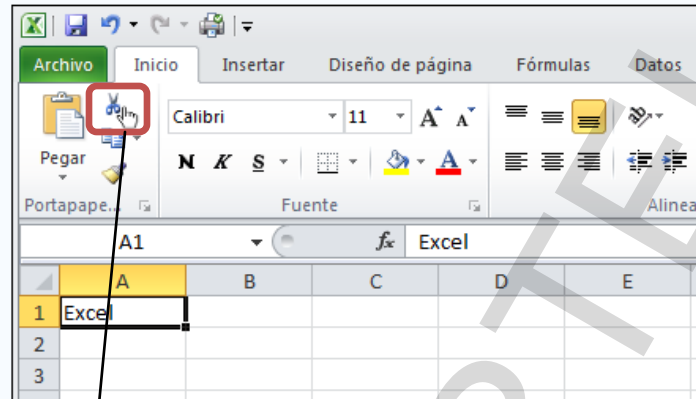
Respuesta correcta:

- Cortar, copiar y pegar
- Cambiar el tipo de letra
- Insertar/eliminar celdas, columnas...

21

Pregunta seleccionada:

Cortar el contenido de la celda seleccionada y pegarlo en la celda C1 (no es posible utilizar el teclado)

Respuestas:

22

Pregunta seleccionada:

Es posible imprimir un documento a través de la barra de menús

Respuestas:

Falso
Verdadero

Respuesta correcta:

Falso

23

Pregunta seleccionada:

¿Qué resultado aparecerá si aceptamos la fórmula que aparece en la imagen?

Respuestas:

| | A | B | C | D | E | F | G |
|---|-------|----------------------|--------|-----------|--------|---------|---|
| 1 | | Lunes | Martes | Miércoles | Jueves | Viernes | |
| 2 | Horas | 6 | 7 | 15 | 14 | 15 | |
| 3 | | | | | | | |
| 4 | | =SI(B2>F2;"Si";"No") | | | | | |

No
Si
Error

Respuesta correcta:

No

24

Pregunta seleccionada:

¿Mediante que carácter se representa un rango?

Respuestas:

Mediante ';' '
Mediante '/' '
Mediante ':' '
Mediante ',' '

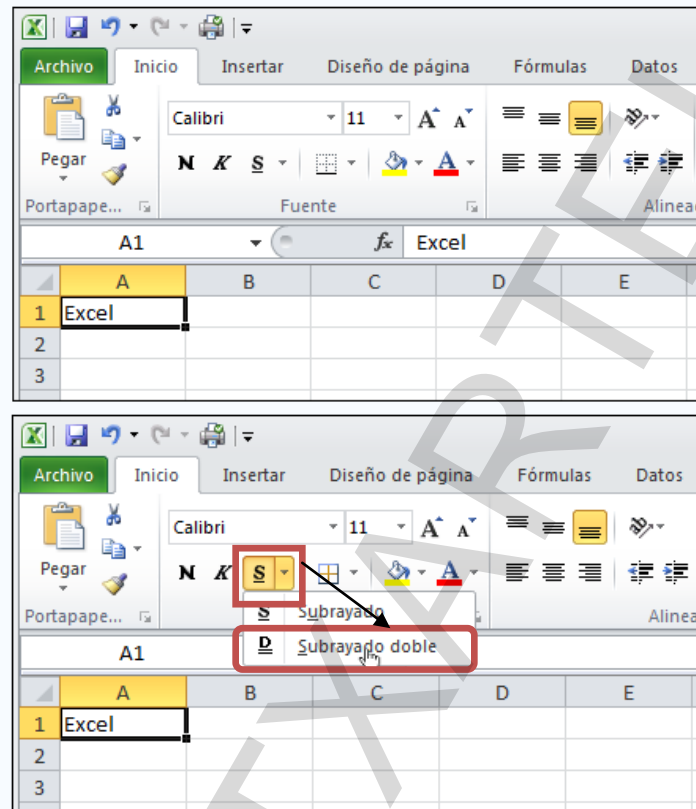
Respuesta correcta:

Mediante ':' '

25

Pregunta seleccionada:

Aplicar un subrayado doble al contenido de la celda seleccionada

Respuestas:

26

Pregunta seleccionada:

Teniendo tres filas seleccionadas ¿qué ocurre si ejecutamos el comando insertar fila?

Respuestas:

- Se insertarán tres filas
- Ninguna de las opciones es correcta
- Se insertará una fila
- La aplicación preguntará cuantas filas se han de añadir

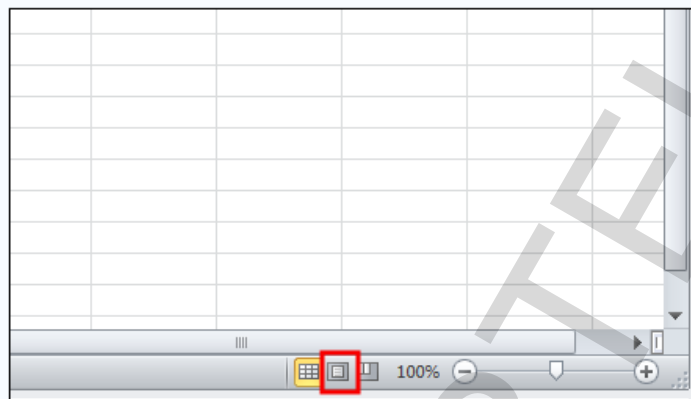
Respuesta correcta:

- Se insertarán tres filas

27

Pregunta seleccionada:

¿Qué función realiza el icono recuadrado en rojo?

Respuestas:

- Muestra la vista del documento en modo normal
- Muestra la vista del documento en modo diseño de página
- Ninguna de las opciones es correcta
- Muestra la vista del documento en modo vista previa de salto de página

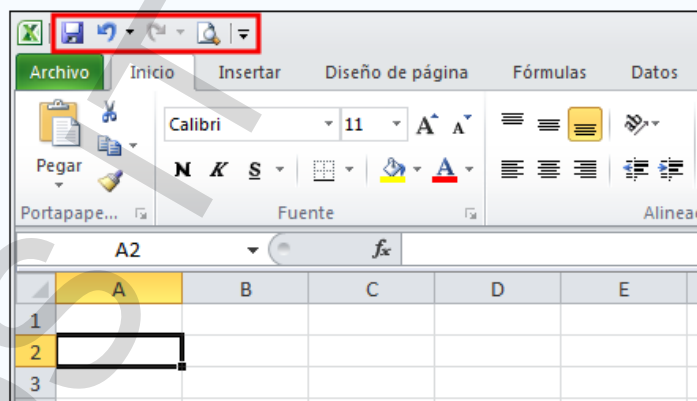
Respuesta correcta:

Muestra la vista del documento en modo diseño de página

28

Pregunta seleccionada:

¿Qué nombre recibe el elemento recuadrado en rojo?

Respuestas:

- Mini barra de herramientas
- Barra de herramientas estándar
- Barra de herramientas de acceso rápido
- Menú de office

Respuesta correcta:

Barra de herramientas de acceso rápido

29

Pregunta seleccionada:

¿Se puede mover una celda a otra hoja utilizando únicamente el ratón?

Respuestas:

Ninguna de las opciones es correcta

Sí, se puede

No, para poder mover la celda a otra hoja se ha de pulsar primero la tecla Alt

No, no es posible mover una celda a otra hoja

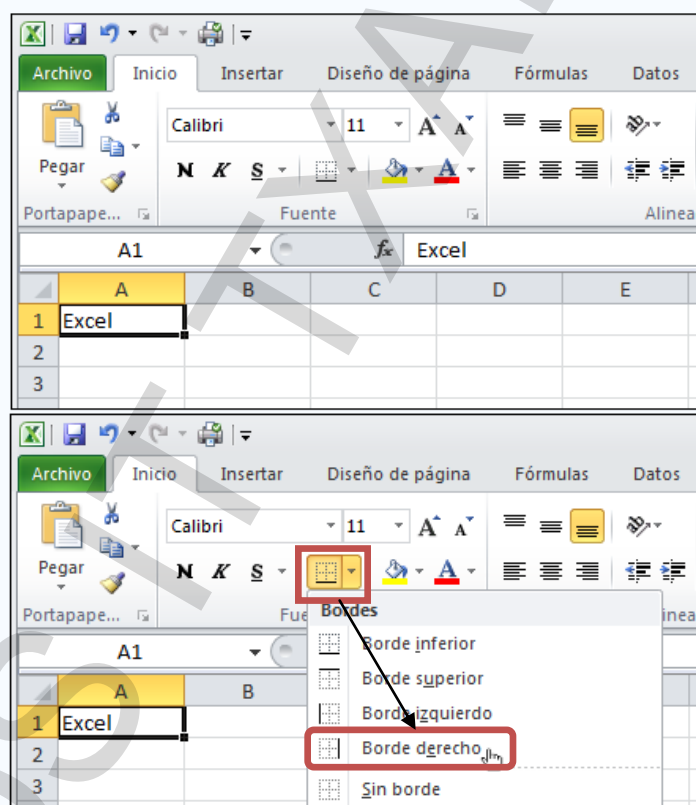
Respuesta correcta:

No, para poder mover la celda a otra hoja se ha de pulsar primero la tecla Alt

30

Pregunta seleccionada:

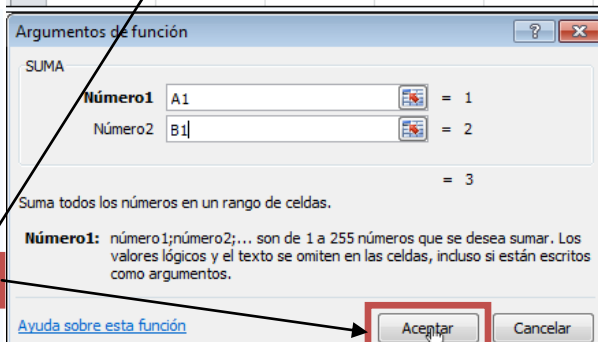
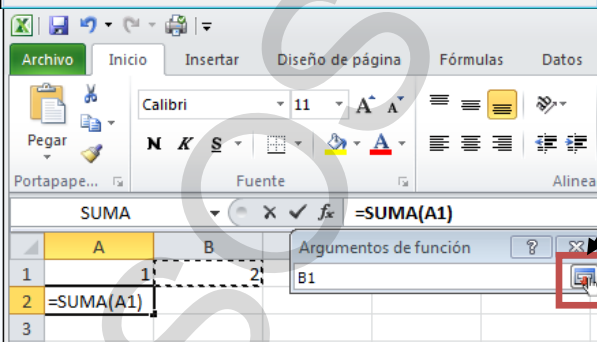
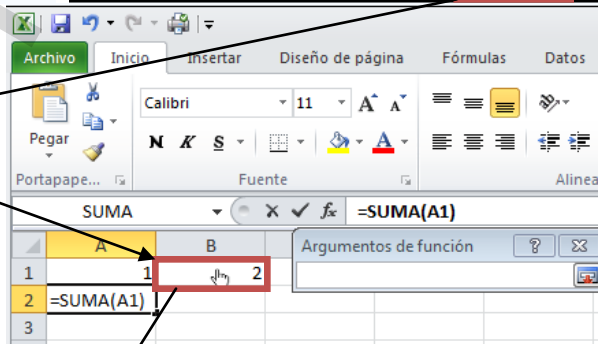
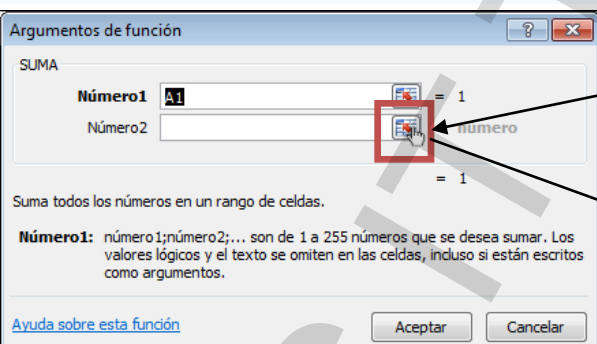
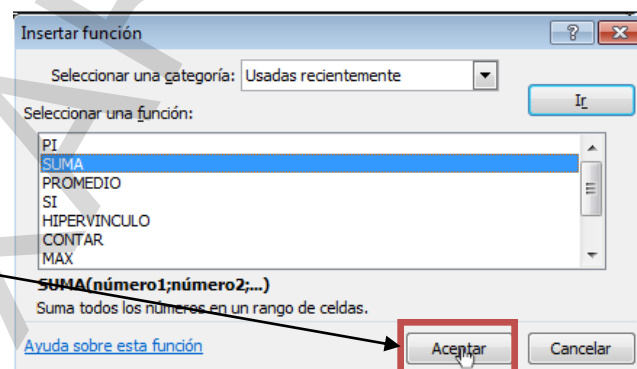
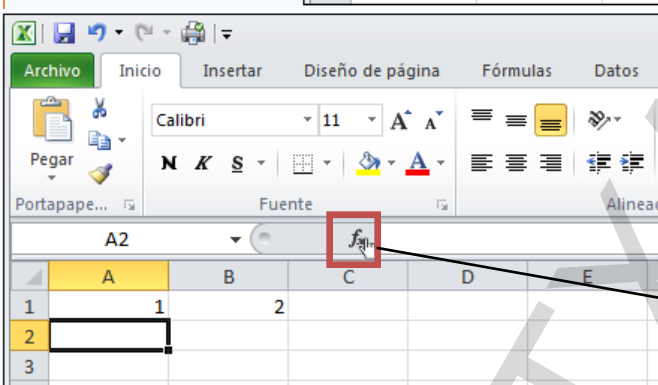
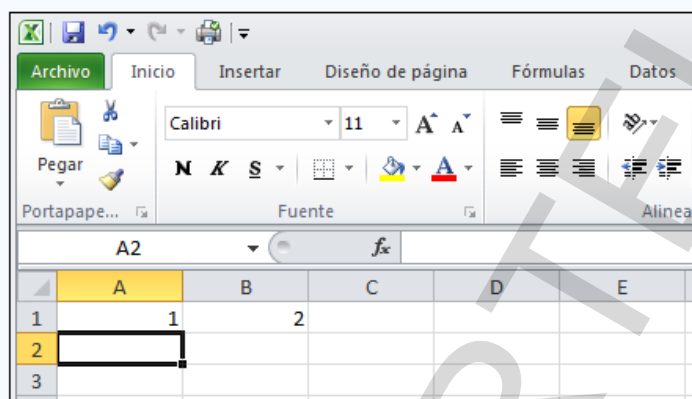
Aplica a la celda seleccionada el formato borde derecho. No es posible hacer uso del cuadro de dialogo Formato de celdas

Respuestas:

31

Pregunta seleccionada:

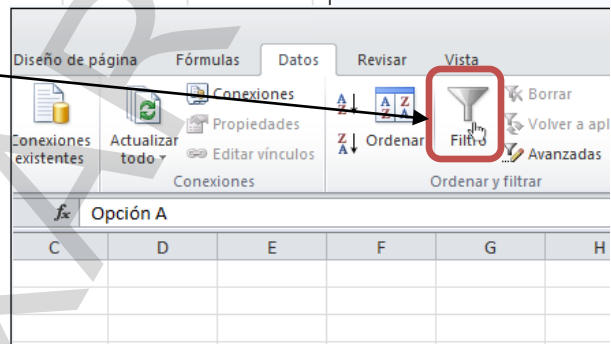
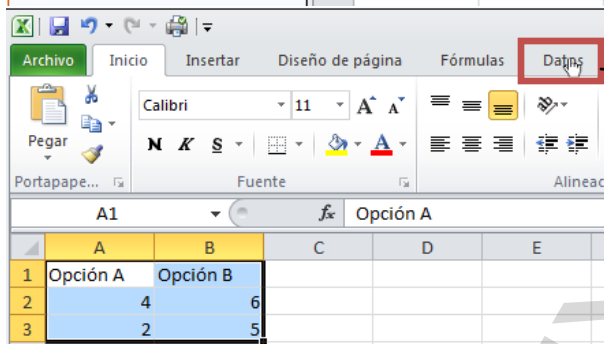
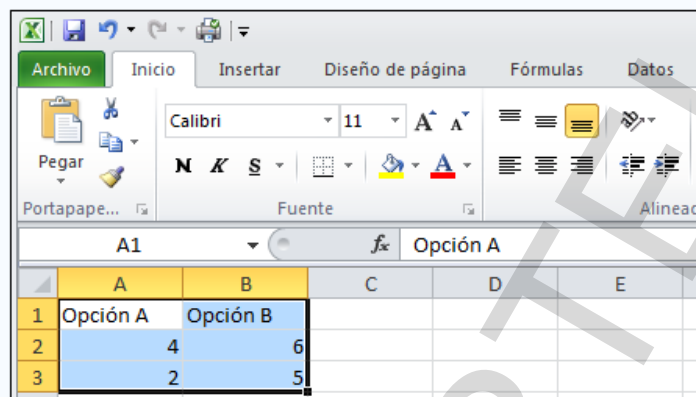
Sin cambiar de ficha, inserte la función SUMA escogiendo como argumentos las celdas A1 y B1 (no es posible hacer uso del teclado)

Respuestas:

32

Pregunta seleccionada:

Añada un filtro a las celdas que aparecen seleccionadas

Respuestas:

33

Pregunta seleccionada:

¿De qué forma es posible abrir un documento de Excel?

Respuestas:

- Sólo lectura
- Abrir en el explorador
- En modo seguro
- Como copia

Respuesta correcta:

- Sólo lectura
- Abrir en el explorador
- Como copia

34

Pregunta seleccionada:

¿Qué sucede si pulsamos la tecla ESC mientras estamos escribiendo en una celda?

Respuestas:

- Se borrará el contenido de la celda
- No sucede nada
- Ninguna de las opciones es correcta
- Aparecerá en la celda el contenido que había antes de modificarlo

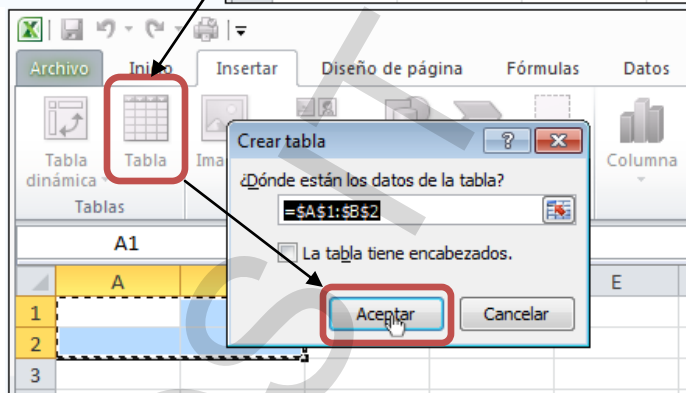
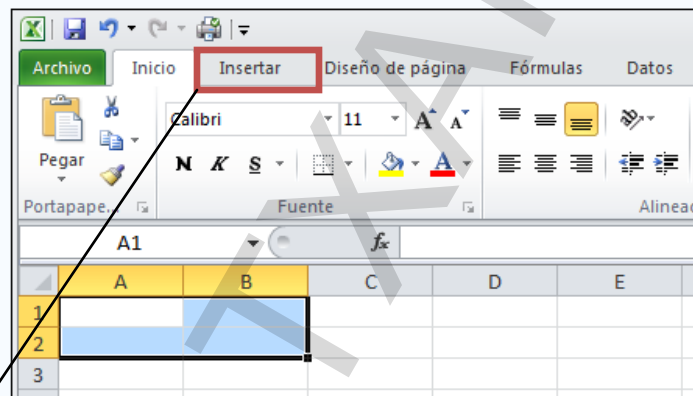
Respuesta correcta:

Aparecerá en la celda el contenido que había antes de modificarlo

35

Pregunta seleccionada:

Cree una tabla de las celdas que aparecen seleccionadas

Respuestas:

36

Pregunta seleccionada:

En Excel 2010, la barra de menús ha sido eliminada

Respuestas:

Verdadero
Falso

Respuesta correcta:

Verdadero

37

Pregunta seleccionada:

Es posible imprimir un documento a través de la barra de herramientas estándar

Respuestas:

Verdadero
Falso

Respuesta correcta:

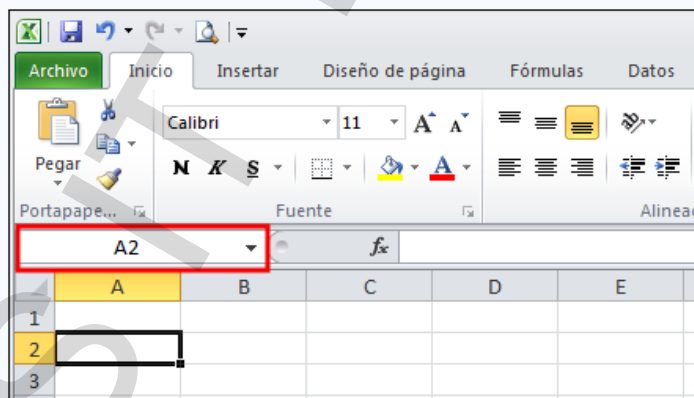
Falso

38

Pregunta seleccionada:

¿Qué nombre recibe el elemento recuadrado en rojo?

Respuestas:

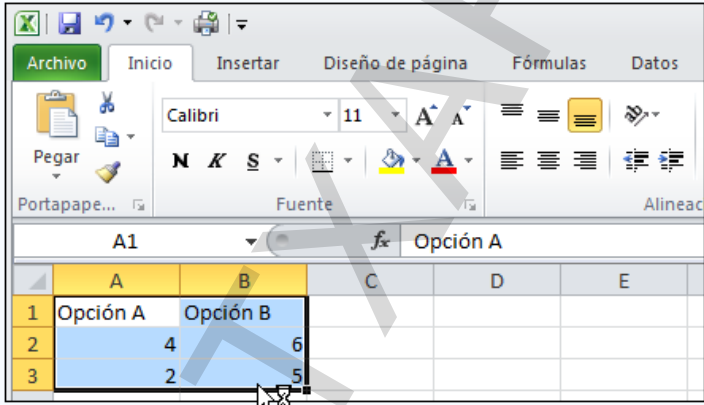
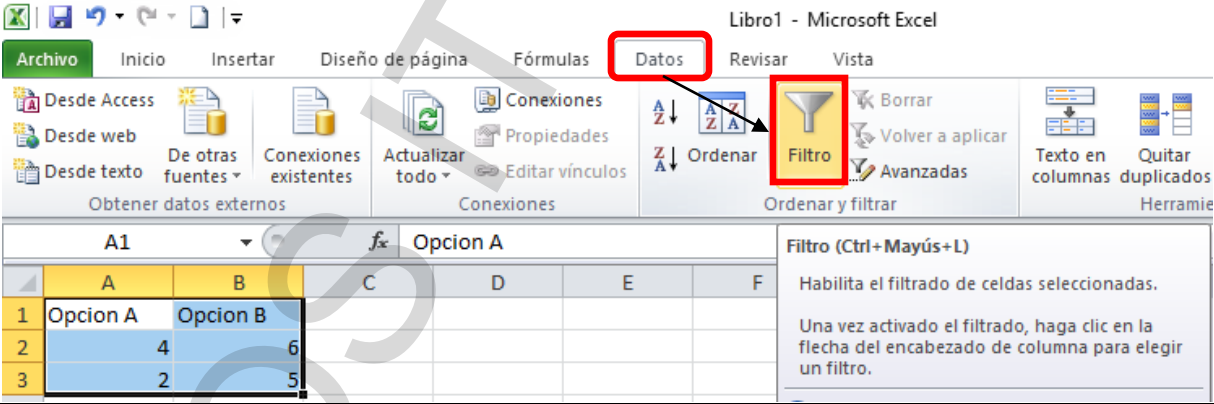


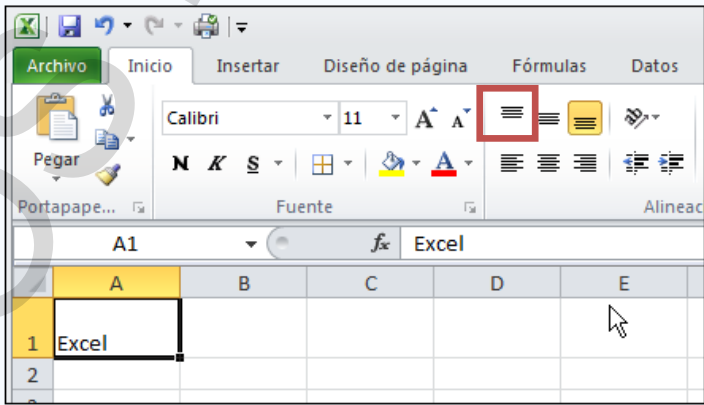
Cuadro de nombre
Nombre de celda
Opciones de celda
Barra de fórmulas

Respuesta correcta:

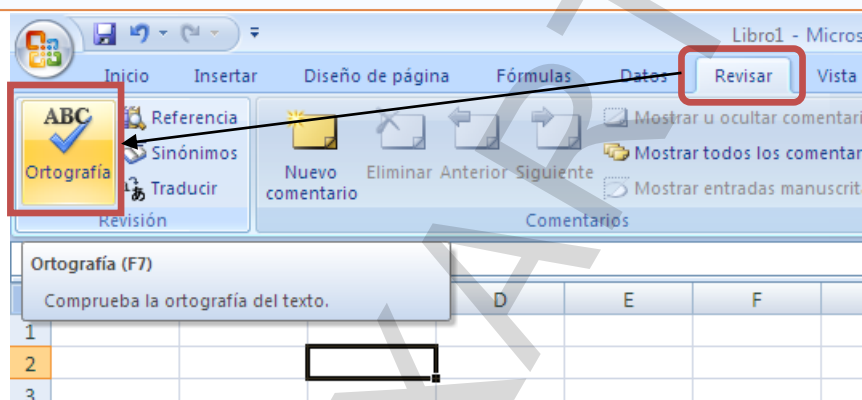
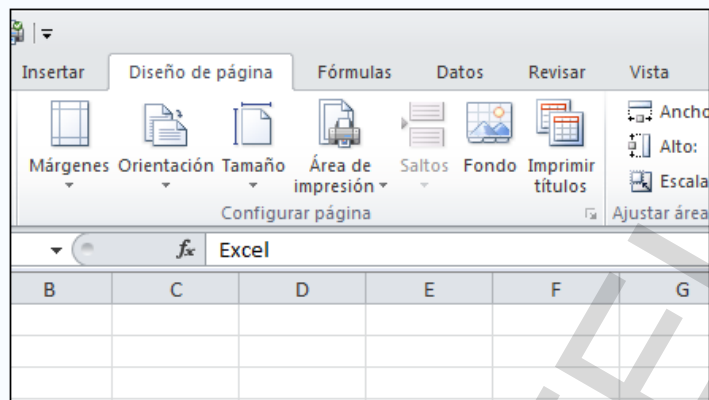
Cuadro de nombre

| | |
|----|--|
| 39 | <p>Pregunta seleccionada:</p> <p>Tenemos, por un lado, un documento con la versión 2003 de excel y tenemos, por otro lado, el mismo documento con la versión 2010 ¿qué diferencia hay entre los dos?</p> <p>Respuestas:</p> <p>La versión del 2010 es de mayor tamaño Ninguna de las opciones es correcta La versión del 2010 es de menor tamaño No hay ninguna diferencia</p> <p>Respuesta correcta:</p> <p>La versión del 2010 es de menor tamaño</p> |
| 40 | <p>Pregunta seleccionada:</p> <p>¿Cuál de las siguientes opciones es una referencia relativa?</p> <p>Respuestas:</p> <p>=A1 =A1 =B:A1 =\$A\$1</p> <p>Respuesta correcta:</p> <p>=A1</p> |

| | |
|----|--|
| 1 | <p>1 - Estando situados en la celda C2, ¿qué sucede por defecto si se pulsa la tecla Fin+Cursor izquierdo?</p> <p><input checked="" type="radio"/> La celda seleccionada será la celda anterior que contenga datos de la misma fila</p> <p><input type="radio"/> Ninguna de las opciones es correcta</p> <p><input type="radio"/> La celda seleccionada será la celda de la primera columna de la misma fila</p> <p><input type="radio"/> La celda seleccionada será B2</p> |
| 7 | <p>7 - Excel no permite cambiar el color de los mensajes de errores de fórmulas</p> <p><input checked="" type="radio"/> Falso</p> <p><input type="radio"/> Verdadero</p> |
| 11 | <p>11 - ¿Cuál de las siguientes opciones es una referencia absoluta?</p> <p><input type="radio"/> =8&A1</p> <p><input type="radio"/> =\$A1</p> <p><input type="radio"/> =8&A1</p> <p><input checked="" type="radio"/> =\$A\$1</p> |
| 12 | <p>12 - Añada un filtro a las celdas que aparecen seleccionadas</p>   |
| 13 | <p>13 - Para introducir los meses del año sin tener que escribirlos todos utilizará:</p> <p><input type="radio"/> Autocompletar</p> <p><input checked="" type="radio"/> Autorellenar</p> <p><input type="radio"/> Ninguna de las opciones es correcta</p> <p><input type="radio"/> Ctrl + Entrar</p> |

| | |
|----|--|
| 14 | <p align="center">14 - En Excel 2010, la barra de menús ha sido eliminada</p> <p> <input checked="" type="radio"/> Verdadero <input type="radio"/> Falso </p> |
| 15 | <p align="center">15 - ¿Qué vista se utiliza para ver cómo quedaría impresa una hoja Excel?</p> <p> <input type="radio"/> Vista preliminar <input type="radio"/> Vista previa de salto de página <input checked="" type="radio"/> Vista previa de impresión <input type="radio"/> Vista normal </p> |
| 16 | <p align="center">16 - ¿Se imprimen las líneas de división de las celdas?</p> <p> <input type="radio"/> No, no se imprimen <input checked="" type="radio"/> Si se quiere sí, es una opción <input type="radio"/> Sí, siempre </p> |
| 17 | <p align="center">17 - Si tenemos tres hojas seleccionadas y ejecutamos el comando 'Cambiar nombre', ¿donde se aplican los cambios?</p> <p> <input type="radio"/> En las tres hojas <input type="radio"/> Ninguna de las opciones es correcta <input type="radio"/> En ninguna de las hojas <input checked="" type="radio"/> Únicamente en la hoja activa </p> |
| 18 | <p align="center">18 - ¿Qué sucede si pulsamos en el comando Nuevo del menú desplegable de la Ficha Archivo?</p> <p> <input type="radio"/> Ninguna de las opciones es correcta <input type="radio"/> Aparece el panel de tareas nuevo en la parte izquierda de la pantalla <input type="radio"/> Se crea un documento nuevo <input checked="" type="radio"/> Se muestran las plantillas disponibles para crear un nuevo documento </p> |
| 19 | <p align="center">19 - Tenemos, por un lado, un documento con la versión 2003 de excel y tenemos, por otro lado, el mismo documento con la versión 2010 ¿qué diferencia hay entre los dos?</p> <p> <input type="radio"/> La versión del 2010 es de mayor tamaño <input type="radio"/> Ninguna de las opciones es correcta <input checked="" type="radio"/> La versión del 2010 es de menor tamaño <input type="radio"/> No hay ninguna diferencia </p> |
| 20 | <p align="center">20 - Alinee el texto que aparece en la celda en la parte superior de ésta</p>  |

21 - Partiendo de esta situación, realice una revisión ortográfica a todo el documento

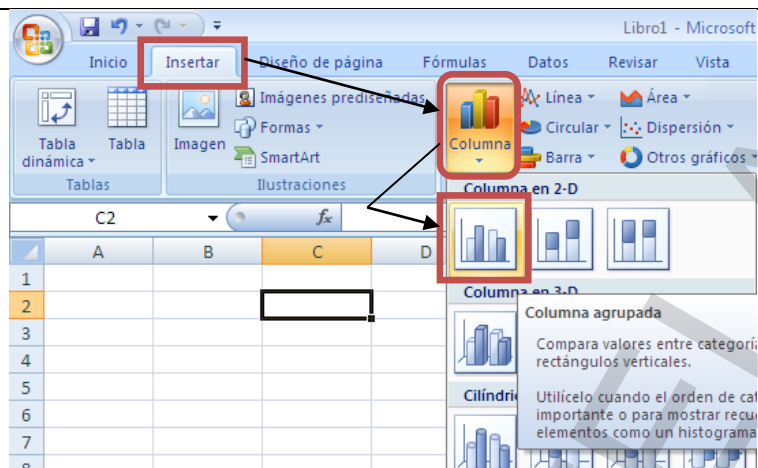


22 - ¿Qué extensión tienen por defecto los documentos de Excel 2010?

- ☐ .xls
- ☐ .xlsx
- ☒ .xlsx
- ☐ .xls

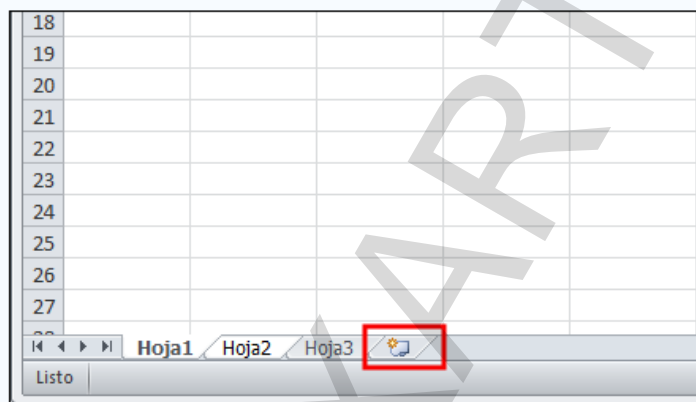
23 - Inserte un gráfico de tipo Columna en 2-D (el primero de la lista)

| Archivo | | Inicio | Insertar | Diseño de página | Fórmulas | Datos |
|--------------|---------|----------------|----------|------------------|----------------------|-------------------|
| Pegar | | Insertar | Eliminar | Formato | Autosuma | Ordenar y filtrar |
| Portapape... | | Celdas | | Borrar | Buscar y seleccionar | Modificar |
| A1 | | f _x | | Mes | | |
| | A | B | C | D | E | |
| 1 | Mes | Exámenes | | | | |
| 2 | Febrero | 150 | | | | |
| 3 | Marzo | 300 | | | | |
| 4 | Abril | 200 | | | | |



24

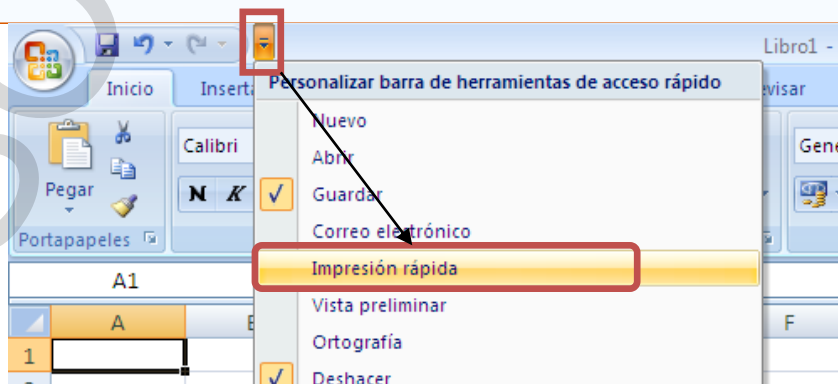
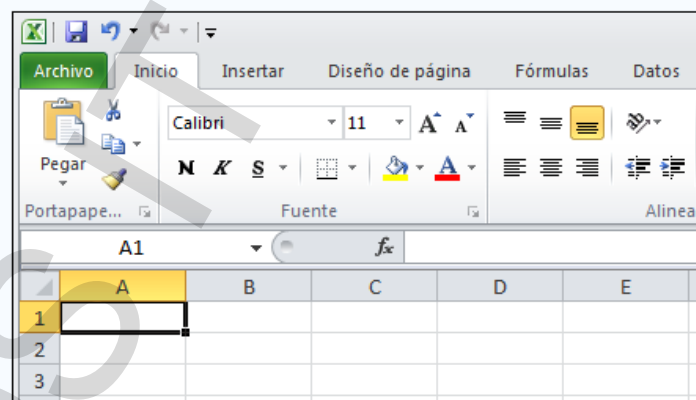
24 - ¿Qué función realiza el icono recuadrado en rojo?



INSERTA UNA NUEVA HOJA DE CALCULO EN EL LIBRO ACTIVO

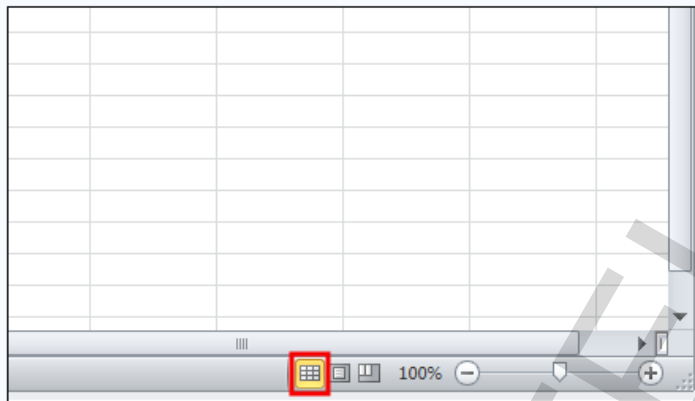
25

25 - Añada a la barra de herramientas de acceso rápido el botón de Impresión rápida. No es posible utilizar el Ficha Archivo



26

26 - ¿Qué función realiza el icono recuadrado en rojo?



- ☒ Muestra la vista del documento en modo normal
- ☐ Muestra la vista del documento en modo diseño de página
- ☐ Ninguna de las opciones es correcta
- ☐ Muestra la vista del documento en modo vista previa de salto de página

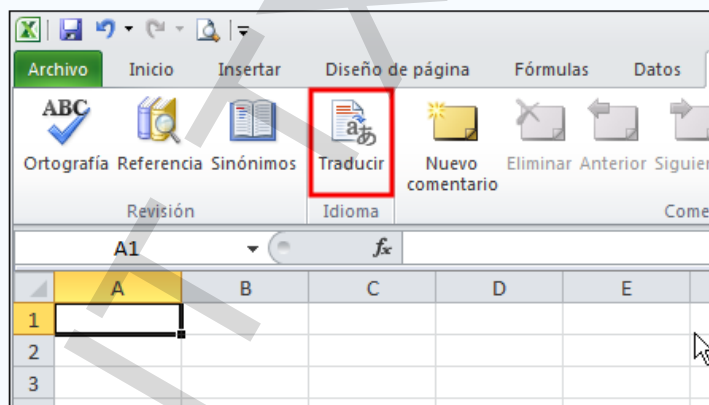
27

27 - ¿Es posible realizar búsquedas de texto dentro de las fórmulas?

- ☒ Sí, es posible.
- ☐ No, no es posible.

28

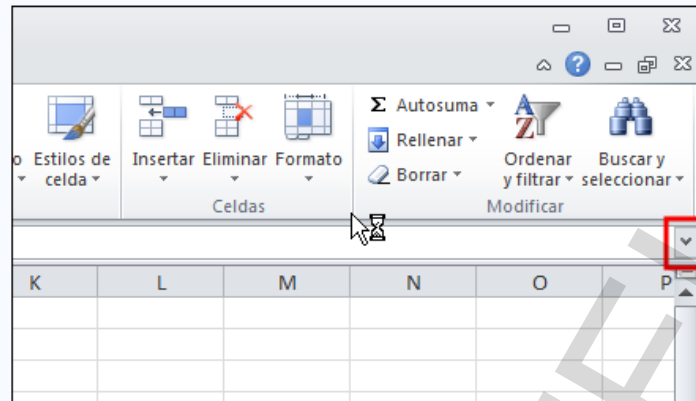
28 - ¿Qué sucede si pulsamos el elemento recuadrado en rojo?



- ☐ Se abre el panel de tareas Traducir
- ☐ Ninguna de las opciones es correcta
- ☒ Se abre el panel de tareas Referencia
- ☐ Se abre el panel de tareas Revisión

29

29 - ¿Para qué sirve el elemento recuadrado en rojo?



- ☐ Únicamente para expandir la barra de fórmulas
- ☐ Para mostrar un menú desplegable con opciones de configuración de fórmulas
- ☒ Para expandir/contrair la barra de fórmulas
- ☐ Ninguna de las opciones es correcta

30

30 - ¿Es posible inmovilizar una columna en una hoja Excel?

- ☐ No, no es posible
- ☒ Sí, es posible

31

31 - Estando situados en la celda A1, ¿qué sucede por defecto si se pulsa la tecla Fin+Cursor derecho?

- ☐ Ninguna de las opciones es correcta
- ☐ La celda seleccionada será B1
- ☒ La celda seleccionada será la última celda no vacía de la misma fila, si todas están vacías será la celda de la última columna de la misma fila.
- ☐ La celda seleccionada será la celda de la última columna de la misma fila.

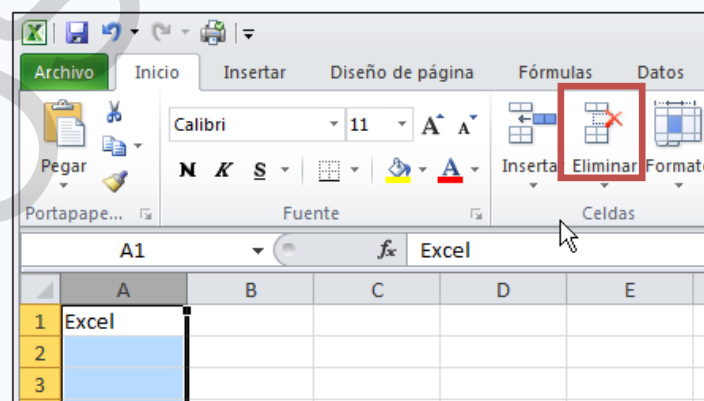
32

32 - ¿Qué elemento indica que una celda tiene un comentario?

- ☒ Una marca roja en el vértice inferior derecho
- ☐ Una marca roja en el vértice superior derecho
- ☐ Una marca roja en el vértice superior izquierdo
- ☐ Una marca roja en el vértice inferior izquierdo

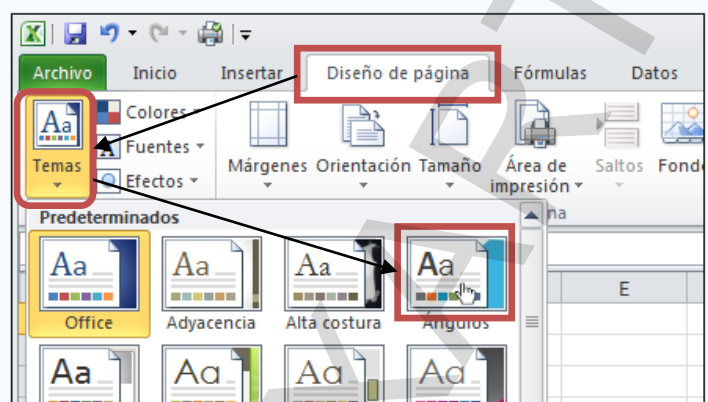
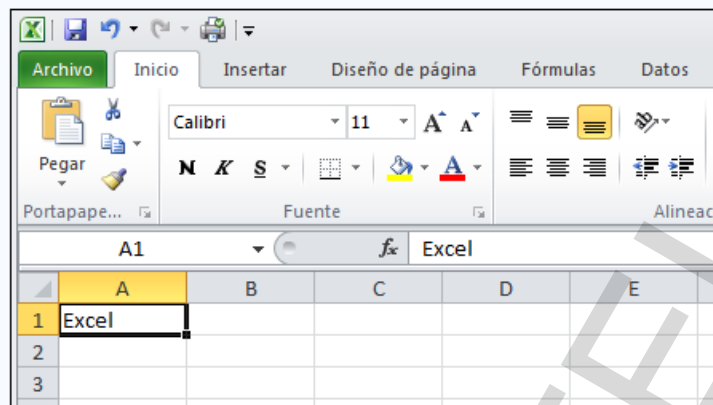
33

33 - Eliminar la columna seleccionada



34

34 - Establezca en el siguiente documento el tema denominado 'Ángulos'



35

35 - Estando situados en la celda A1, ¿qué sucede por defecto si se pulsa la tecla Tabulador?

- ☐ La celda seleccionada seguirá siendo A1
- ☐ La celda seleccionada pasará a ser A2
- ☒ La celda seleccionada pasará a ser B1
- ☐ Ninguna de las opciones es correcta

36

36 - En Excel 2010 ¿qué sucede cuando pulsamos sobre el comando cerrar de la Ficha Archivo?

- ☐ Ninguna de las opciones es correcta
- ☐ Se cierran todos los documentos abiertos
- ☒ Se cierra el documento abierto que está activo
- ☐ Se cierra el programa

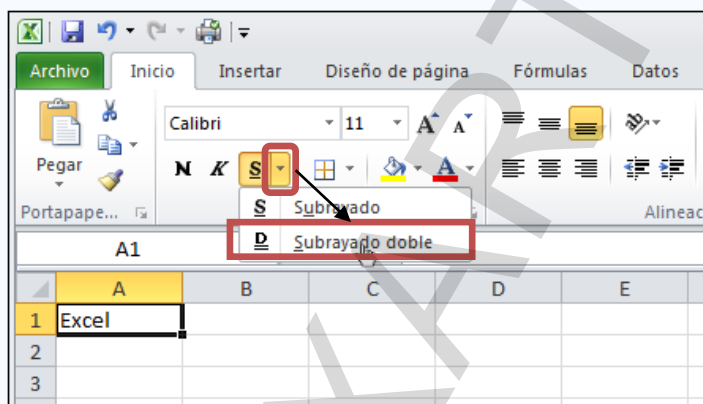
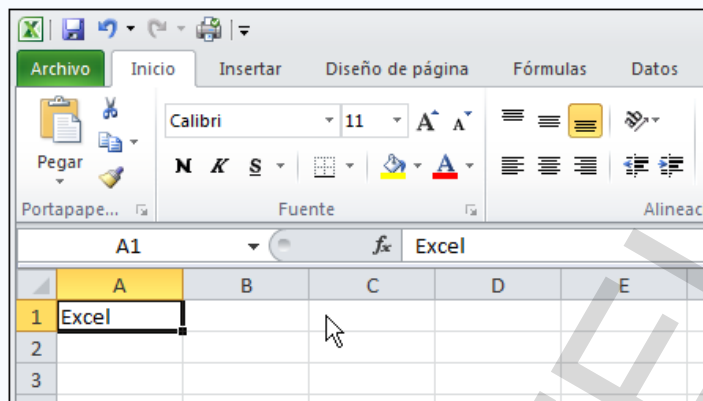
37

37 - ¿Es posible minimizar la cinta de opciones?

- ☒ Sí, es posible
- ☐ No, no es posible

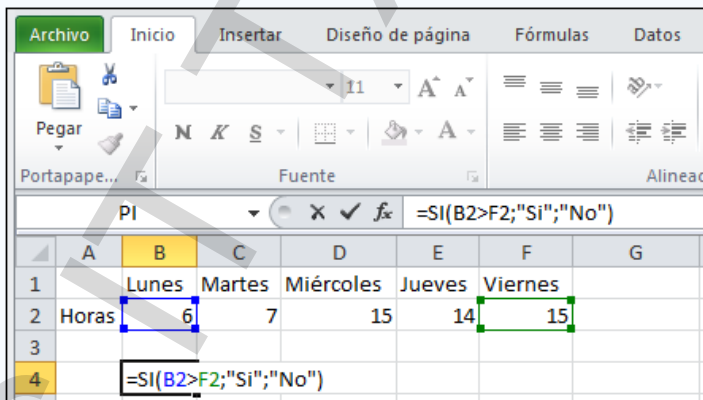
38

38 - Aplicar un subrayado doble al contenido de la celda seleccionada



39

39 - ¿Qué resultado aparecerá si aceptamos la fórmula que aparece en la imagen?

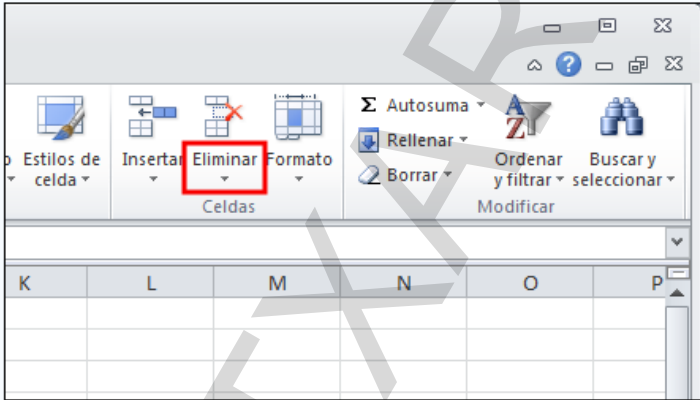


- ☒ No
- ☐ Si
- ☐ Error

40

40 - Excel permite aplicar un color a la pestaña o etiqueta donde se muestra el nombre de la hoja de cálculo

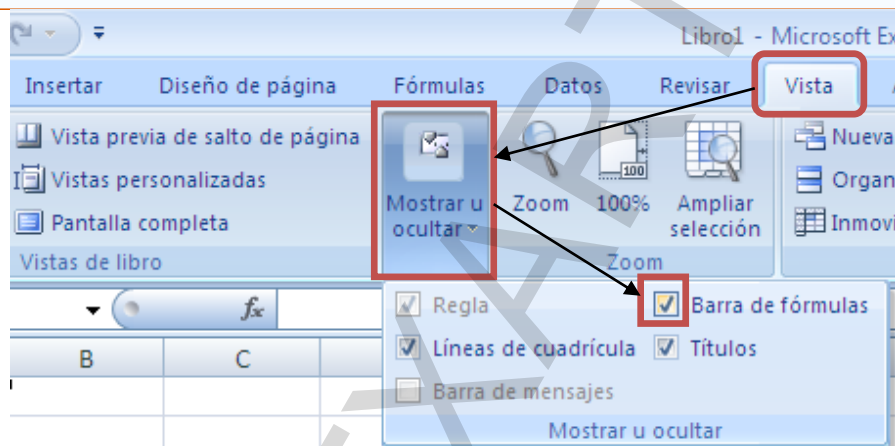
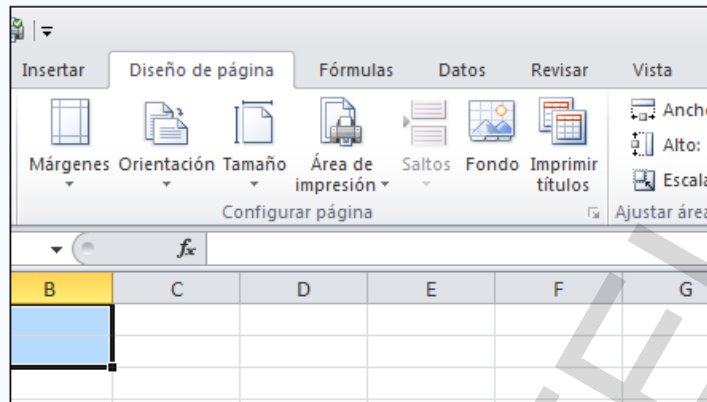
- ☒ Verdadero
- ☐ Falso

| | |
|----|--|
| 41 | <p align="center">41 - ¿Por qué conceptos vienen definidas las celdas?</p> <p> <input type="radio"/> Ninguna de las opciones es correcta <input checked="" type="radio"/> Por la columna y la fila a la que pertenecen <input type="radio"/> Por la columna en la que están insertadas, exclusivamente <input type="radio"/> Por la fila en la que están insertadas, exclusivamente </p> |
| 42 | <p align="center">42 - ¿Es posible aplicar una alineación en diagonal al contenido de una celda?</p> <p> <input checked="" type="radio"/> Sí, es posible <input type="radio"/> No, no es posible </p> |
| 43 | <p align="center">43 - ¿Es posible añadir nuevas palabras a diccionarios ya creados?</p> <p> <input checked="" type="radio"/> Sí, es posible <input type="radio"/> No, no es posible </p> |
| 44 | <p align="center">44 - ¿Es posible eliminar una hoja de cálculo mediante el elemento recuadrado en rojo?</p> <div align="center">  </div> <p> <input checked="" type="radio"/> Sí, es posible <input type="radio"/> No, no es posible </p> |
| 45 | <p align="center">45 - ¿Qué tipo de datos se pueden introducir en una celda Excel?</p> <p> <input type="radio"/> Sólo texto y números <input checked="" type="radio"/> Texto, fecha y números <input type="radio"/> Texto, números y gráficos <input type="radio"/> Texto, fecha, números y gráficos </p> |
| 46 | <p align="center">46 - Teniendo tres columnas seleccionadas ¿qué ocurre si ejecutamos el comando insertar columna?</p> <p> <input type="radio"/> Se insertará una columna <input checked="" type="radio"/> Se insertarán tres columnas <input type="radio"/> Ninguna de las opciones es correcta <input type="radio"/> La aplicación preguntará cuantas columnas se han de añadir </p> |
| 47 | <p align="center">47 - En Excel 2010, la barra de estado ha sido eliminada</p> <p> <input type="radio"/> Verdadero <input checked="" type="radio"/> Falso </p> |

| | |
|----|--|
| 48 | <p align="center">48 - En Excel 2010, la barra de título ha sido eliminada</p> <p> <input type="radio"/> Verdadero <input checked="" type="radio"/> Falso </p> |
| 49 | <p align="center">49 - Si seleccionamos una columna nos dejará insertar filas.</p> <p> <input type="radio"/> Verdadero <input checked="" type="radio"/> Falso </p> |
| 50 | <p align="center">50 - ¿Es posible imprimir un rango de la hoja de cálculo?</p> <p> <input type="radio"/> No, hay que imprimir la hoja entera <input checked="" type="radio"/> Sí, es posible </p> |
| 51 | <p align="center">51 - ¿Qué función realiza el icono recuadrado en rojo?</p> <div data-bbox="453 714 1155 1120"> </div> <p> <input checked="" type="radio"/> Abre un cuadro de dialogo de ayuda de excel <input type="radio"/> Ninguna de las opciones es correcta <input type="radio"/> Abre la página web de office de ayuda en línea <input type="radio"/> Abre un panel de tareas de ayuda de excel </p> |
| 52 | <p align="center">52 - ¿Qué acciones se pueden realizar a través de la ficha Insertar de la cinta de opciones?</p> <p> <input checked="" type="checkbox"/> Insertar tablas <input type="checkbox"/> Insertar filas, columnas y hojas <input type="checkbox"/> Insertar gráficos <input checked="" type="checkbox"/> Insertar cuadros de texto </p> |
| 53 | <p align="center">53 - ¿Es posible insertar minigráficos en una celda de excel?</p> <p> <input type="radio"/> No, no es posible <input checked="" type="radio"/> Sí, es posible <input type="radio"/> No existen los minigráficos </p> |

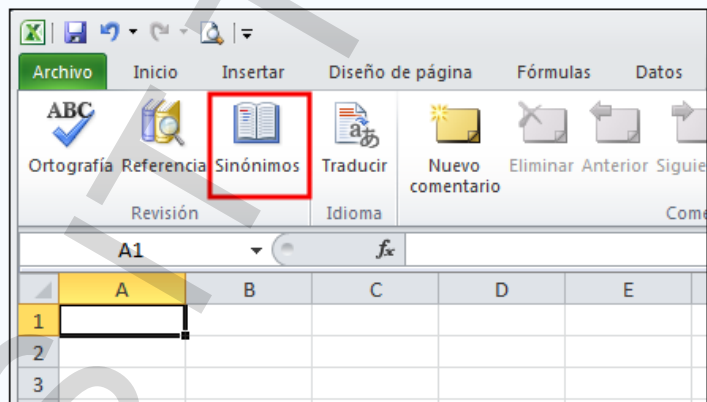
54

54 - Partiendo de esta situación oculte la barra de fórmulas



55

55 - ¿Qué sucede si pulsamos el elemento recuadrado en rojo?



- ☐ Se abre el panel de tareas Revisión
- ☐ Se abre el panel de tareas Sinónimos
- ☐ Se abre el panel de tareas Diccionario
- ☒ Se abre el panel de tareas Referencia

56

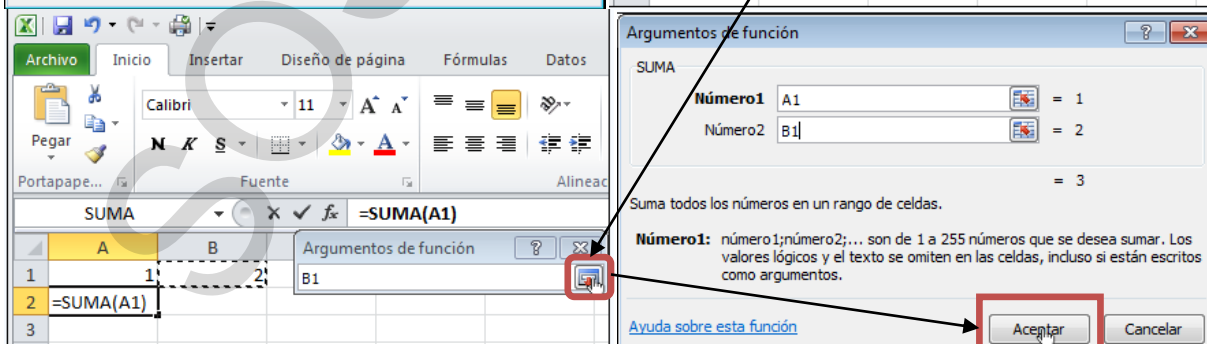
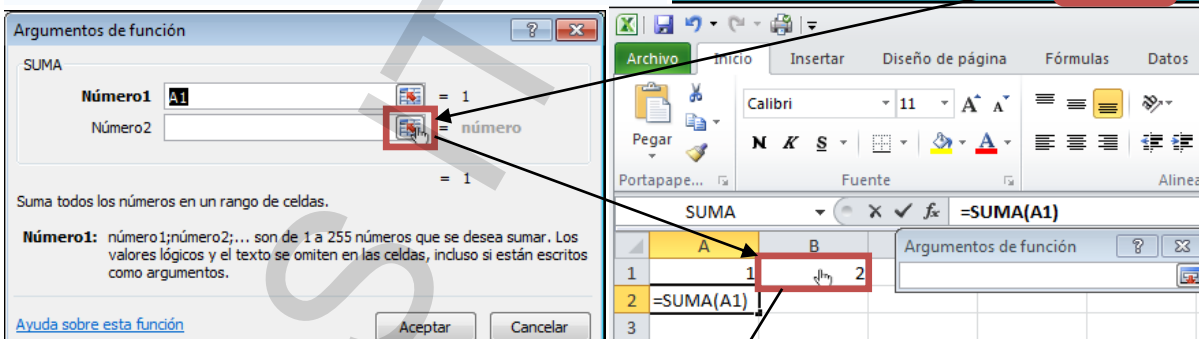
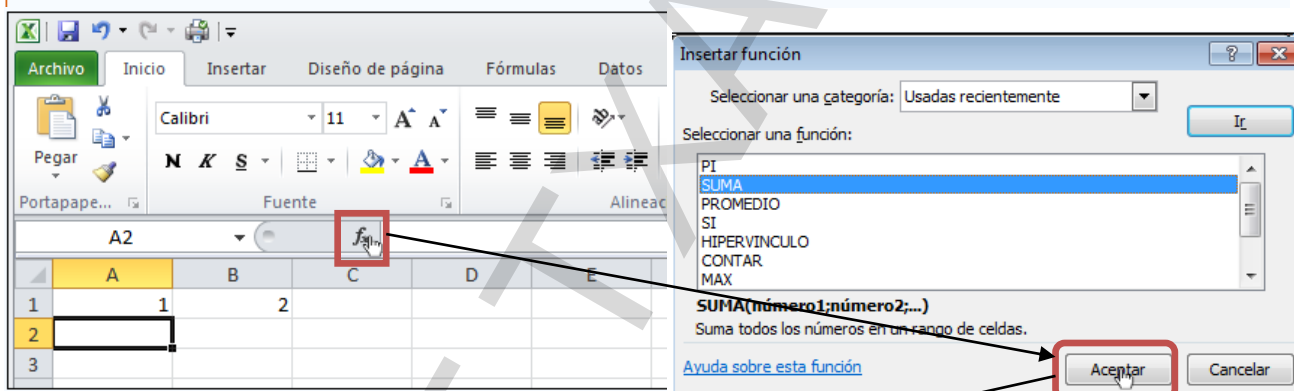
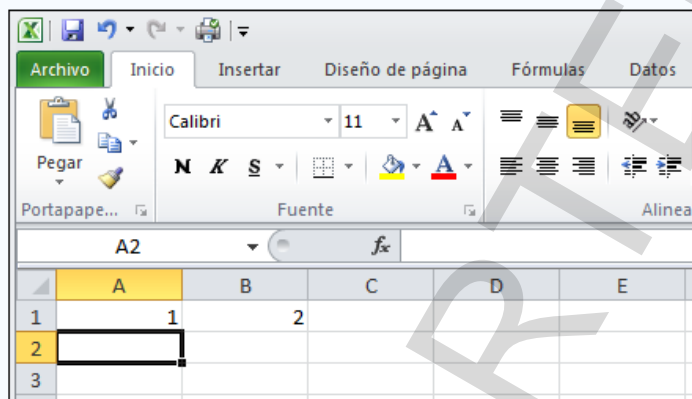
56 - Si seleccionamos una fila no nos dejará insertar columnas.

- ☐ Falso
- ☒ Verdadero

57 - ¿Qué acciones se pueden realizar a través de la ficha Diseño de página de la cinta de opciones?

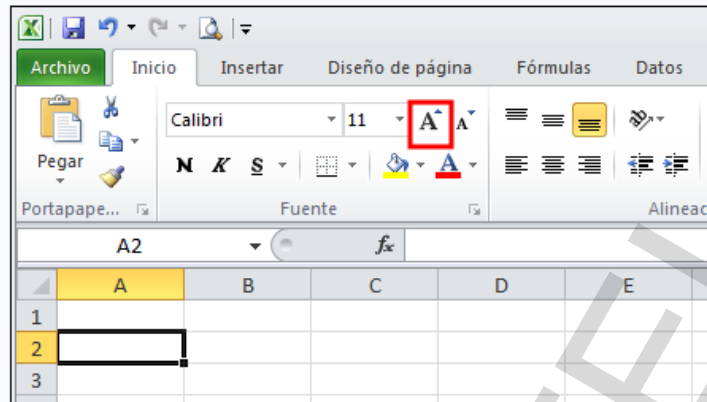
- ☐ Modificar los márgenes de la hoja
- ☐ Mostrar/ocultar las líneas de cuadrícula
- ☐ Mostrar la vista previa
- ☐ Modificar la orientación de la hoja

58 - Sin cambiar de ficha, inserte la función SUMA escogiendo como argumentos las celdas A1 y B1 (no es posible hacer uso del teclado)



59

59 - ¿Qué función realiza el icono recuadrado en rojo?



- ☐ Cambiar el tipo de letra
- ☒ Aumentar el tamaño de letra
- ☐ Cambiar el color de la fuente
- ☐ Ninguna de las opciones es correcta

60

60 - ¿Es posible cambiar el símbolo que representa el separador de miles?

- ☒ Sí, es posible
- ☐ No, no es posible

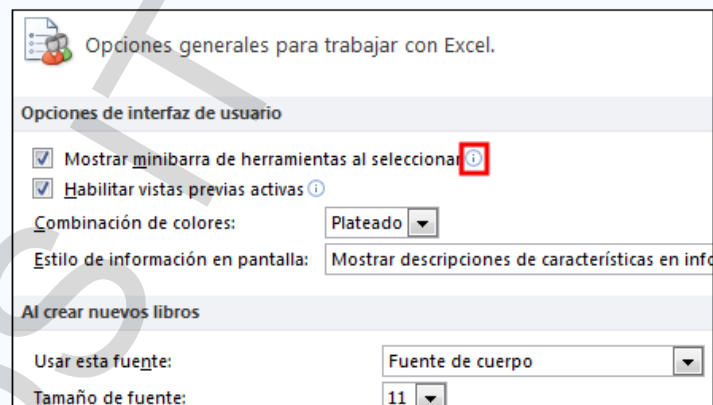
61

61 - ¿Qué es SmartArt?

- ☐ Es la versión mejorada de WordArt
- ☒ Es un conjunto de gráficos
- ☐ Ninguna de las opciones es correcta
- ☐ Es un conjunto imágenes prediseñadas

62

62 - ¿Para qué sirve el elemento recuadrado en rojo?



- ☐ Para abrir el cuadro de dialogo Ayuda de excel
- ☒ Para mostrar una descripción de las características de dicha opción
- ☐ Ninguna de las opciones es correcta

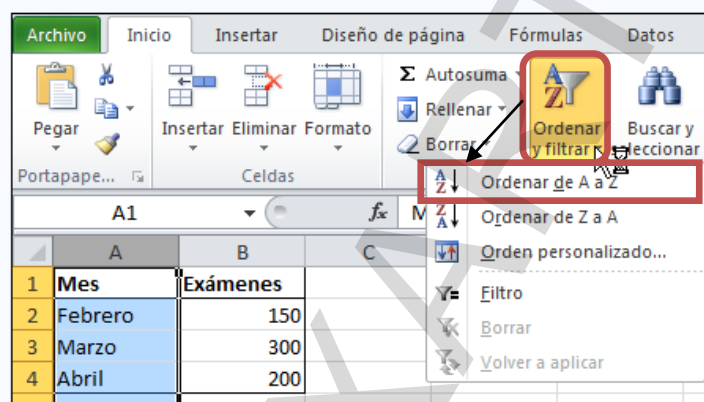
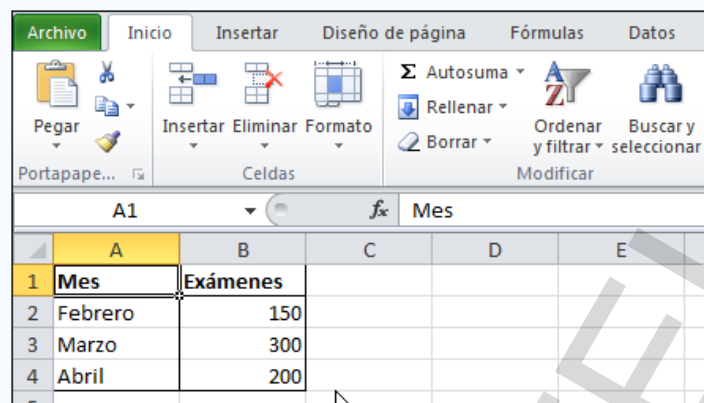
63

63 - El operador de SUMA no precede al operador de MULTIPLICAR.

- ☐ Falso
- ☒ Verdadero

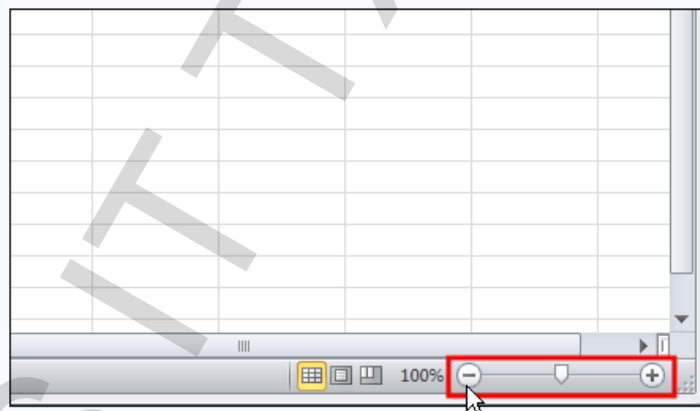
64

64 - Ordenar alfabéticamente los datos de la columna A



65

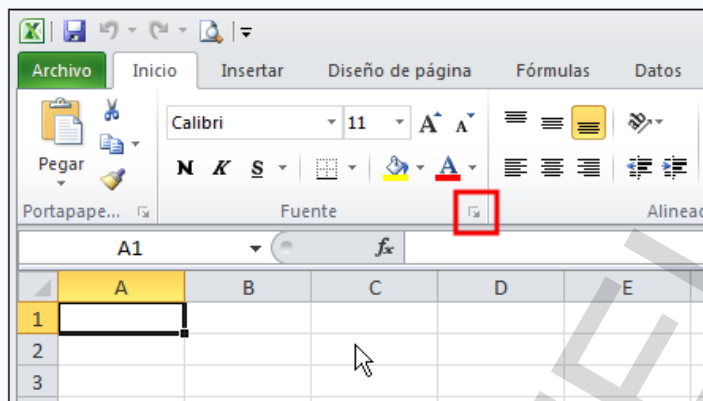
65 - ¿Para qué sirve el elemento recuadrado en rojo?



AUMENTAR O DISMINUIR ZOOM

66

66 - ¿Para qué sirve el elemento recuadrado en rojo?



- ☐ Para mover el grupo a otro lugar de la misma ficha
- ☒ Para abrir el cuadro de dialogo fuente
- ☐ Para ocultar el grupo fuente
- ☐ Para mover el grupo fuente a otra ficha

67

67 - ¿Es posible mover una hoja de un documento a otro?

- ☐ No, no es posible
- ☒ Sí, es posible

68

68 - ¿Se puede mover una celda a otra hoja utilizando únicamente el ratón?

- ☐ Ninguna de las opciones es correcta
- ☐ Sí, se puede
- ☒ No, para poder mover la celda a otra hoja se ha de pulsar primero la tecla Alt
- ☐ No, no es posible mover una celda a otra hoja

69

69 - ¿Qué operadores de celda pueden aparecer en una fórmula Excel?

- ☒ Operadores aritméticos
- ☒ Operadores de comparación
- ☒ Operadores de filtrado
- ☒ Operadores de texto

4

4 - Cuando introducimos un texto, Excel lo alinea a la:

☐ Derecha
☐ Centro
☒ Izquierda
☐ No lo alinea

8

8 - ¿Es posible aplicar una alineación en diagonal al contenido de una celda?

☒ Sí, es posible
☐ No, no es posible

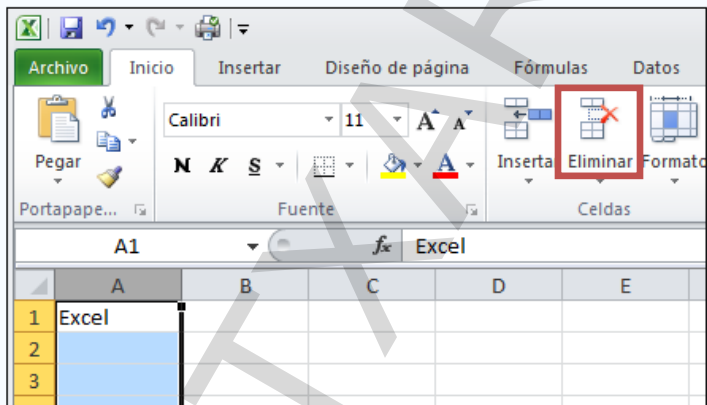
30

30 - ¿Qué acciones se pueden realizar a través de la ficha Insertar de la cinta de opciones?

☒ Insertar tablas
☐ Insertar filas, columnas y hojas
☒ Insertar gráficos
☒ Insertar cuadros de texto

31

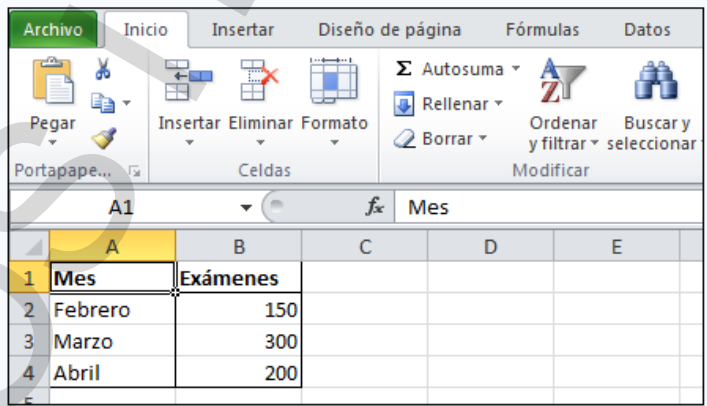
31 - Eliminar la columna seleccionada



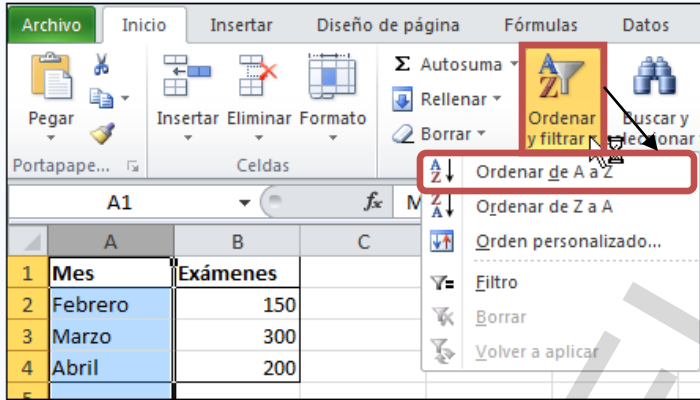
| | A | B | C | D | E |
|---|-------|---|---|---|---|
| 1 | Excel | | | | |
| 2 | | | | | |
| 3 | | | | | |

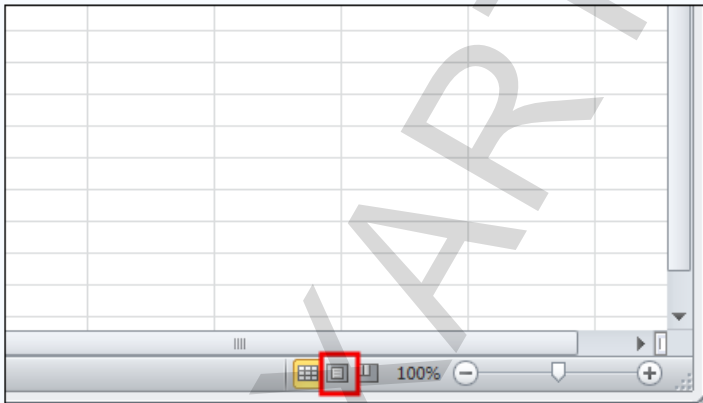
33

33 - Ordenar alfabéticamente los datos de la columna A



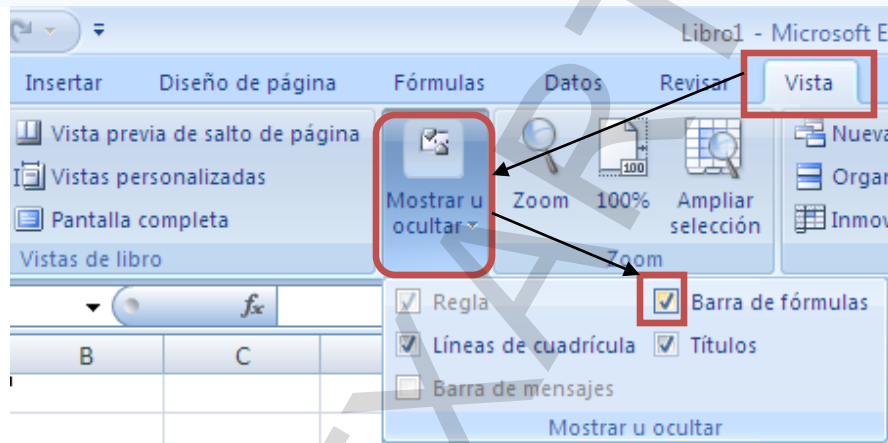
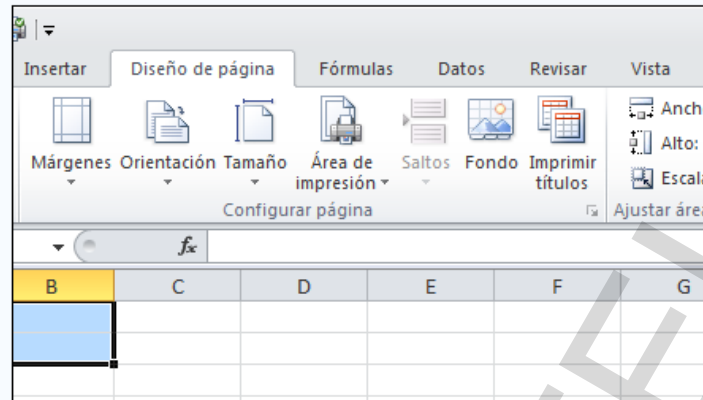
| | A | B | C | D | E |
|---|---------|----------|---|---|---|
| 1 | Mes | Exámenes | | | |
| 2 | Febrero | 150 | | | |
| 3 | Marzo | 300 | | | |
| 4 | Abril | 200 | | | |

| | |
|----|--|
| |  |
| 35 | <p>35 - Las referencias a las celdas pueden ser:</p> <ul style="list-style-type: none"> <input checked="" type="checkbox"/> Absolutas <input checked="" type="checkbox"/> Relativas <input type="checkbox"/> Texto <input type="checkbox"/> Mistas |
| 36 | <p>36 - ¿Qué acciones se pueden realizar a través de la ficha Revisar de la cinta de opciones?</p> <ul style="list-style-type: none"> <input type="checkbox"/> Revisión ortográfica <input type="checkbox"/> Insertar comentarios <input type="checkbox"/> Selección del idioma del documento <input type="checkbox"/> Traducir palabras |
| 37 | <p>37 - ¿Qué opción del pegado especial del botón eliminaría la fórmula?</p> <ul style="list-style-type: none"> <input type="checkbox"/> Valores <input type="checkbox"/> Fórmulas |
| 40 | <p>44 - No se puede seleccionar la columna A y la fila 1 al mismo tiempo.</p> <ul style="list-style-type: none"> <input type="checkbox"/> Verdadero <input checked="" type="checkbox"/> Falso |
| 51 | <p>51 - Si se abre un documento de excel 2003 con Excel 2010, al guardar las modificaciones ¿qué sucede con la versión del documento?</p> <ul style="list-style-type: none"> <input type="checkbox"/> La aplicación cambia la versión automáticamente <input checked="" type="checkbox"/> Se mantiene la versión original del documento <input type="checkbox"/> Ninguna de las opciones es correcta <input type="checkbox"/> La aplicación pregunta si se quiere cambiar o conservar la versión del documento |
| 52 | <p>52 - ¿Qué acciones se pueden realizar a través de la ficha Inicio de la cinta de opciones?</p> <ul style="list-style-type: none"> <input type="checkbox"/> Cortar, copiar y pegar <input type="checkbox"/> Cambiar el tipo de letra <input type="checkbox"/> Crear nuevos documentos <input type="checkbox"/> Insertar/eliminar celdas, columnas... |

| | |
|----|---|
| 55 | <p>55 - Para introducir datos repetidos sin tener que escribirlos todos utilizará:</p> <ul style="list-style-type: none"> <input type="radio"/> Ninguna de las opciones es correcta <input type="radio"/> Autorellenar <input type="radio"/> Ctrl + Entrar <input checked="" type="radio"/> Autocompletar |
| 56 | <p>56 - ¿Qué acciones se pueden realizar a través de la ficha Diseño de página de la cinta de opciones?</p> <ul style="list-style-type: none"> <input checked="" type="checkbox"/> Modificar los márgenes de la hoja <input checked="" type="checkbox"/> Mostrar/ocultar las líneas de cuadrícula <input type="checkbox"/> Mostrar la vista previa <input checked="" type="checkbox"/> Modificar la orientación de la hoja |
| 60 | <p>60 - ¿Qué función realiza el icono recuadrado en rojo?</p>  <p>The image shows the bottom status bar of the Microsoft Excel application window. It contains several icons for switching between different views: 'Normal' (a small grid icon), 'Page Layout' (a small icon of a document with a grid, highlighted with a red square), 'Web Layout' (a small icon of a document with a grid and a magnifying glass), and 'Print Range' (a small icon of a document with a grid and a printer). To the right of these icons, it shows '100%' and zoom in/out buttons.</p> <ul style="list-style-type: none"> <input type="radio"/> Muestra la vista del documento en modo normal <input checked="" type="radio"/> Muestra la vista del documento en modo diseño de página <input type="radio"/> Ninguna de las opciones es correcta <input type="radio"/> Muestra la vista del documento en modo vista previa de salto de página |
| 64 | <p>64 - Tenemos, por un lado, un documento con la versión 2003 de excel y tenemos, por otro lado, el mismo documento con la versión 2010 ¿qué diferencia hay entre los dos?</p> <ul style="list-style-type: none"> <input type="radio"/> La versión del 2010 es de mayor tamaño <input type="radio"/> Ninguna de las opciones es correcta <input checked="" type="radio"/> La versión del 2010 es de menor tamaño <input type="radio"/> No hay ninguna diferencia |

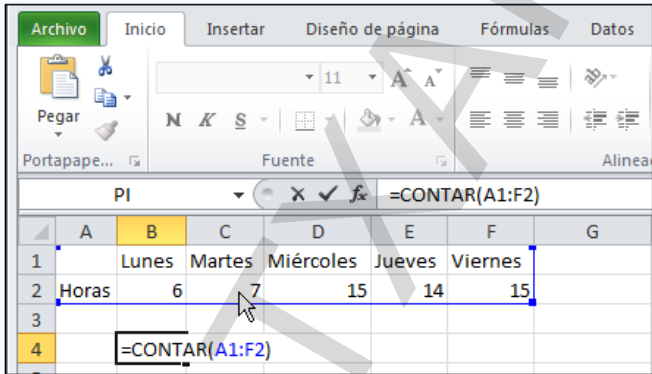
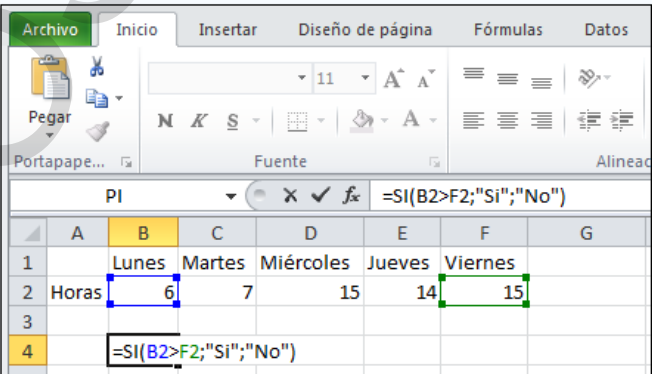
65

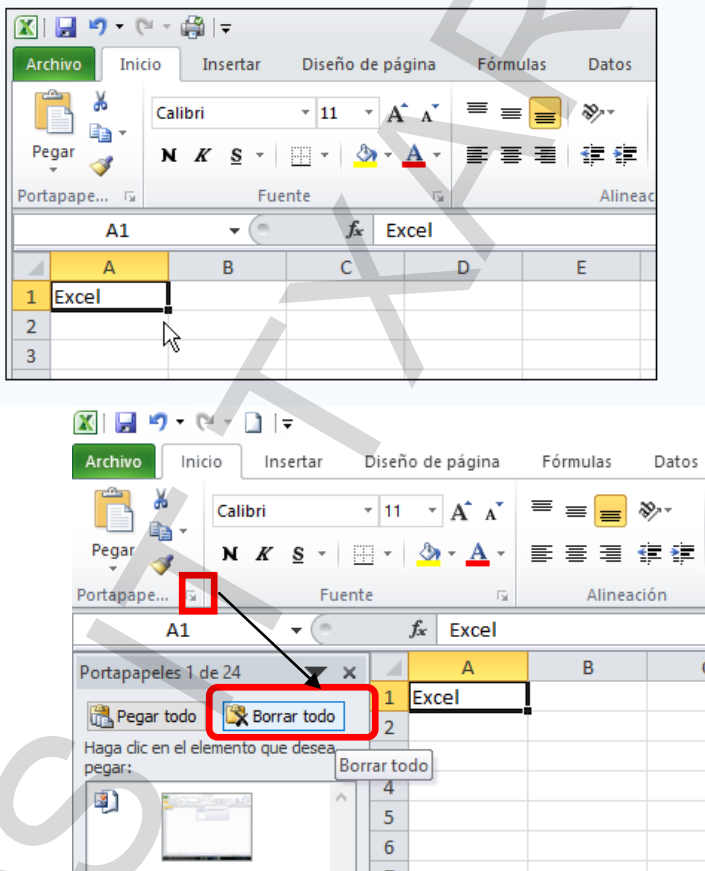
65 - Partiendo de esta situación oculte la barra de fórmulas



70 - Estando situados en la celda A1, ¿qué sucede por defecto si se pulsa la tecla Fin+Cursor derecho?

- ☐ Ninguna de las opciones es correcta
- ☐ La celda seleccionada será B1
- ☒ La celda seleccionada será la última celda no vacía de la misma fila, si todas están vacías será la celda de la última columna de la misma fila.
- ☐ La celda seleccionada será la celda de la última columna de la misma fila.

| | |
|----|---|
| 1 | <p>1 - ¿Desde qué ficha se puede acceder al encabezado de página?</p> <p><input checked="" type="radio"/> Insertar <input type="radio"/> Ninguna de las opciones es correcta <input type="radio"/> Datos <input type="radio"/> Inicio</p> |
| 4 | <p>4 - Cuando introducimos un texto, Excel lo alinea a la:</p> <p><input type="radio"/> Derecha <input type="radio"/> Centro <input checked="" type="radio"/> Izquierda <input type="radio"/> No lo alinea</p> |
| 7 | <p>7 - Si seleccionamos una fila no nos dejará insertar columnas.</p> <p><input type="radio"/> Falso <input checked="" type="radio"/> Verdadero</p> |
| 8 | <p>8 - ¿Qué resultado aparecerá si aceptamos la fórmula que aparece en la imagen?</p>  <p>57 <input checked="" type="radio"/> 5 <input type="radio"/> 11 <input type="radio"/> 12</p> |
| 9 | <p>8 - ¿Es posible aplicar una alineación en diagonal al contenido de una celda?</p> <p><input checked="" type="radio"/> Sí, es posible <input type="radio"/> No, no es posible</p> |
| 13 | <p>13 - ¿Qué resultado aparecerá si aceptamos la fórmula que aparece en la imagen?</p>  |

| | |
|----|--|
| | <p>13 - ¿Qué resultado aparecerá si aceptamos la fórmula que aparece en la imagen?</p> <p> <input checked="" type="radio"/> No <input type="radio"/> Si <input type="radio"/> Error </p> |
| 14 | <p>14 - ¿Qué sucede si pulsamos la tecla ESC mientras estamos escribiendo en una celda?</p> <p> <input type="radio"/> Se borrará el contenido de la celda <input type="radio"/> No sucede nada <input type="radio"/> Ninguna de las opciones es correcta <input checked="" type="radio"/> Aparecerá en la celda el contenido que había antes de modificarlo </p> |
| 19 | <p>19 - ¿Qué opción del pegado especial del botón eliminaría la fórmula?</p> <p> <input checked="" type="radio"/> Valores <input type="radio"/> Fórmulas </p> |
| 20 | <p>20 - Elimine por completo el contenido del portapapeles</p>  |
| 27 | <p>27 - ¿Qué diferencia existe entre borrar contenido y borrar todo?</p> <p> <input type="radio"/> No existe la opción borrar contenido <input type="radio"/> Borrar contenido no elimina el formato, sólo el contenido y los comentarios <input type="radio"/> Ninguna, ya que es lo mismo <input checked="" type="radio"/> Borrar todo elimina además del contenido, los formatos y los comentarios </p> |

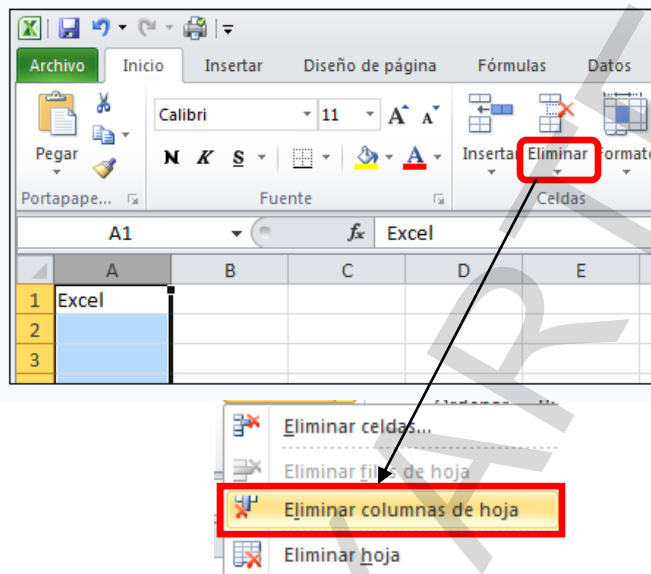
30

30 - ¿Qué acciones se pueden realizar a través de la ficha Insertar de la cinta de opciones?

- ☒ Insertar tablas
- ☒ Insertar filas, columnas y hojas
- ☒ Insertar gráficos
- ☒ Insertar cuadros de texto

31

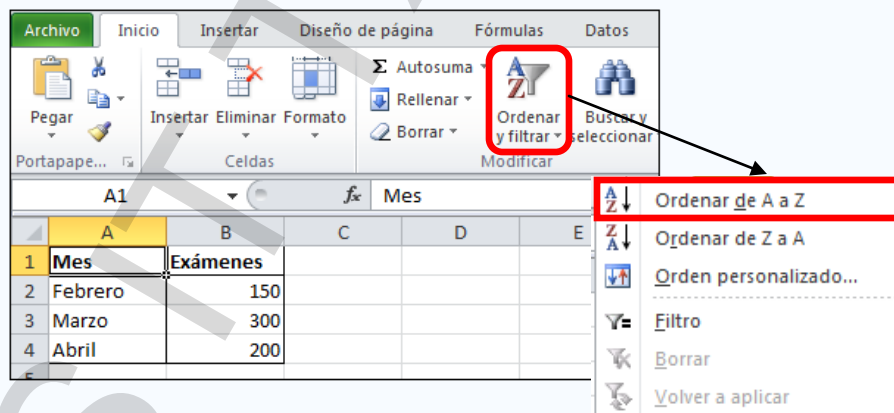
31 - Eliminar la columna seleccionada



Desplegar ELIMINAR>Eliminar columnas de hoja

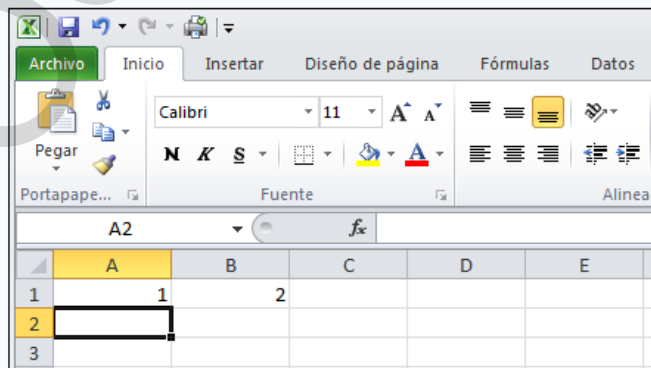
33

33 - Ordenar alfabéticamente los datos de la columna A



34

34 - Sin cambiar de ficha, inserte la función SUMA escogiendo como argumentos las celdas A1 y B1 (no es posible hacer uso del teclado)



21

The screenshot illustrates the steps to insert a SUM formula in Excel 2010. The 'Insertar función' (Insert Function) dialog box is open, with 'Usadas recientemente' (Recently Used) selected. 'SUMA' (SUM) is chosen from the list of functions. The 'Argumentos de función' (Function Arguments) dialog box is also open, showing the range A1:B2 for the 'Número1' argument. The formula bar displays '=SUMA(A1:B2)'. The spreadsheet shows the formula entered in cell B2, with the result '1' displayed in the adjacent cell C2.

35

35 - Las referencias a las celdas pueden ser:

- ☒ Absolutas
- ☒ Relativas
- ☐ Texto
- ☒ Mixtas

36

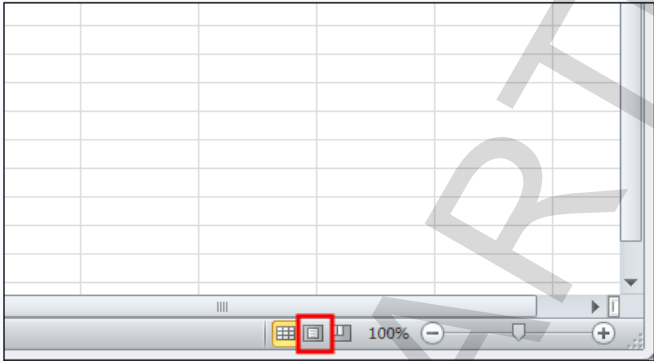
36 - ¿Qué acciones se pueden realizar a través de la ficha Revisar de la cinta de opciones?

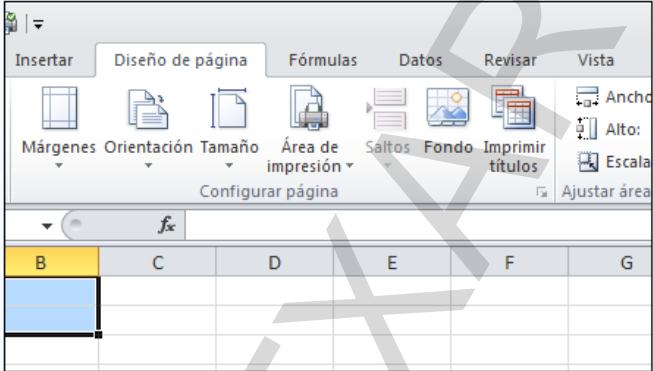
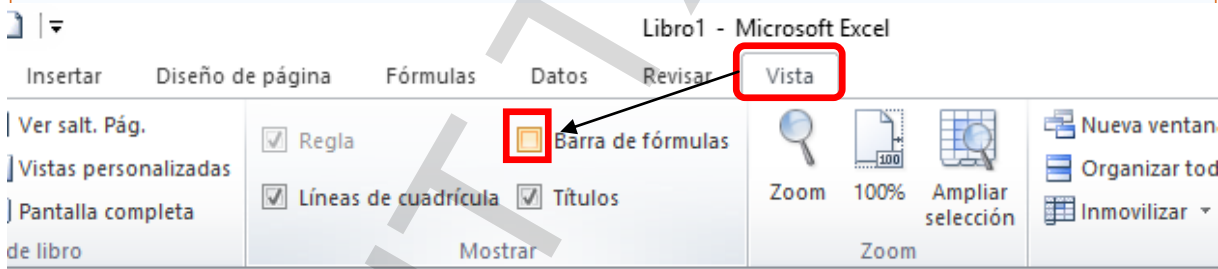
- ☒ Revisión ortográfica
- ☒ Insertar comentarios
- ☐ Selección del idioma del documento
- ☒ Traducir palabras

38

38 - ¿De qué forma es posible abrir un documento de Excel?

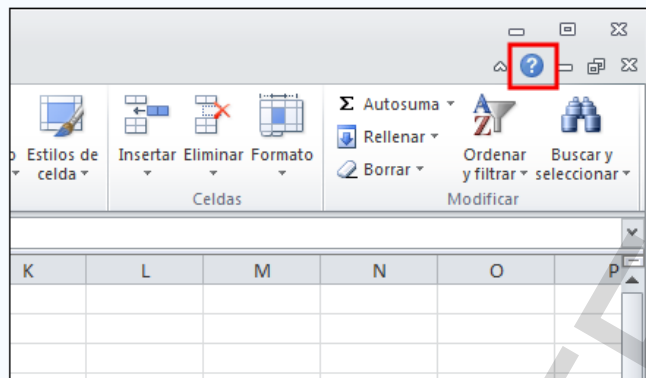
- ☐ Sólo lectura
- ☒ Abrir en el explorador
- ☐ En modo seguro
- ☒ Como copia

| | |
|----|--|
| 44 | <p align="center">44 - No se puede seleccionar la columna A y la fila 1 al mismo tiempo.</p> <p> <input type="radio"/> Verdadero <input checked="" type="radio"/> Falso </p> |
| 46 | <p align="center">46 - ¿Es posible realizar búsquedas de texto dentro de las fórmulas?</p> <p> <input checked="" type="radio"/> Sí, es posible. <input type="radio"/> No, no es posible. </p> |
| 50 | <p align="center">60 - ¿Qué función realiza el icono recuadrado en rojo?</p>  <p> <input type="radio"/> Muestra la vista del documento en modo normal <input checked="" type="radio"/> Muestra la vista del documento en modo diseño de página <input type="radio"/> Ninguna de las opciones es correcta <input type="radio"/> Muestra la vista del documento en modo vista previa de salto de página </p> |
| 51 | <p align="center">51 - Si se abre un documento de excel 2003 con Excel 2010, al guardar las modificaciones ¿qué sucede con la versión del documento?</p> <p> <input type="radio"/> La aplicación cambia la versión automáticamente <input checked="" type="radio"/> Se mantiene la versión original del documento <input type="radio"/> Ninguna de las opciones es correcta <input type="radio"/> La aplicación pregunta si se quiere cambiar o conservar la versión del documento </p> |
| 52 | <p align="center">52 - ¿Qué acciones se pueden realizar a través de la ficha Inicio de la cinta de opciones?</p> <p> <input checked="" type="checkbox"/> Cortar, copiar y pegar <input checked="" type="checkbox"/> Cambiar el tipo de letra <input type="checkbox"/> Crear nuevos documentos <input checked="" type="checkbox"/> Insertar/eliminar celdas, columnas... </p> |
| 54 | <p align="center">55 - Para introducir datos repetidos sin tener que escribirlos todos utilizará:</p> <p> <input type="radio"/> Ninguna de las opciones es correcta <input type="radio"/> Autorellenar <input type="radio"/> Ctrl + Entrar <input checked="" type="checkbox"/> Autocompletar </p> |
| 55 | <p align="center">55 - Escoja las opciones de pegado que nos ofrece Excel 2010</p> <p> <input checked="" type="checkbox"/> Mantener formato de origen <input type="checkbox"/> Sólo texto <input checked="" type="checkbox"/> Sólo formato <input checked="" type="checkbox"/> Mantener tema de destino </p> |

| | | |
|----|--|--|
| 56 | <p>56 - ¿Qué acciones se pueden realizar a través de la ficha Diseño de página de la cinta de opciones?</p> <ul style="list-style-type: none"> <input checked="" type="checkbox"/> Modificar los márgenes de la hoja <input checked="" type="checkbox"/> Mostrar/ocultar las líneas de cuadrícula <input type="checkbox"/> Mostrar la vista previa <input checked="" type="checkbox"/> Modificar la orientación de la hoja | |
| 57 | <p>70 - Estando situados en la celda A1, ¿qué sucede por defecto si se pulsa la tecla Fin+Cursor derecho?</p> <ul style="list-style-type: none"> <input type="radio"/> Ninguna de las opciones es correcta <input type="radio"/> La celda seleccionada será B1 <input checked="" type="radio"/> La celda seleccionada será la última celda no vacía de la misma fila, si todas están vacías será la celda de la última columna de la misma fila. <input type="radio"/> La celda seleccionada será la celda de la última columna de la misma fila. | |
| 58 | <p>65 - Partiendo de esta situación oculte la barra de fórmulas</p>   <p>Libro1 - Microsoft Excel</p> <p>Insertar Diseño de página Fórmulas Datos Revisar Vista</p> <p>Ver salt. Pág. <input checked="" type="checkbox"/> Regla <input checked="" type="checkbox"/> Barra de fórmulas <input checked="" type="checkbox"/> Titulos Zoom 100% Ampliar selección Nueva ventana Organizar todo Inmovilizar</p> <p>Vistas personalizadas <input checked="" type="checkbox"/> Líneas de cuadrícula Pantalla completa de libro</p> <p>Barra de fórmulas</p> <p>Muestra la barra de fórmulas en la que puede escribir texto y fórmulas en las celdas.</p> <p>PESTAÑA VISTA>DESACTIVAR CASILLA BARRA DE FORMULAS(quitar V)</p> | |

59

59 - ¿Qué función realiza el icono recuadrado en rojo?



- ☒ Abre un cuadro de dialogo de ayuda de excel
- ☐ Ninguna de las opciones es correcta
- ☐ Abre la página web de office de ayuda en línea
- ☐ Abre un panel de tareas de ayuda de excel

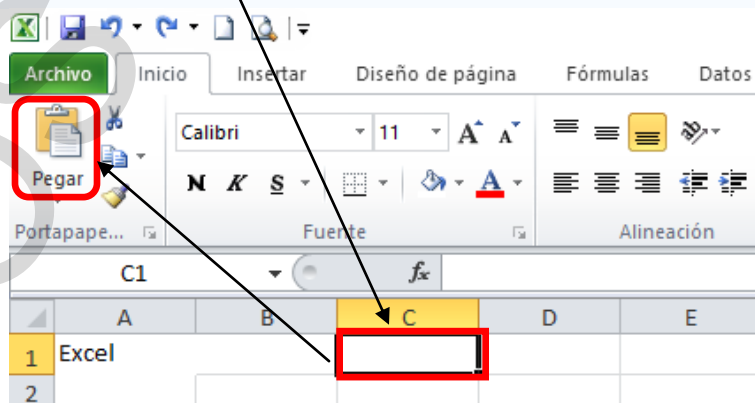
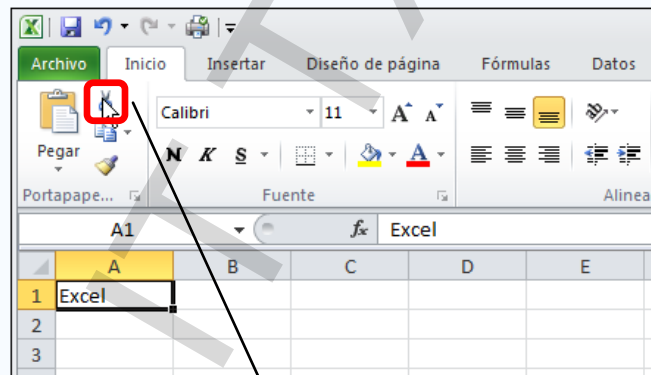
60

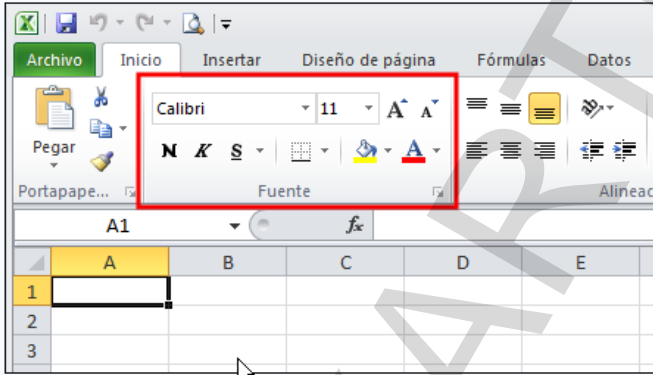
64 - Tenemos, por un lado, un documento con la versión 2003 de excel y tenemos, por otro lado, el mismo documento con la versión 2010 ¿qué diferencia hay entre los dos?

- ☐ La versión del 2010 es de mayor tamaño
- ☐ Ninguna de las opciones es correcta
- ☒ La versión del 2010 es de menor tamaño
- ☐ No hay ninguna diferencia

61

61 - Cortar el contenido de la celda seleccionada y pegarlo en la celda C1 (no es posible utilizar el teclado)



| | |
|----|--|
| 62 | <p align="center">62 - ¿Cuál de las siguientes opciones es una referencia relativa?</p> <p> <input type="radio"/> =\$A1 <input checked="" type="radio"/> =A1 <input type="radio"/> =&A1 <input type="radio"/> =\$A\$1 </p> |
| 63 | <p align="center">63 - ¿Se imprimen las líneas de división de las celdas?</p> <p> <input type="radio"/> No, no se imprimen <input checked="" type="radio"/> Si se quiere sí, es una opción <input type="radio"/> Sí, siempre </p> |
| 64 | <p align="center">64 - ¿Qué nombre recibe el elemento recuadrado en rojo?</p>  <p> <input checked="" type="radio"/> Grupo <input type="radio"/> Bloque <input type="radio"/> Ficha <input type="radio"/> Pestaña </p> |
| 65 | <p align="center">65 - ¿Qué acciones se pueden realizar a través de la ficha Diseño de página de la cinta de opciones?</p> <p> <input checked="" type="checkbox"/> Modificar los márgenes de la hoja <input checked="" type="checkbox"/> Mostrar/ocultar las líneas de cuadrícula <input type="checkbox"/> Mostrar la vista previa <input checked="" type="checkbox"/> Modificar la orientación de la hoja </p> |
| 66 | <p align="center">66 - En Excel 2010, la barra de título ha sido eliminada</p> <p> <input type="radio"/> Verdadero <input checked="" type="radio"/> Falso </p> |
| 67 | <p align="center">67 - Estando situados en la celda A1, ¿qué sucede por defecto si se pulsa la tecla Fin+Cursor derecho?</p> <p> <input type="radio"/> Ninguna de las opciones es correcta <input type="radio"/> La celda seleccionada será B1 <input checked="" type="radio"/> La celda seleccionada será la última celda no vacía de la misma fila, si todas están vacías será la celda de la última columna de la misma fila. <input type="radio"/> La celda seleccionada será la celda de la última columna de la misma fila. </p> |

| | |
|----|--|
| 68 | <p align="center">68 - ¿Qué función realiza el icono recuadrado en rojo?</p>  <p> <input checked="" type="radio"/> Muestra la vista del documento en modo normal <input type="radio"/> Muestra la vista del documento en modo diseño de página <input type="radio"/> Ninguna de las opciones es correcta <input type="radio"/> Muestra la vista del documento en modo vista previa de salto de página </p> |
| 69 | <p align="center">69 - ¿Es posible mover una hoja de un documento a otro?</p> <p> <input type="radio"/> No, no es posible <input checked="" type="radio"/> Sí, es posible </p> |
| 70 | <p align="center">70 - Estando situados en la celda A1, ¿qué sucede por defecto si se pulsa la tecla Tabulador?</p> <p> <input type="radio"/> La celda seleccionada seguirá siendo A1 <input type="radio"/> La celda seleccionada pasará a ser A2 <input checked="" type="radio"/> La celda seleccionada pasará a ser B1 <input type="radio"/> Ninguna de las opciones es correcta </p> |

2

2 - Cree una tabla de las celdas que aparecen seleccionadas

The screenshot shows the Excel 2010 interface. The 'Insertar' tab is selected in the ribbon. The 'Tabla' button is highlighted in the 'Tablas' group. A dialog box titled 'Crear tabla' is open, showing the range '\$A\$1:\$B\$2' and the 'Aceptar' button. The background shows a worksheet with cells A1 and B1 selected.

3

3 - ¿Cuál es el método abreviado para modificar el contenido de una celda?

☒ F2

☐ Alt + Insert

☐ Insert

☐ Espacio

4

4 - Parte del contenido de una celda puede tener diferente formato que el resto de contenido

☐ Falso

☒ Verdadero

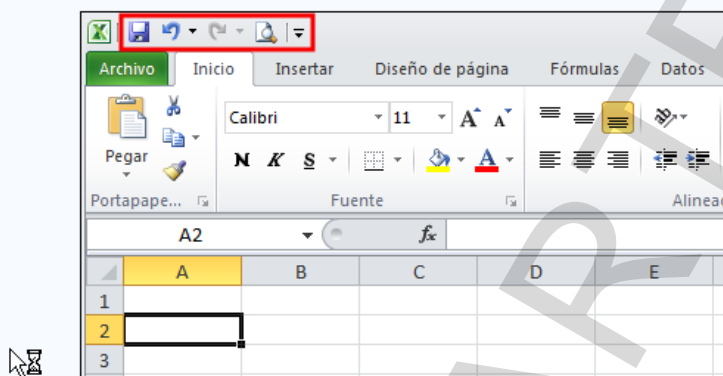
5

5 - Estando situados en la celda A1, ¿qué sucede por defecto si se pulsa la tecla Fin+Cursor derecho?

- ☐ Ninguna de las opciones es correcta
- ☐ La celda seleccionada será B1
- ☒ La celda seleccionada será la última celda no vacía de la misma fila, si todas están vacías será la celda de la última columna de la misma fila.
- ☐ La celda seleccionada será la celda de la última columna de la misma fila.

6

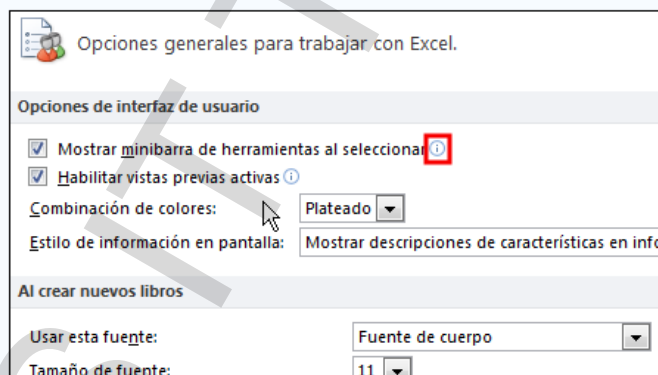
6 - ¿Qué nombre recibe el elemento recuadrado en rojo?



- ☐ Mini barra de herramientas
- ☐ Barra de herramientas estándar
- ☒ Barra de herramientas de acceso rápido
- ☐ Menú de office

7

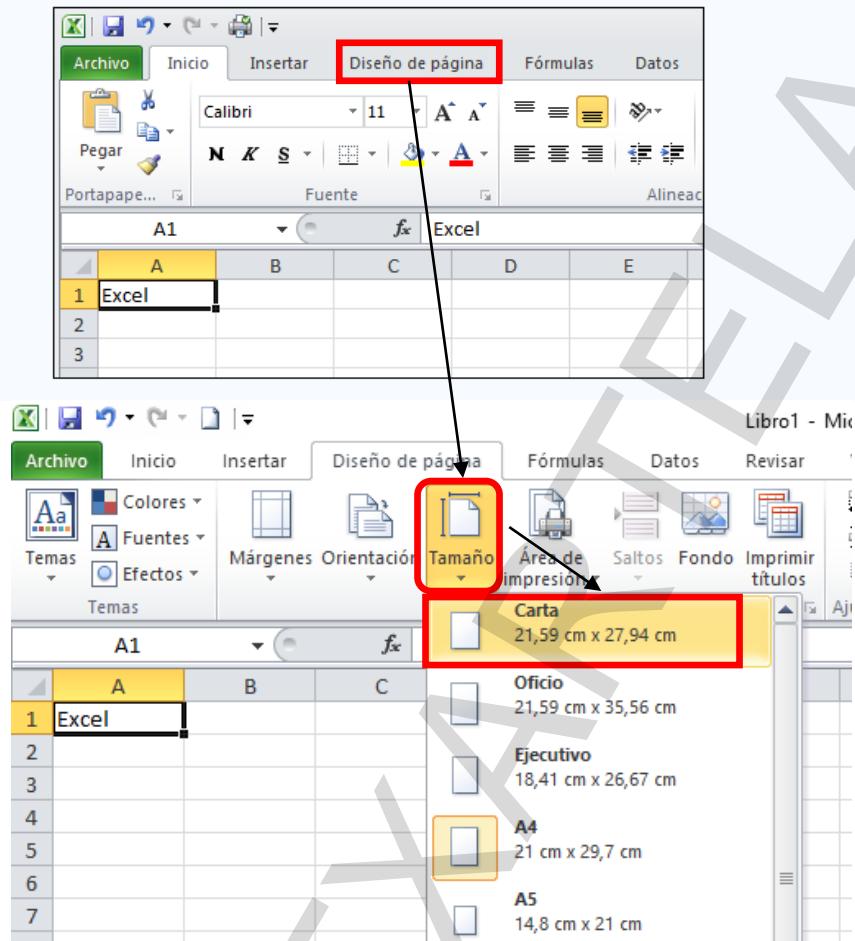
7 - ¿Para qué sirve el elemento recuadrado en rojo?



- ☐ Para abrir el cuadro de diálogo Ayuda de excel
- ☒ Para mostrar una descripción de las características de dicha opción
- ☐ Ninguna de las opciones es correcta

8

8 - Cambie el tamaño actual de la página a tamaño tipo Carta sin utilizar la ficha Archivo



9

9 - ¿Qué acciones se pueden realizar a través de la ficha Datos de la cinta de opciones?

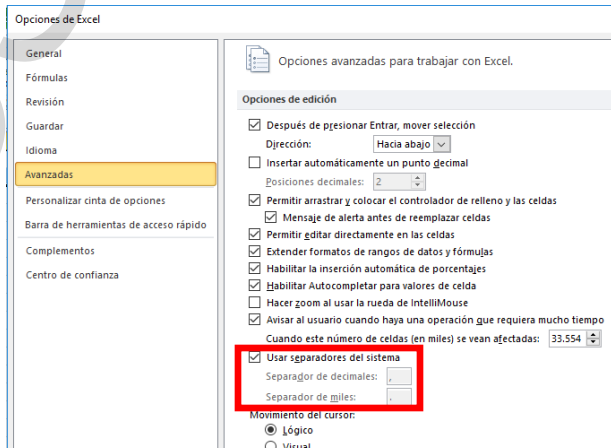
- ☒ Obtener datos externos (desde Access, web...)
- ☒ Ordenar los datos alfabéticamente
- ☐ Exportar los datos
- ☐ Revisión ortográfica

10

10 - ¿Es posible cambiar el símbolo que representa el separador de decimales?

- ☒ Sí, es posible
- ☐ No, no es posible

(EN ARCHIVO>OPCIONES>AVANZADAS>OPCIONES DE EDICIÓN)



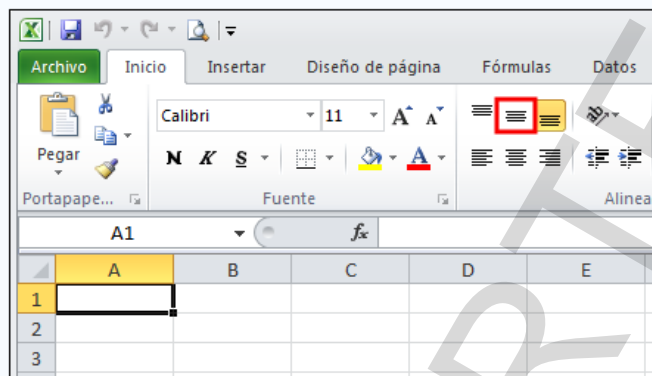
11

11 - ¿Qué extensión tienen por defecto los documentos de Excel 2010?

- ☐ .xls
- ☐ .xlsx
- ☒ .xlsx
- ☐ .xls

12

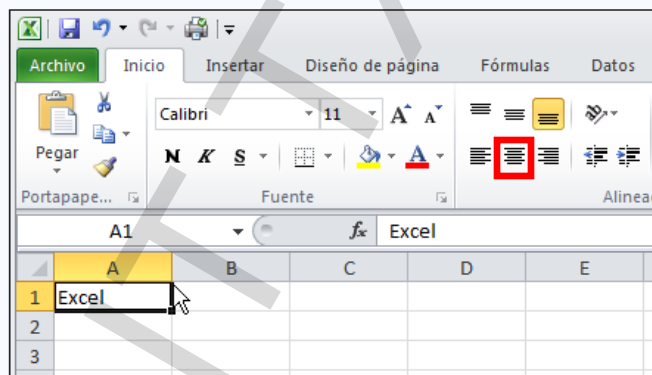
12 - ¿Qué función realiza el icono recuadrado en rojo?



- ☐ Aplica una alineación centrada al contenido de la celda
- ☐ Ninguna de las opciones es correcta
- ☒ Aplica una alineación en medio al contenido de la celda
- ☐ Aplica una alineación justificada al contenido de la celda

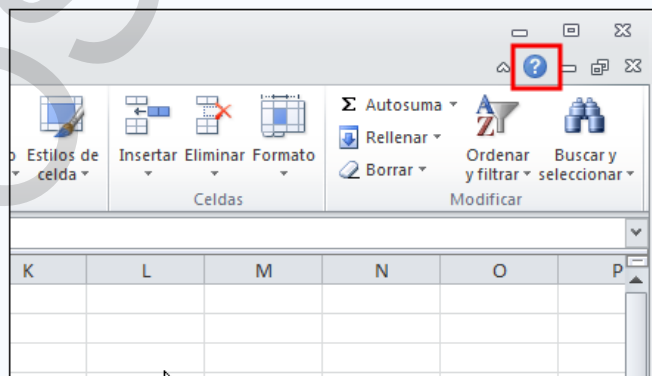
13

13 - Aplique una alineación centrada a la celda seleccionada



14

14 - ¿Qué función realiza el icono recuadrado en rojo?

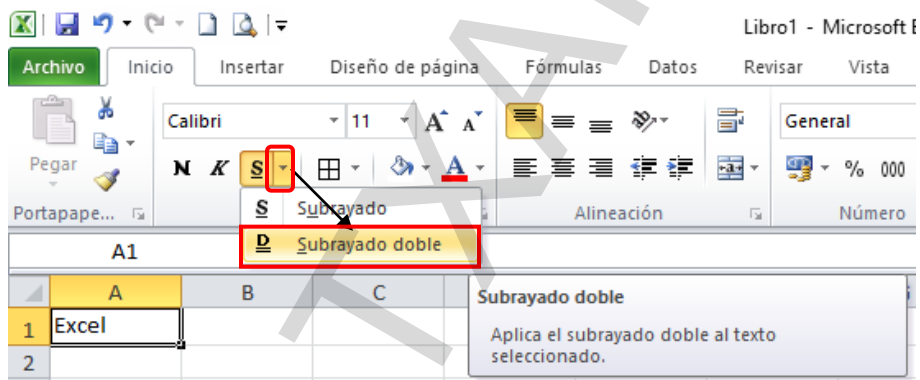
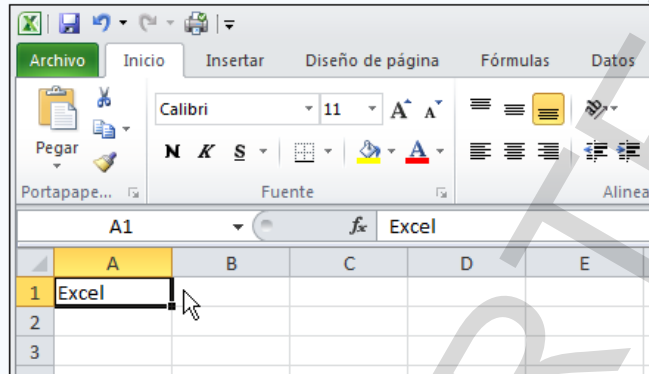


14 - ¿Qué función realiza el icono recuadrado en rojo?

- ☒ Abre un cuadro de dialogo de ayuda de excel
- ☐ Ninguna de las opciones es correcta
- ☐ Abre la página web de office de ayuda en línea
- ☐ Abre un panel de tareas de ayuda de excel

15

15 - Aplicar un subrayado doble al contenido de la celda seleccionada



16

16 - Escoja las opciones de pegado que nos ofrece Excel 2010

- ☒ Mantener formato de origen
- ☐ Sólo texto
- ☒ Sólo formato
- ☒ Mantener tema de destino

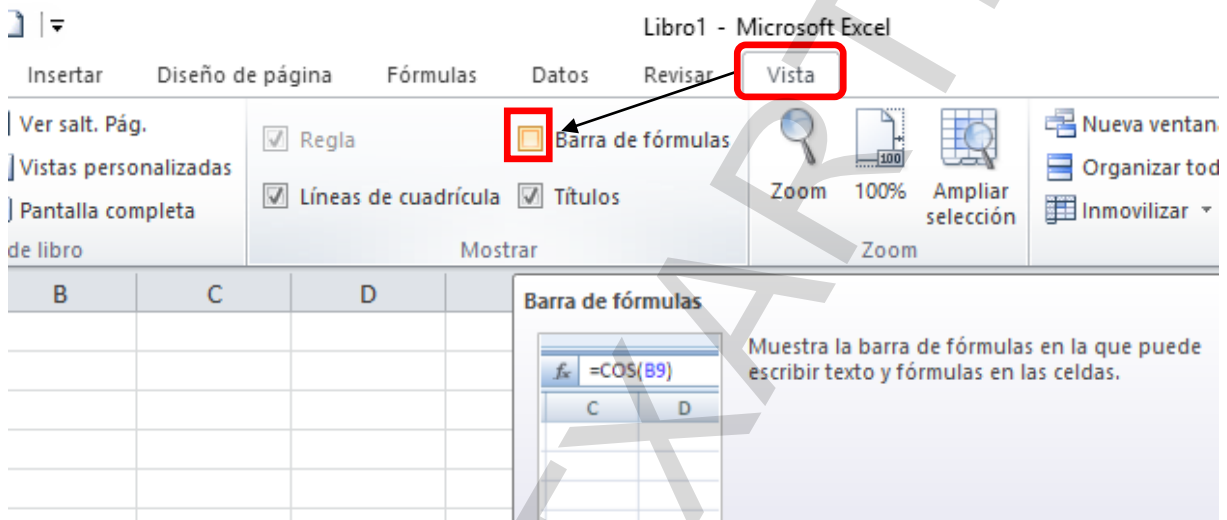
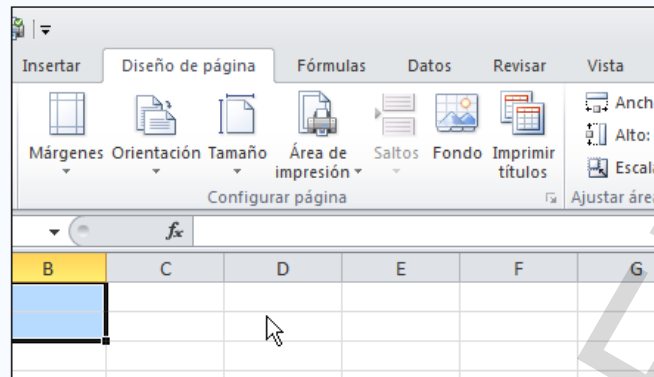
17

17 - ¿Qué es una referencia absoluta?

- ☒ Es la referencia a una celda que va a permanecer invariable
- ☐ Es la referencia a una celda que conforme uno cambie de posición cambia la celda
- ☐ Todas las opciones son incorrectas

18

18 - Partiendo de esta situación oculte la barra de fórmulas



PESTAÑA VISTA>DESACTIVAR CASILLA BARRA DE FORMULAS(quitar V)

19

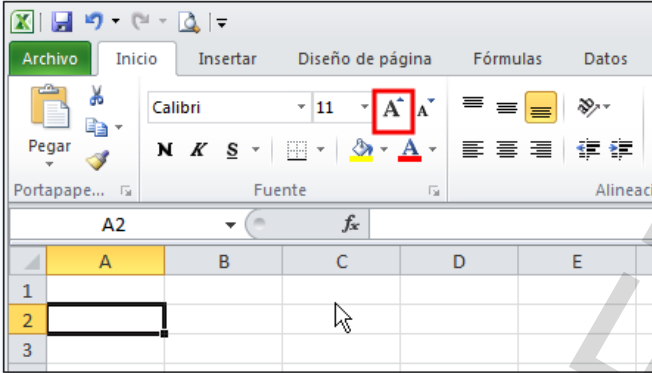
19 - Al desplazar un rango de celdas con el ratón, si las dejamos encima de otra celda que contiene algún dato, ¿qué pasaría?

- ☐ Ninguna de las opciones es correcta
- ☐ No nos dejaría ya que no podría reemplazarlas
- ☒ Nos daría la opción de reemplazarlos o cancelarlo
- ☐ Los reemplazaría automáticamente

20

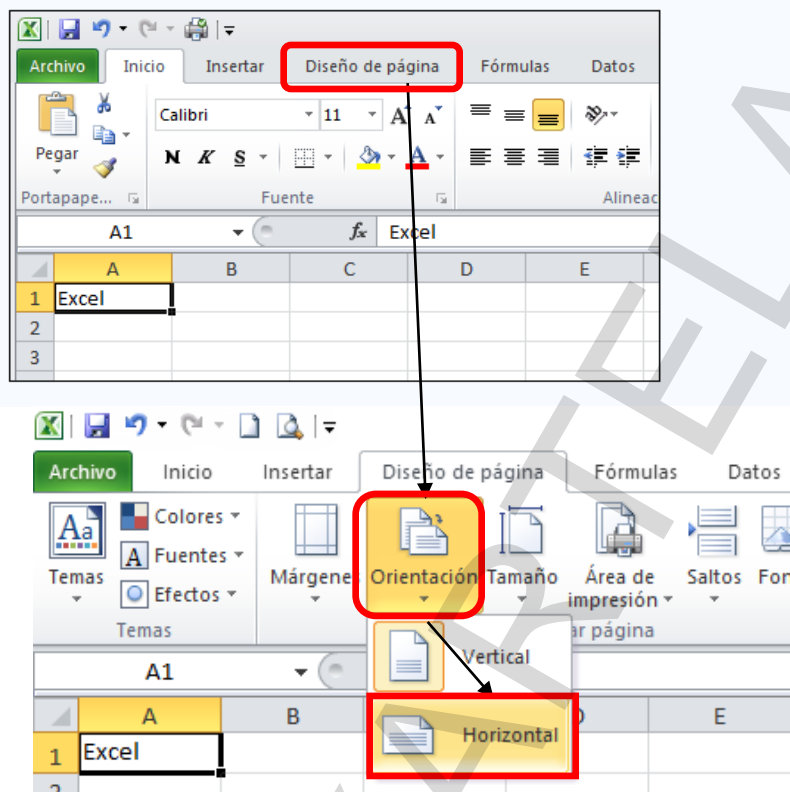
20 - ¿Qué significa el mensaje de error #####?

- ☒ Que la celda no es lo suficientemente ancha para mostrar todo su contenido
- ☐ Que la fórmula de la celda hace referencia a un dato inexistente
- ☐ Que se está dividiendo un número entre 0
- ☐ Ninguna de las opciones es correcta

| | |
|----|---|
| 21 | <p>21 - ¿Qué función realiza el icono recuadrado en rojo?</p>  <p> <input type="radio"/> Cambiar el tipo de letra <input checked="" type="radio"/> Aumentar el tamaño de letra <input type="radio"/> Cambiar el color de la fuente <input type="radio"/> Ninguna de las opciones es correcta </p> |
| 22 | <p>22 - Es posible imprimir un documento a través de la barra de herramientas estándar</p> <p> <input type="radio"/> Verdadero <input checked="" type="radio"/> Falso </p> |
| 23 | <p>23 - ¿Se puede configurar el número de hojas que aparecen por defecto cuando se crea un documento?</p> <p> <input type="radio"/> No <input checked="" type="radio"/> Sí </p> |
| 24 | <p>24 - Excel permite dividir el contenido de una celda en varias columnas</p> <p> <input checked="" type="radio"/> Verdadero <input type="radio"/> Falso </p> |
| 25 | <p>25 - Teniendo tres filas seleccionadas ¿qué ocurre si ejecutamos el comando insertar fila?</p> <p> <input checked="" type="radio"/> Se insertarán tres filas <input type="radio"/> Ninguna de las opciones es correcta <input type="radio"/> Se insertará una fila <input type="radio"/> La aplicación preguntará cuantas filas se han de añadir </p> |

26

26 - Cambie la Orientación de la página a Horizontal



27

27 - ¿Qué opción del pegado especial del botón eliminaría la fórmula?

- ☒ Valores
☐ Fórmulas

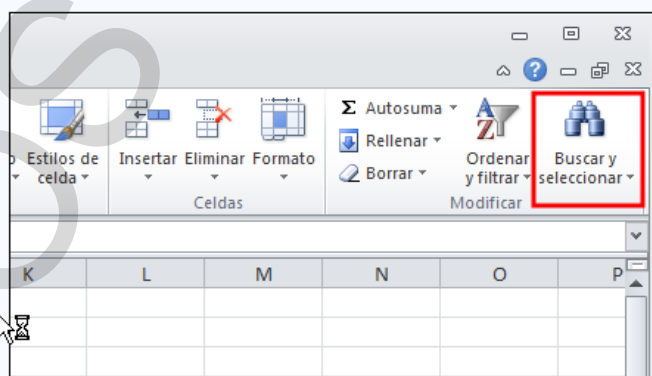
28

28 - ¿Es posible añadir/eliminar iconos en la barra de herramientas de acceso rápido?

- ☐ No, no es posible
☒ Sí, es posible

29

29 - ¿Qué sucede si pulsamos el elemento recuadrado en rojo?



29 - ¿Qué sucede si pulsamos el elemento recuadrado en rojo?

- ☒ Se despliega un menú con una serie de opciones
- ☐ Se abre el cuadro de dialogo Buscar
- ☐ Se abre el cuadro de dialogo Buscar y Reemplazar
- ☐ Ninguna de las opciones es correcta

30

30 - En Excel 2010, la barra de estado ha sido eliminada

- ☐ Verdadero
- ☒ Falso

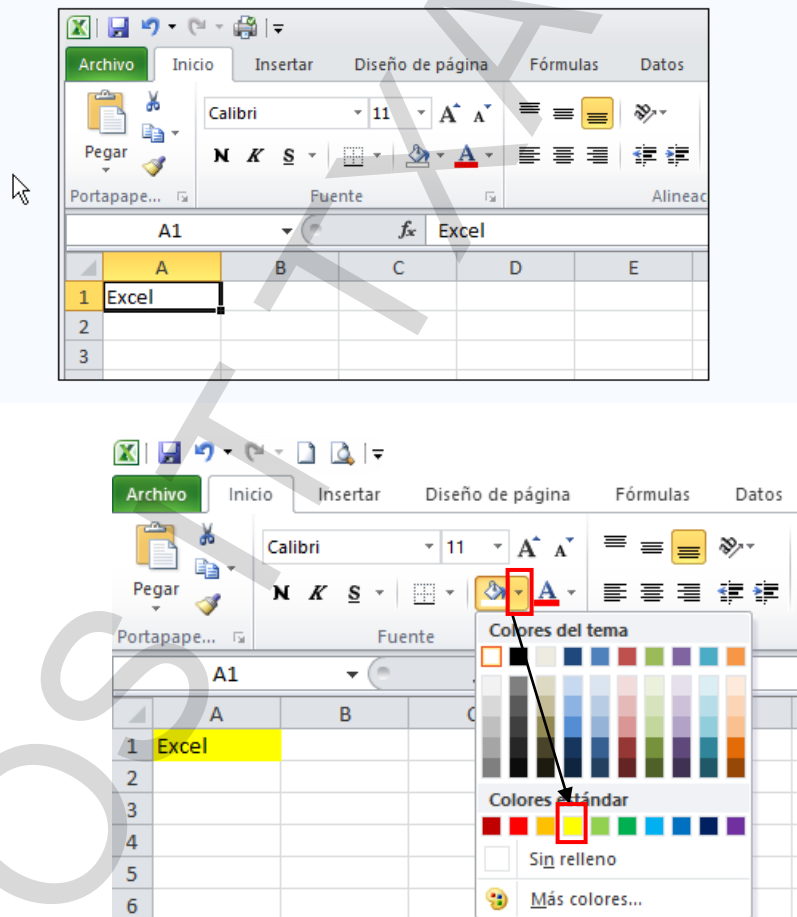
31

31 - En la cinta de opciones se muestran constantemente todas las fichas existentes

- ☒ Falso
- ☐ Verdadero

32

32 - Aplica un color de relleno amarillo (de los colores estándar) a la celda seleccionada. No es posible hacer uso del cuadro de dialogo Formato de celdas



33

33 - Cuando introducimos un texto, Excel lo alinea a la:

- ☐ Derecha
- ☐ Centro
- ☒ Izquierda
- ☐ No lo alinea

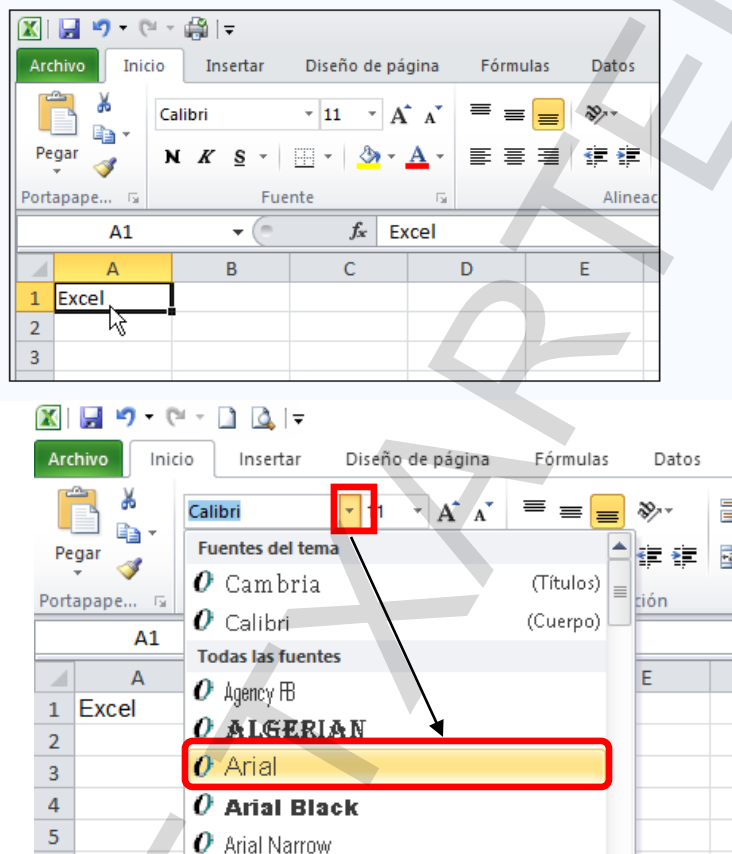
34

34 - ¿Porqué razón sale este error, '#DIV/0!' ?

- ☐ Porque Excel no reconoce el texto de la fórmula
- ☒ Porque se ha dividido un número entre cero
- ☐ Ninguna de las opciones es correcta
- ☐ Porque no hay un valor disponible para esa fórmula

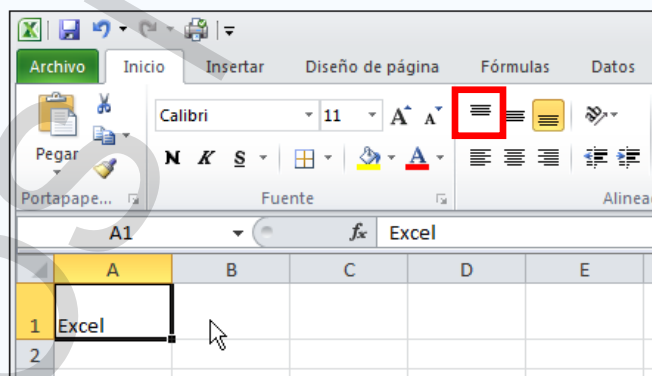
35

35 - Cambie la fuente de la celda seleccionada a 'Arial'



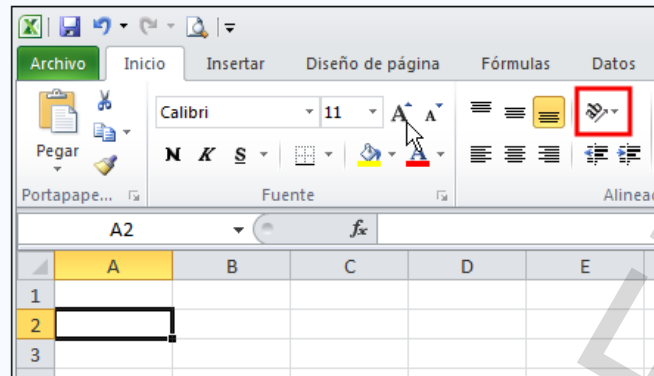
36

36 - Alinee el texto que aparece en la celda en la parte superior de ésta



37

37 - ¿Para qué sirve el elemento recuadrado en rojo?



- ☐ Para convertir el texto seleccionado en mayúsculas/minúsculas
- ☐ Para mostrar el cuadro de diálogo Alineación
- ☐ Para reducir el tamaño del texto hasta ajustar al tamaño de la celda
- ☒ Para aplicar una orientación al contenido de la celda

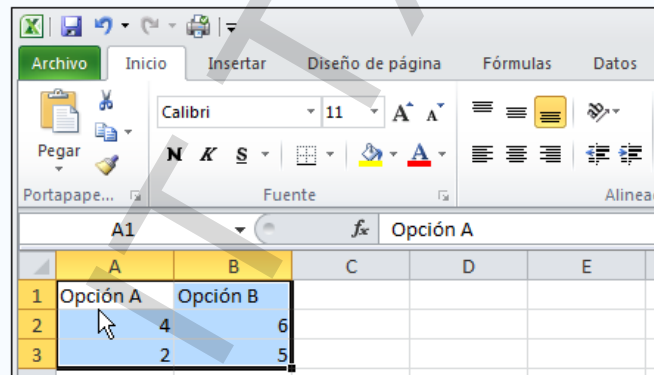
38

38 - ¿Se pueden imprimir los comentarios insertados en una celda?

- ☒ Sí, se pueden imprimir si así lo especificamos
- ☐ No, los comentarios sólo sirven para ser vistos en el ordenador
- ☐ Ninguna de las opciones es correcta
- ☐ No es posible insertar comentarios en una celda

39

39 - Añada un filtro a las celdas que aparecen seleccionadas



Libro1 - Microsoft Excel

Archivo Inicio Insertar Diseño de página Fórmulas **Datos** Revisar Vista

Desde Access Desde web De otras fuentes Conexiones existentes Actualizar todo Conexiones Ordenar Filtro Avanzadas Texto en columnas Herramientas

Obtener datos externos Conexiones Ordenar y filtrar

A1 f_x Opción A

| | A | B | C | D | E | F |
|---|----------|----------|---|---|---|---|
| 1 | Opción A | Opción B | | | | |
| 2 | 4 | 6 | | | | |
| 3 | 2 | 5 | | | | |

Filtro (Ctrl+Mayús+L)

Habilita el filtrado de celdas seleccionadas.

Una vez activado el filtrado, haga clic en la flecha del encabezado de columna para elegir un filtro.

40

40 - Tenemos, por un lado, un documento con la versión 2003 de excel y tenemos, por otro lado, el mismo documento con la versión 2010 ¿qué diferencia hay entre los dos?

- ☐ La versión del 2010 es de mayor tamaño
- ☐ Ninguna de las opciones es correcta
- ☒ La versión del 2010 es de menor tamaño
- ☐ No hay ninguna diferencia

41

41 - ¿Qué resultado aparecerá si aceptamos la fórmula que aparece en la imagen?

| | A | B | C | D | E | F | G |
|---|-------|----------------------|--------|-----------|--------|---------|---|
| 1 | | Lunes | Martes | Miércoles | Jueves | Viernes | |
| 2 | Horas | 6 | 7 | 15 | 14 | 15 | |
| 3 | | | | | | | |
| 4 | | =SI(B2>F2;"Si";"No") | | | | | |

- ☒ No
- ☐ Si
- ☐ Error

41

42 - En Excel 2010, la barra de menús ha sido eliminada

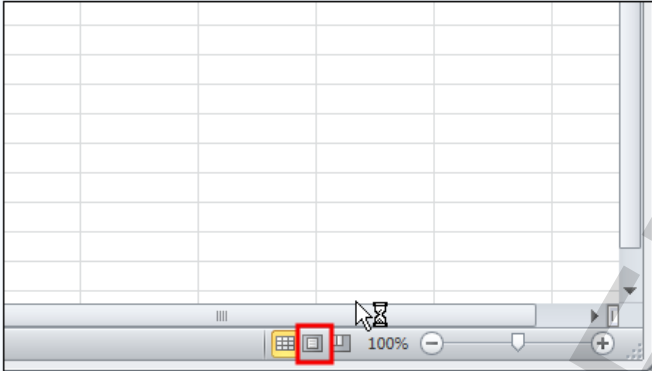
- ☒ Verdadero
- ☐ Falso

44

44 - ¿Qué función realiza el icono recuadrado en rojo?

| | A | B | C | D | E |
|---|---|---|---|---|---|
| 1 | | | | | |
| 2 | | | | | |
| 3 | | | | | |

- ☐ Calcula la autosuma de los datos seleccionados
- ☒ Insertar una función
- ☐ Revisa los datos de la fórmula seleccionada
- ☐ Ninguna de las opciones es correcta

| | |
|----|--|
| 46 | <p align="center">46 - ¿Qué función realiza el icono recuadrado en rojo?</p>  <p> <input type="radio"/> Muestra la vista del documento en modo normal <input checked="" type="radio"/> Muestra la vista del documento en modo diseño de página <input type="radio"/> Ninguna de las opciones es correcta <input type="radio"/> Muestra la vista del documento en modo vista previa de salto de página </p> |
| 48 | <p align="center">48 - Para introducir los meses del año sin tener que escribirlos todos utilizará:</p> <p> <input type="radio"/> Autocompletar <input checked="" type="radio"/> Autorellenar <input type="radio"/> Ninguna de las opciones es correcta <input type="radio"/> Ctrl + Entrar </p> |
| 50 | <p align="center">50 - El cuadro de nombres muestra el contenido de la celda activa</p> <p> <input checked="" type="checkbox"/> Falso <input type="checkbox"/> Verdadero </p> |
| 51 | <p align="center">51 - Elija las frases que sean correctas: 'La vista preliminar se corresponde con...'</p> <p> <input type="checkbox"/> Con un libro Excel <input checked="" type="checkbox"/> Con una hoja de un libro Excel <input checked="" type="checkbox"/> Con una agrupación de hojas de un libro Excel <input type="checkbox"/> Con todos los libros Excel abiertos en la ventana </p> |
| 52 | <p align="center">52 - Estando situados en la celda A1, ¿qué sucede por defecto si se pulsa la tecla Tabulador?</p> <p> <input type="radio"/> La celda seleccionada seguirá siendo A1 <input type="radio"/> La celda seleccionada pasará a ser A2 <input checked="" type="radio"/> La celda seleccionada pasará a ser B1 <input type="radio"/> Ninguna de las opciones es correcta </p> |
| 53 | <p align="center">53 - Si seleccionamos una fila no nos dejará insertar columnas.</p> <p> <input type="radio"/> Falso <input checked="" type="radio"/> Verdadero </p> |

54

54 - Si tenemos tres hojas seleccionadas y ejecutamos el comando 'Cambiar nombre', ¿donde se aplican los cambios?

- ☐ En las tres hojas
- ☐ Ninguna de las opciones es correcta
- ☐ En ninguna de las hojas
- ☒ Únicamente en la hoja activa

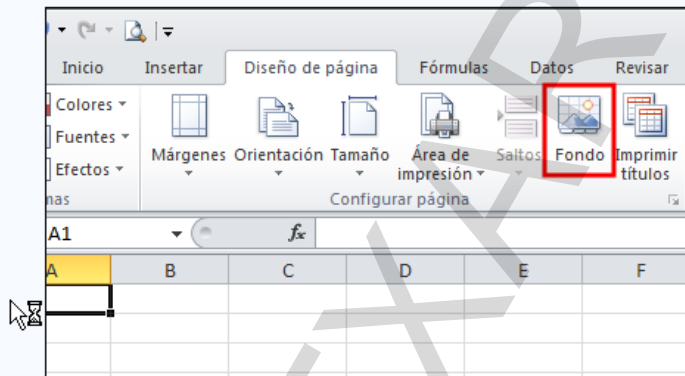
55

55 - ¿Qué tipo de datos se pueden introducir en una celda Excel?

- ☐ Sólo texto y números
- ☒ Texto, fecha y números
- ☐ Texto, números y gráficos
- ☐ Texto, fecha, números y gráficos

56

56 - ¿Qué sucede si pulsamos el elemento recuadrado en rojo?



- ☐ Se despliega un menú con una serie de opciones
- ☒ Se abre el cuadro de dialogo fondo de hoja
- ☐ Se abre el panel de tareas fondo de hoja
- ☐ Ninguna de las opciones es correcta

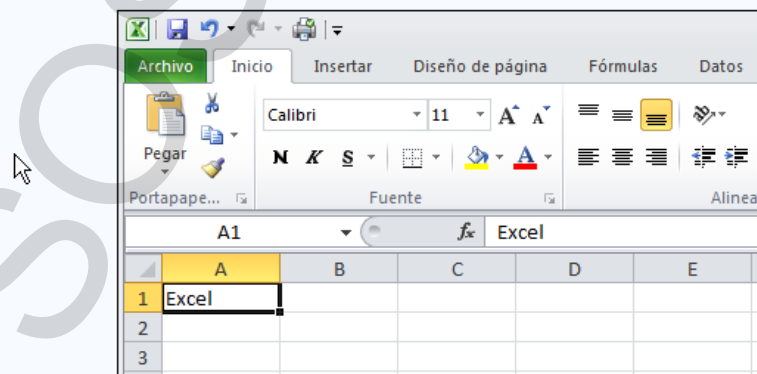
57

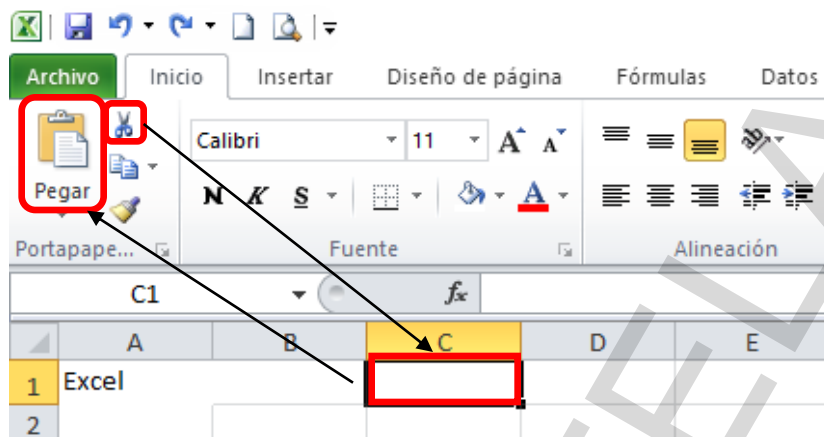
57 - ¿Es posible aplicar una alineación en diagonal al contenido de una celda?

- ☒ Sí, es posible
- ☐ No, no es posible

58

58 - Cortar el contenido de la celda seleccionada y pegarlo en la celda C1 (no es posible utilizar el teclado)





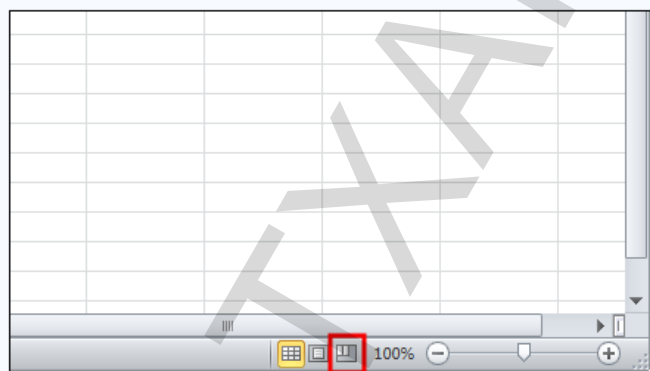
59

59 - ¿Es posible inmovilizar una columna en una hoja Excel?

- ☐ No, no es posible
- ☒ Sí, es posible

60

60 - ¿Qué función realiza el icono recuadrado en rojo?



- ☐ Muestra la vista del documento en modo diseño de página
- ☒ Muestra la vista del documento en modo vista previa de salto de página
- ☐ Muestra la vista del documento en modo normal
- ☐ Ninguna de las opciones es correcta

61

61 - Al tener un texto seleccionado, ¿cómo se llama la barra con opciones de formato que aparece encima del texto?

- ☒ Mini barra de herramientas
- ☐ Barra de herramientas de acceso rápido
- ☐ Barra de herramientas formato
- ☐ Barra de formato

64

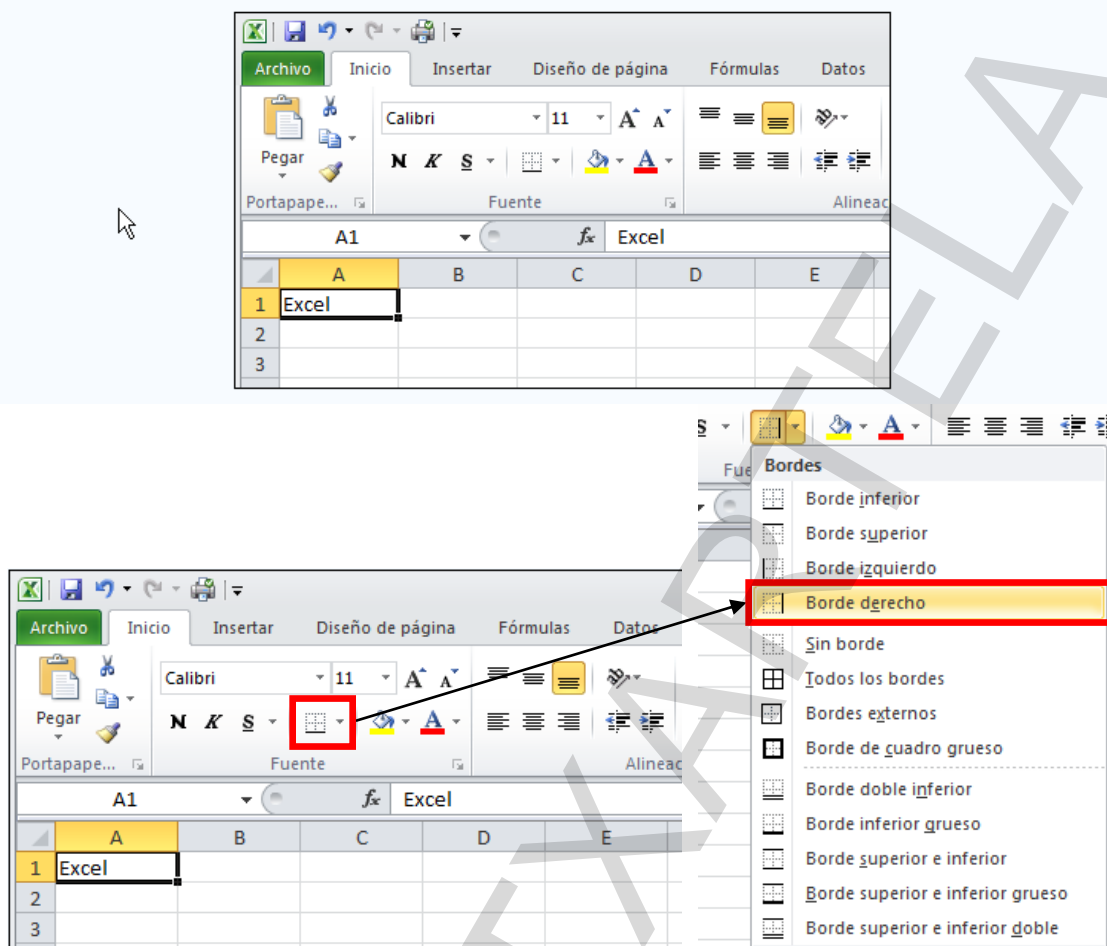
64 - ¿Qué vista se utiliza para ver cómo quedaría impresa una hoja Excel?

- ☐ Vista preliminar
- ☐ Vista previa de salto de página
- ☒ Vista previa de impresión
- ☐ Vista normal

| | |
|----|---|
| 65 | <p align="center">65 - ¿Desde qué ficha se puede acceder al encabezado de página?</p> <p> <input checked="" type="checkbox"/> Insertar <input type="checkbox"/> Ninguna de las opciones es correcta <input type="checkbox"/> Datos <input type="checkbox"/> Inicio </p> |
| 66 | <p align="center">66 - ¿Cuál de las siguientes opciones es una referencia relativa?</p> <p> <input type="checkbox"/> =\$A1 <input checked="" type="checkbox"/> =A1 <input type="checkbox"/> =B&A1 <input type="checkbox"/> =\$A\$1 </p> |
| 67 | <p align="center">67 - Estando situados en la celda A1, ¿qué sucede por defecto si se pulsa la tecla Intro?</p> <p> <input type="checkbox"/> Ninguna de las opciones es correcta <input type="checkbox"/> La celda seleccionada pasará a ser B1 <input checked="" type="checkbox"/> La celda seleccionada pasará a ser A2 <input type="checkbox"/> La celda seleccionada seguirá siendo A1 </p> |
| 68 | <p align="center">68 - ¿Cuál es la manera correcta de escribir una fracción?</p> <p> <input type="checkbox"/> 1/4 0 <input type="checkbox"/> 1/4 <input checked="" type="checkbox"/> 0 1/4 <input type="checkbox"/> Ninguna de las opciones es correcta </p> |
| 69 | <p align="center">69 - En Excel 2010, la barra de título ha sido eliminada</p> <p> <input type="checkbox"/> Verdadero <input checked="" type="checkbox"/> Falso </p> |
| 70 | <p align="center">70 - ¿Qué operadores de celda pueden aparecer en una fórmula Excel?</p> <p> <input checked="" type="checkbox"/> Operadores aritméticos <input checked="" type="checkbox"/> Operadores de comparación <input type="checkbox"/> Operadores de filtrado <input checked="" type="checkbox"/> Operadores de texto </p> |

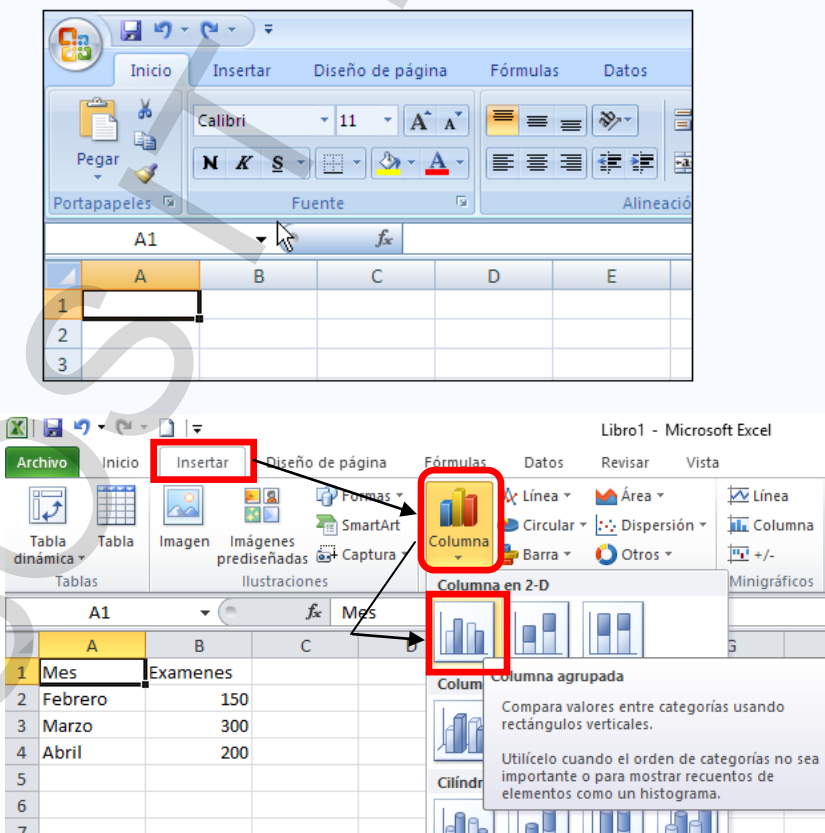
10

10 - Aplica a la celda seleccionada el formato borde derecho. No es posible hacer uso del cuadro de dialogo Formato de celdas



12

12 - Inserte un gráfico de tipo Columna en 2-D (el primero de la lista)

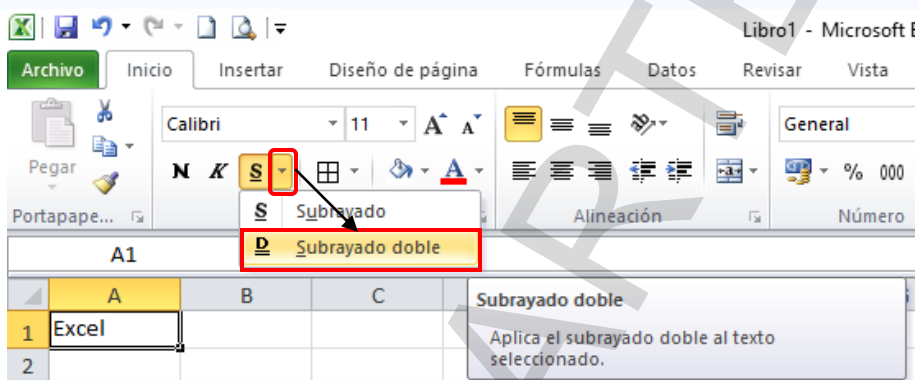
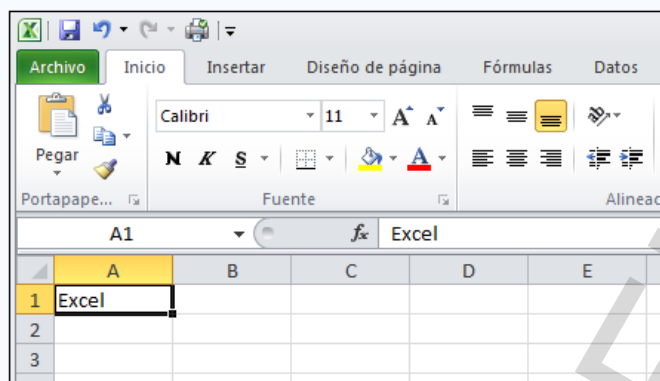


EXCEL BASICO 2010 – 109

| | | |
|----|---|--|
| 29 | <p>29 - Si seleccionamos una fila no nos dejará insertar columnas.</p> <p><input type="radio"/> Falso <input checked="" type="radio"/> Verdadero</p> | |
| 35 | <p>35 - ¿Es posible inmovilizar una columna en una hoja Excel?</p> <p><input type="radio"/> No, no es posible <input checked="" type="radio"/> Sí, es posible</p> | |
| 36 | <p>36 - El icono cambiar ventanas sirve para cambiar de un libro abierto a otro</p> <p><input type="radio"/> Falso <input checked="" type="radio"/> Verdadero</p> | |
| 37 | <p>37 - El cuadro de nombres muestra el contenido de la celda activa</p> <p><input checked="" type="radio"/> Falso <input type="radio"/> Verdadero</p> | |
| 41 | <p>41 - ¿Qué acciones se pueden realizar a través de la ficha Insertar de la cinta de opciones?</p> <p><input checked="" type="checkbox"/> Insertar tablas <input type="checkbox"/> Insertar filas, columnas y hojas <input checked="" type="checkbox"/> Insertar gráficos <input checked="" type="checkbox"/> Insertar cuadros de texto</p> | |
| 44 | <p>44 - ¿Qué diferencia existe entre borrar contenido y borrar todo?</p> <p><input type="radio"/> No existe la opción borrar contenido <input type="radio"/> Borrar contenido no elimina el formato, sólo el contenido y los comentarios <input type="radio"/> Ninguna, ya que es lo mismo <input checked="" type="radio"/> Borrar todo elimina además del contenido, los formatos y los comentarios</p> | |
| 59 | <p>59 - ¿Qué acciones se pueden realizar a través de la ficha Datos de la cinta de opciones?</p> <p><input checked="" type="checkbox"/> Obtener datos externos (desde Access, web...) <input checked="" type="checkbox"/> Ordenar los datos alfabéticamente <input type="checkbox"/> Exportar los datos <input type="checkbox"/> Revisión ortográfica</p> | |
| 60 | <p>60 - Estando situados en la celda C2, ¿qué sucede por defecto si se pulsa la tecla Fin+Cursor izquierdo?</p> <p><input checked="" type="radio"/> La celda seleccionada será la celda anterior que contenga datos de la misma fila <input type="radio"/> Ninguna de las opciones es correcta <input type="radio"/> La celda seleccionada será la celda de la primera columna de la misma fila <input type="radio"/> La celda seleccionada será B2</p> | |

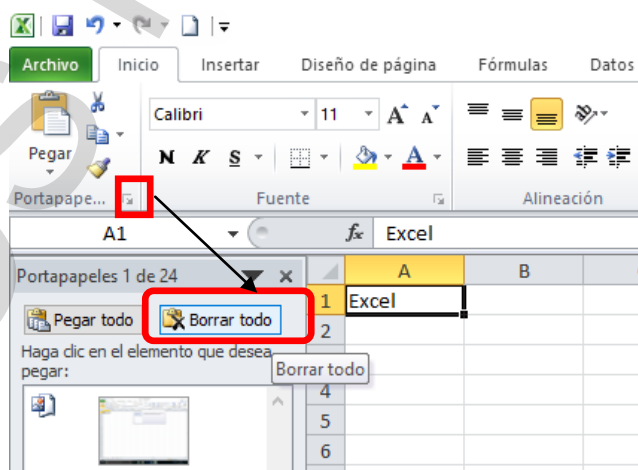
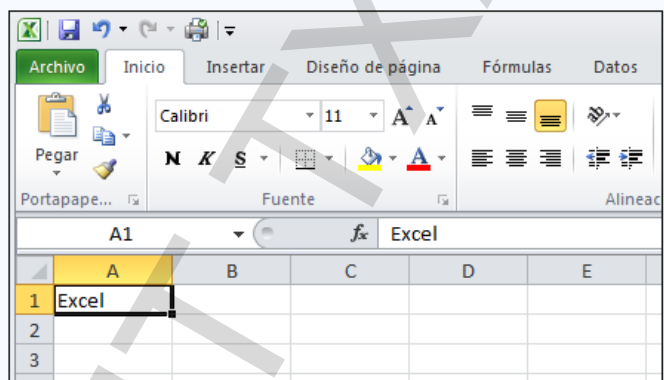
61

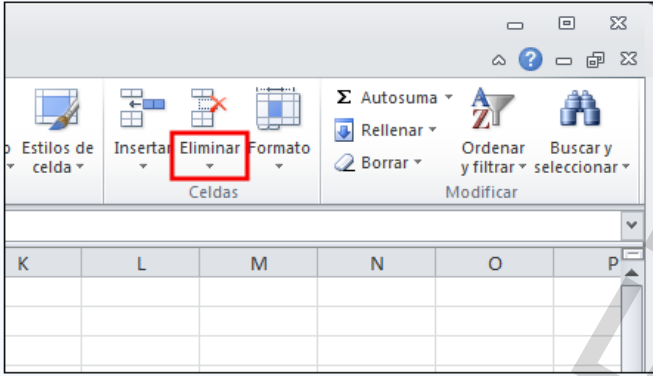
61 - Aplicar un subrayado doble al contenido de la celda seleccionada

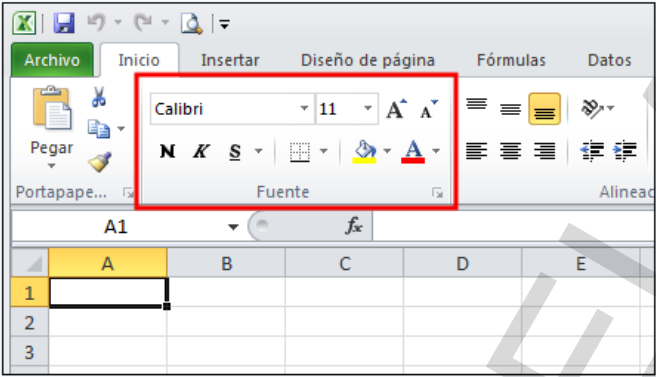
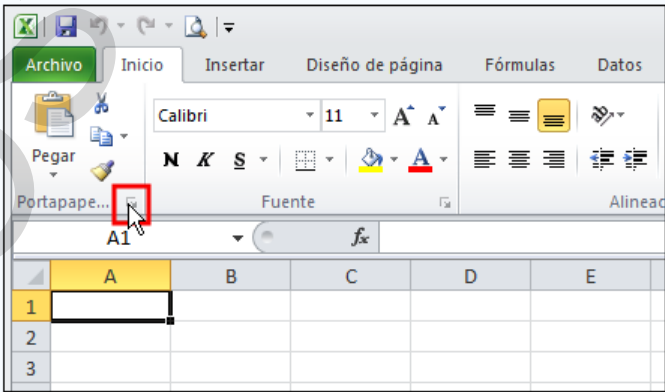


62

62 - Elimine por completo el contenido del portapapeles

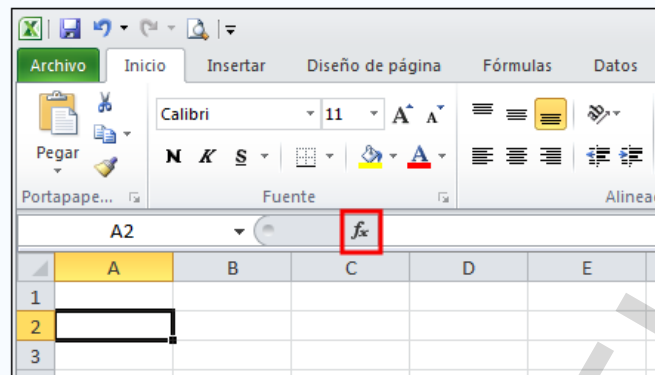


| | | |
|----|---|--|
| 64 | <p>64 - ¿Es posible eliminar una hoja de cálculo mediante el elemento recuadrado en rojo?</p>  <p> <input checked="" type="radio"/> Sí, es posible <input type="radio"/> No, no es posible </p> | |
| 65 | <p>65 - ¿Es posible cambiar el símbolo que representa el separador de decimales?</p> <p> <input checked="" type="radio"/> Sí, es posible <input type="radio"/> No, no es posible </p> | |
| 66 | <p>66 - ¿Cómo aparece una palabra mal escrita ortográficamente en Excel 2010?</p> <p> <input type="radio"/> Aparece con un subrayado ondulado y en verde <input type="radio"/> Aparece con un subrayado ondulado y en rojo <input type="radio"/> Ninguna de las opciones es correcta <input checked="" type="radio"/> Aparece igual que las demás palabras, es decir no cambia </p> | |
| 67 | <p>67 - Para introducir los meses del año sin tener que escribirlos todos utilizará:</p> <p> <input type="radio"/> Autocompletar <input checked="" type="radio"/> Autorellenar <input type="radio"/> Ninguna de las opciones es correcta <input type="radio"/> Ctrl + Entrar </p> | |
| 68 | <p>68 - ¿Es posible hacer una búsqueda de fórmulas dentro de la hoja de cálculo?</p> <p> <input checked="" type="radio"/> Sí, es posible <input type="radio"/> No, no es posible </p> | |
| 70 | <p>70 - ¿Mediante que carácter se representa un rango?</p> <p> <input type="radio"/> Mediante ';' ' <input type="radio"/> Mediante '/' ' <input checked="" type="radio"/> Mediante ':' ' <input type="radio"/> Mediante ',' ' </p> | |

| | |
|---|--|
| 1 | <p>1 - ¿Qué nombre recibe el elemento recuadrado en rojo?</p>  <p> <input checked="" type="radio"/> Grupo <input type="radio"/> Bloque <input type="radio"/> Ficha <input type="radio"/> Pestaña </p> |
| 2 | <p>2 - Es posible imprimir un documento a través de la barra de menús</p> <p> <input checked="" type="radio"/> Falso <input type="radio"/> Verdadero </p> |
| 3 | <p>3 - ¿Es posible realizar búsquedas de texto dentro de las fórmulas?</p> <p> <input checked="" type="radio"/> Sí, es posible. <input type="radio"/> No, no es posible. </p> |
| 4 | <p>4 - ¿Qué acciones se pueden realizar a través de la ficha Insertar de la cinta de opciones?</p> <p> <input checked="" type="checkbox"/> Insertar tablas <input type="checkbox"/> Insertar filas, columnas y hojas <input checked="" type="checkbox"/> Insertar gráficos <input checked="" type="checkbox"/> Insertar cuadros de texto </p> |
| 5 | <p>5 - ¿Es posible imprimir un rango de la hoja de cálculo?</p> <p> <input type="radio"/> No, hay que imprimir la hoja entera <input checked="" type="radio"/> Sí, es posible </p> |
| 7 | <p>7 - ¿Para qué sirve el elemento recuadrado en rojo?</p>  <p> <input type="radio"/> Para abrir el cuadro de diálogo Portapapeles <input type="radio"/> Para ocultar el grupo Portapapeles <input type="radio"/> Para mover el grupo a otro lugar de la misma ficha <input checked="" type="radio"/> Para abrir el panel de tareas Portapapeles </p> |

8

8 - ¿Qué función realiza el icono recuadrado en rojo?



- ☐ Calcula la autosuma de los datos seleccionados
☒ Insertar una función
☐ Revisa los datos de la fórmula seleccionada
☐ Ninguna de las opciones es correcta

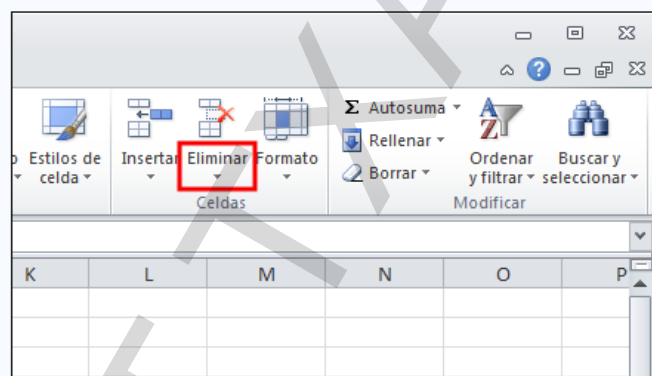
9

9 - ¿Cómo se puede insertar una nueva hoja de cálculo al documento?

- ☒ Mediante el método abreviado Mayús + F11
☒ A través de la ficha Inicio
☐ A través de la ficha Insertar
☒ A través del menú contextual que se despliega al estar situado el ratón encima de la ficha de selección de hojas

10

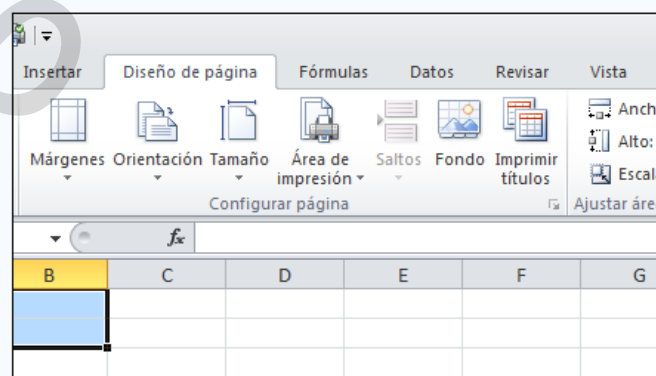
10 - ¿Es posible eliminar una hoja de cálculo mediante el elemento recuadrado en rojo?

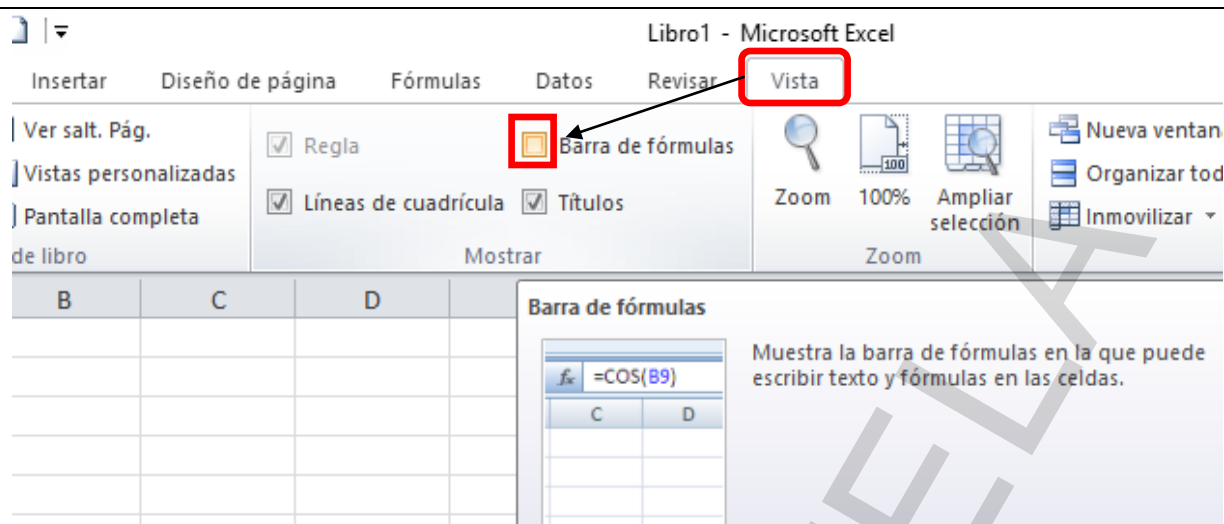


- ☒ Sí, es posible
☐ No, no es posible

11

11 - Partiendo de esta situación oculte la barra de fórmulas





PESTAÑA VISTA>DESACTIVAR CASILLA BARRA DE FORMULAS(quitar V)

12

12 - ¿Es posible cambiar el símbolo que representa el separador de miles?

- ☒ Sí, es posible
☐ No, no es posible

13

13 - ¿Qué acciones se pueden realizar a través de la ficha Vista de la cinta de opciones?

- ☒ Ampliar/disminuir zoom
☒ Inmovilizar paneles
☐ Mostrar/ocultar encabezados de página
☒ Grabar macros

14

14 - ¿Qué es una referencia absoluta?

- ☒ Es la referencia a una celda que va a permanecer invariable
☐ Es la referencia a una celda que conforme uno cambio de posición cambia la celda
☐ Todas las opciones son incorrectas

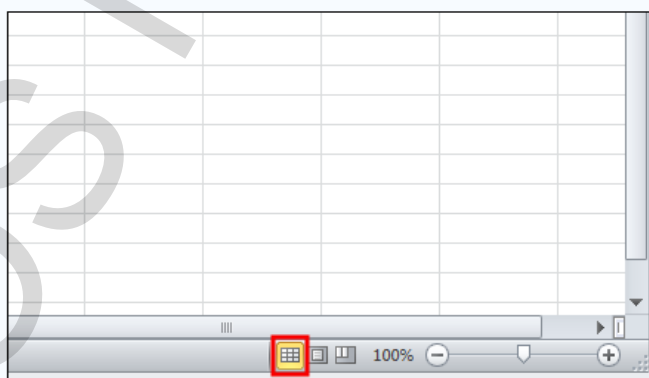
15

15 - ¿Es posible cambiar el símbolo que representa el separador de decimales?

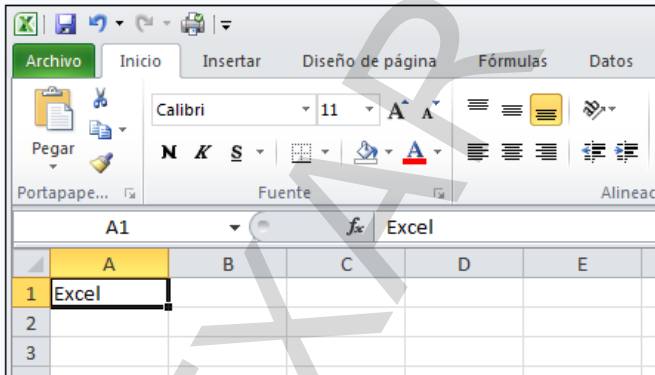
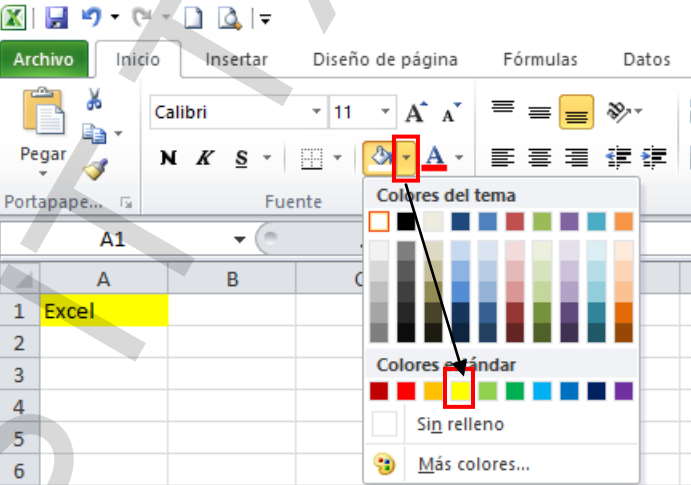
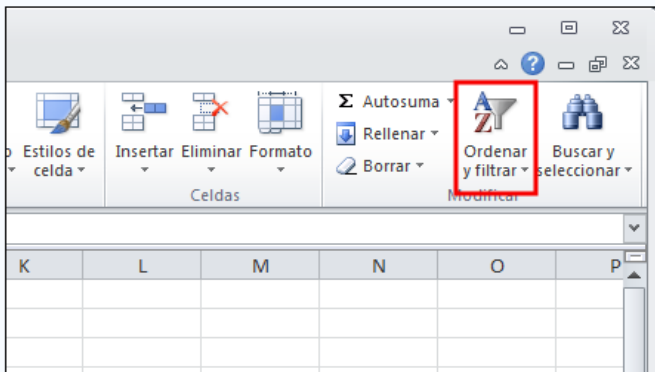
- ☒ Sí, es posible
☐ No, no es posible

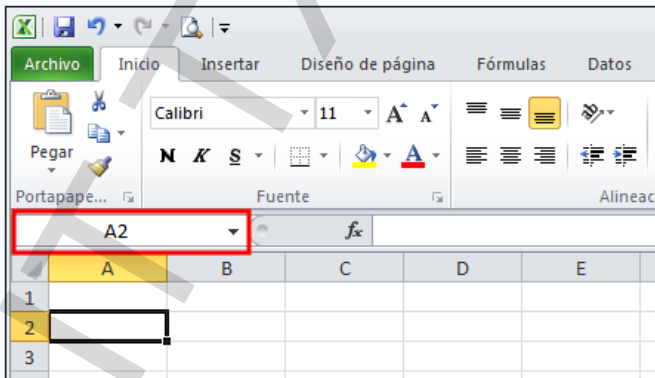
16

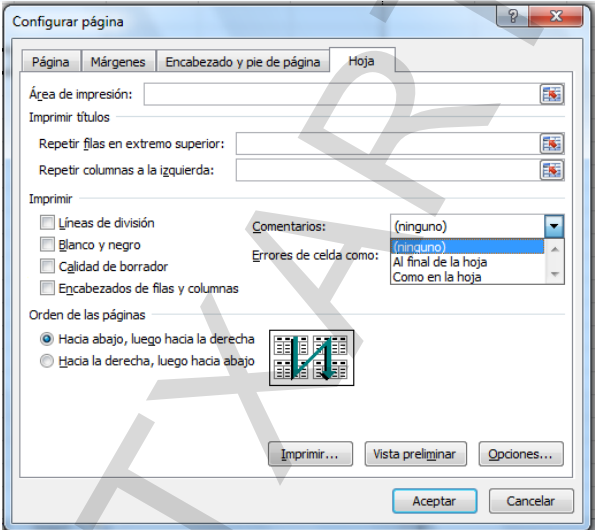
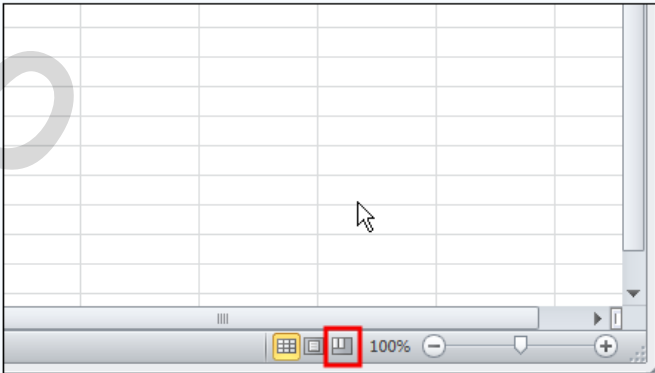
16 - ¿Qué función realiza el icono recuadrado en rojo?



- ☒ Muestra la vista del documento en modo normal
☐ Muestra la vista del documento en modo diseño de página
☐ Ninguna de las opciones es correcta
☐ Muestra la vista del documento en modo vista previa de salto de página

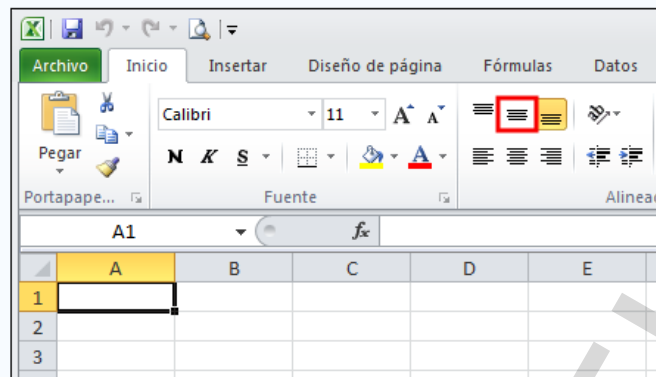
| | |
|----|---|
| 17 | <p>17 - Excel permite dividir el contenido de una celda en varias columnas</p> <p><input checked="" type="radio"/> Verdadero <input type="radio"/> Falso</p> |
| 18 | <p>18 - Teniendo seleccionada la celda C2, ¿qué sucede por defecto si se pulsa la tecla Retroceso?</p> <p><input checked="" type="radio"/> Se borrará todo el contenido de la celda <input type="radio"/> Se borrará el último carácter del contenido de la celda <input type="radio"/> La celda seleccionada pasará a ser B2 <input type="radio"/> La celda seleccionada pasará a ser C1</p> |
| 19 | <p>19 - ¿Se puede configurar el número de hojas que aparecen por defecto cuando se crea un documento?</p> <p><input type="radio"/> No <input checked="" type="radio"/> Sí</p> |
| 20 | <p>20 - Aplica un color de relleno amarillo (de los colores estándar) a la celda seleccionada. No es posible hacer uso del cuadro de dialogo Formato de celdas</p>   |
| 21 | <p>21 - ¿Qué sucede si pulsamos el elemento recuadrado en rojo?</p>  |

| | |
|----|---|
| | <p>21 - ¿Qué sucede si pulsamos el elemento recuadrado en rojo?</p> <p><input checked="" type="radio"/> Se despliega un menú con una serie de opciones</p> <p><input type="radio"/> Se abre el cuadro de dialogo ordenar y filtrar</p> <p><input type="radio"/> Ninguna de las opciones es correcta</p> <p><input type="radio"/> Se abre el cuadro de dialogo ordenar</p> |
| 22 | <p>22 - El cuadro de nombres muestra el contenido de la celda activa</p> <p><input checked="" type="radio"/> Falso</p> <p><input type="radio"/> Verdadero</p> |
| 23 | <p>23 - Parte del contenido de una celda puede tener diferente formato que el resto de contenido</p> <p><input type="radio"/> Falso</p> <p><input checked="" type="radio"/> Verdadero</p> |
| 24 | <p>24 - Al tener un texto seleccionado ¿cómo se llama la barra con opciones de formato que aparece encima del texto?</p> <p><input checked="" type="radio"/> Mini barra de herramientas</p> <p><input type="radio"/> Barra de herramientas de acceso rápido</p> <p><input type="radio"/> Barra de herramientas formato</p> <p><input type="radio"/> Barra de formato</p> |
| 25 | <p>25 - ¿Cuál de las siguientes opciones es una referencia relativa?</p> <p><input type="radio"/> =\$A1</p> <p><input checked="" type="radio"/> =A1</p> <p><input type="radio"/> =8A1</p> <p><input type="radio"/> =\$A\$1</p> |
| 26 | <p>- ¿Qué nombre recibe el elemento recuadrado en rojo?</p>  <p><input checked="" type="radio"/> Cuadro de nombre</p> <p><input type="radio"/> Nombre de celda</p> <p><input type="radio"/> Opciones de celda</p> <p><input type="radio"/> Barra de fórmulas</p> |
| 27 | <p>27 - No se puede seleccionar la columna A y la fila 1 al mismo tiempo.</p> <p><input type="radio"/> Verdadero</p> <p><input checked="" type="radio"/> Falso</p> |
| 28 | <p>28 - ¿Se pueden imprimir los comentarios insertados en una celda?</p> <p><input checked="" type="radio"/> Sí, se pueden imprimir si así lo especificamos</p> <p><input type="radio"/> No, los comentarios sólo sirven para ser vistos en el ordenador</p> <p><input type="radio"/> Ninguna de las opciones es correcta</p> <p><input type="radio"/> No es posible insertar comentarios en una celda</p> |

| | |
|----|--|
| 29 | <p>29 - ¿Cuál es el método abreviado para modificar el contenido de una celda?</p> <p><input checked="" type="radio"/> F2</p> <p><input type="radio"/> Alt + Insert</p> <p><input type="radio"/> Insert</p> <p><input type="radio"/> Espacio</p> |
| 30 | <p>30 - ¿Qué vista se utiliza para ver cómo quedaría impresa una hoja Excel?</p> <p><input type="radio"/> Vista preliminar</p> <p><input type="radio"/> Vista previa de salto de página</p> <p><input checked="" type="radio"/> Vista previa de impresión</p> <p><input type="radio"/> Vista normal</p> |
| 31 | <p>31 - ¿Es posible imprimir todos los comentarios al final de la hoja?</p> <p><input type="radio"/> No, no es posible</p> <p><input checked="" type="radio"/> Sí, es posible</p>  |
| 32 | <p>32 - ¿Qué sucede si pulsamos la tecla ESC mientras estamos escribiendo en una celda?</p> <p><input type="radio"/> Se borrará el contenido de la celda</p> <p><input type="radio"/> No sucede nada</p> <p><input type="radio"/> Ninguna de las opciones es correcta</p> <p><input checked="" type="radio"/> Aparecerá en la celda el contenido que había antes de modificarlo</p> |
| 33 | <p>- ¿Qué función realiza el icono recuadrado en rojo?</p>  <p>VISTA PREVIA DE SALTO DE PÁGINA</p> |

34

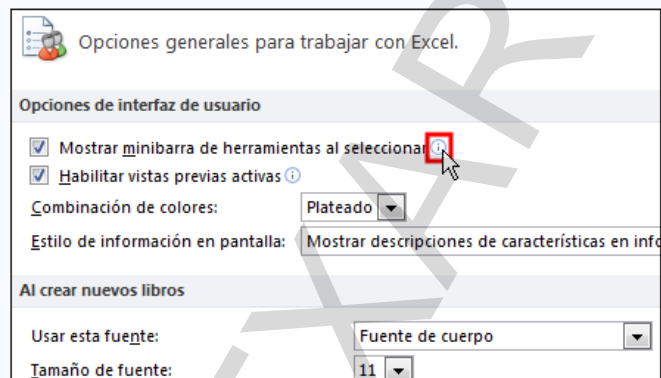
34 - ¿Qué función realiza el icono recuadrado en rojo?



- ☐ Aplica una alineación centrada al contenido de la celda
- ☐ Ninguna de las opciones es correcta
- ☒ Aplica una alineación en medio al contenido de la celda
- ☐ Aplica una alineación justificada al contenido de la celda

35

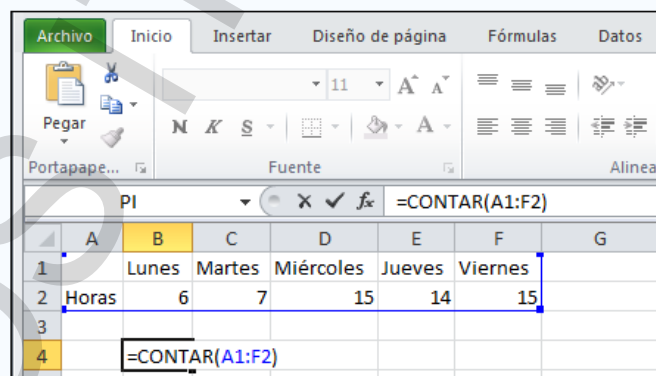
35 - ¿Para qué sirve el elemento recuadrado en rojo?



- ☐ Para abrir el cuadro de diálogo Ayuda de excel
- ☒ Para mostrar una descripción de las características de dicha opción
- ☐ Ninguna de las opciones es correcta

36

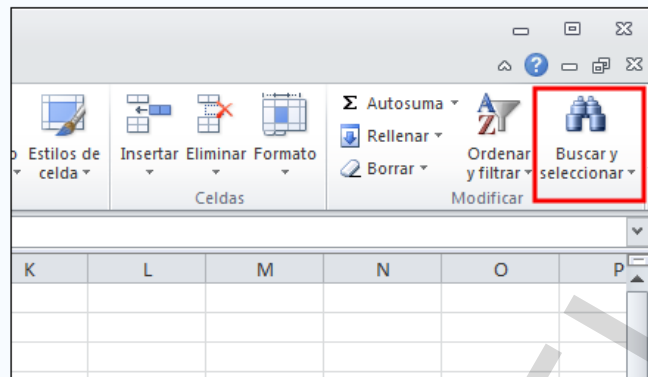
36 - ¿Qué resultado aparecerá si aceptamos la fórmula que aparece en la imagen?



- ☐ 57
- ☒ 5
- ☐ 11
- ☐ 12

38

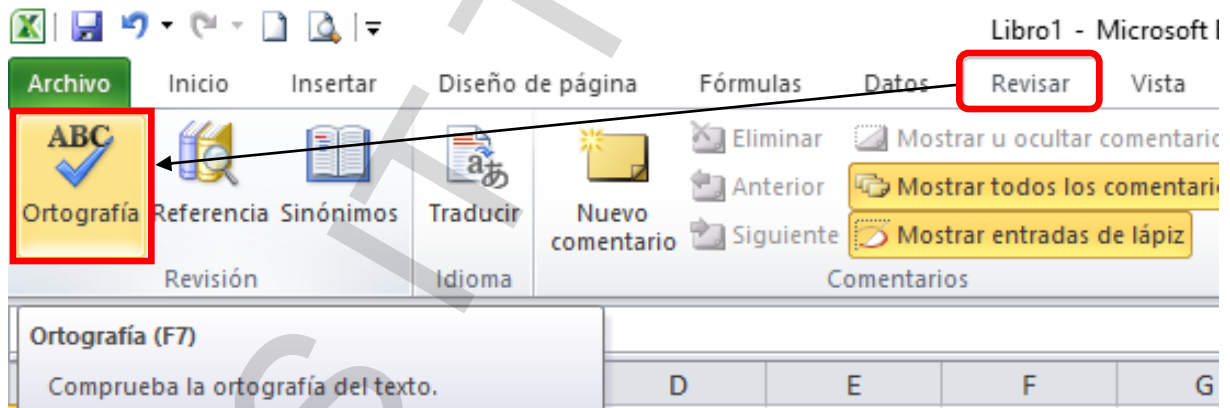
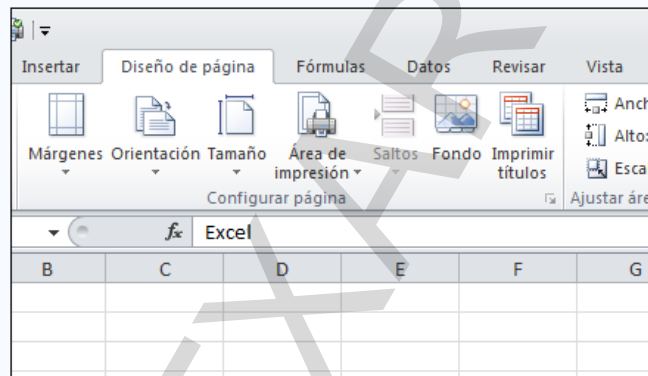
38 - ¿Qué sucede si pulsamos el elemento recuadrado en rojo?



- ☒ Se despliega un menú con una serie de opciones
- ☐ Se abre el cuadro de diálogo Buscar
- ☐ Se abre el cuadro de diálogo Buscar y Reemplazar
- ☐ Ninguna de las opciones es correcta

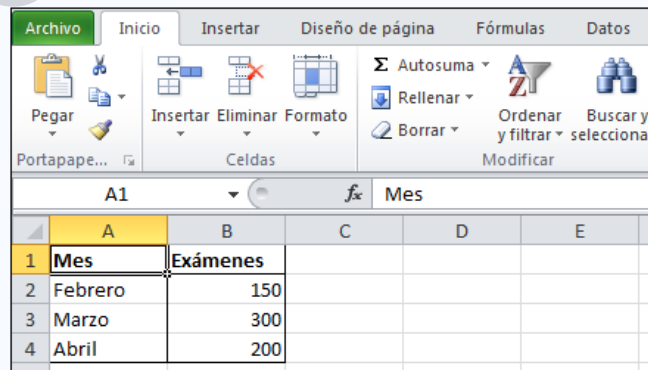
39

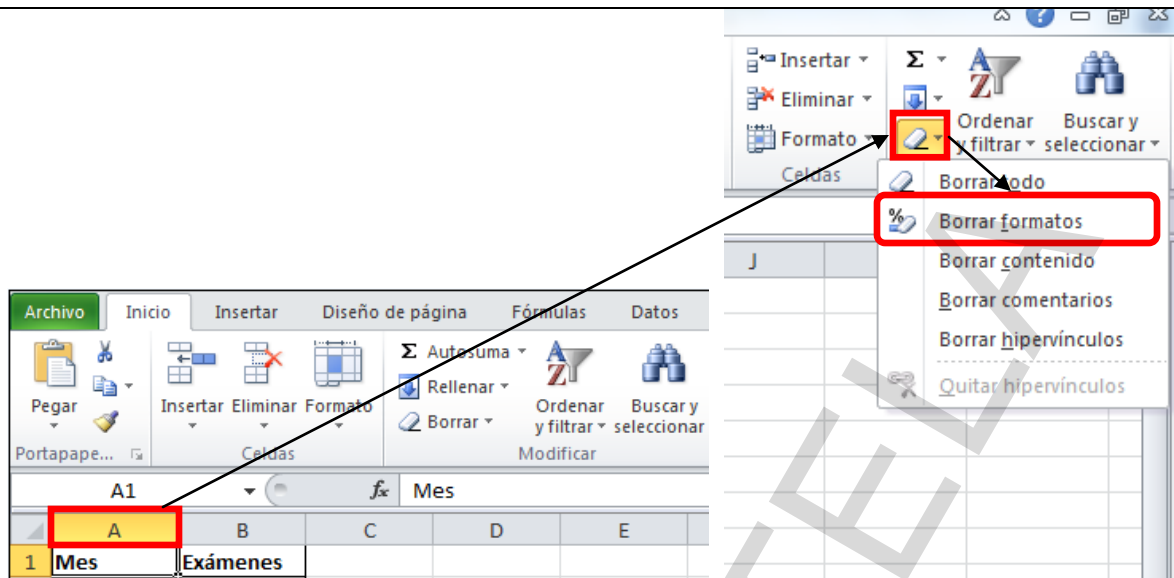
39 - Partiendo de esta situación, realice una revisión ortográfica a todo el documento



40

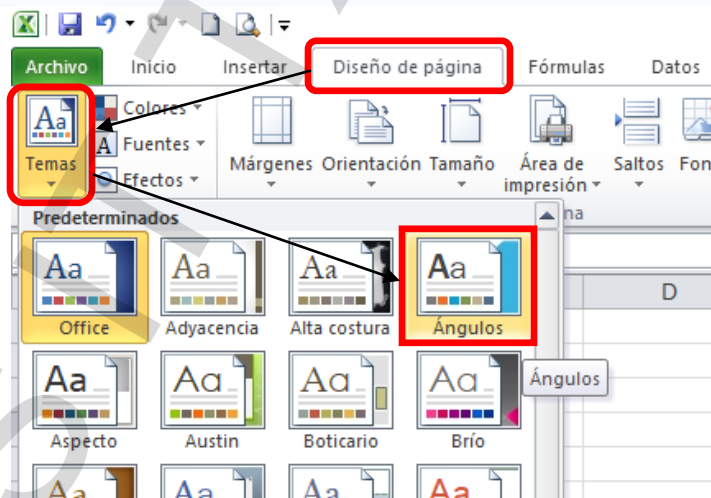
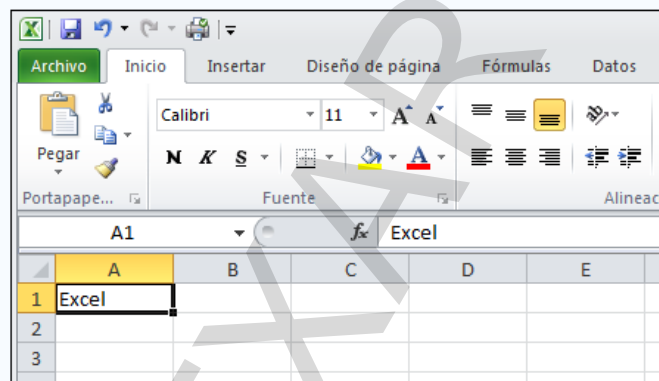
40 - Borrar el formato del contenido de la columna A





41

41 - Establezca en el siguiente documento el tema denominado 'Ángulos'



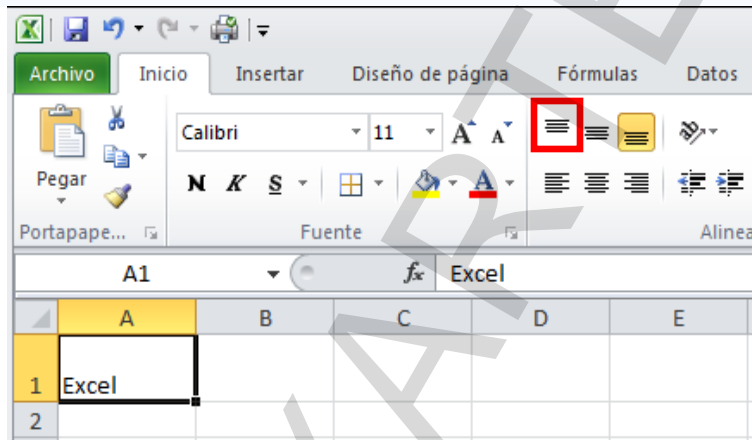
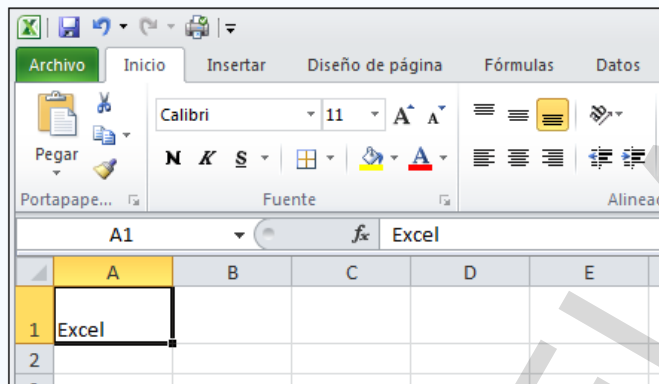
42

42 - ¿De qué forma es posible abrir un documento de Excel?

- ☐ Sólo lectura
- ☐ Abrir en el explorador
- ☐ En modo seguro
- ☐ Como copia

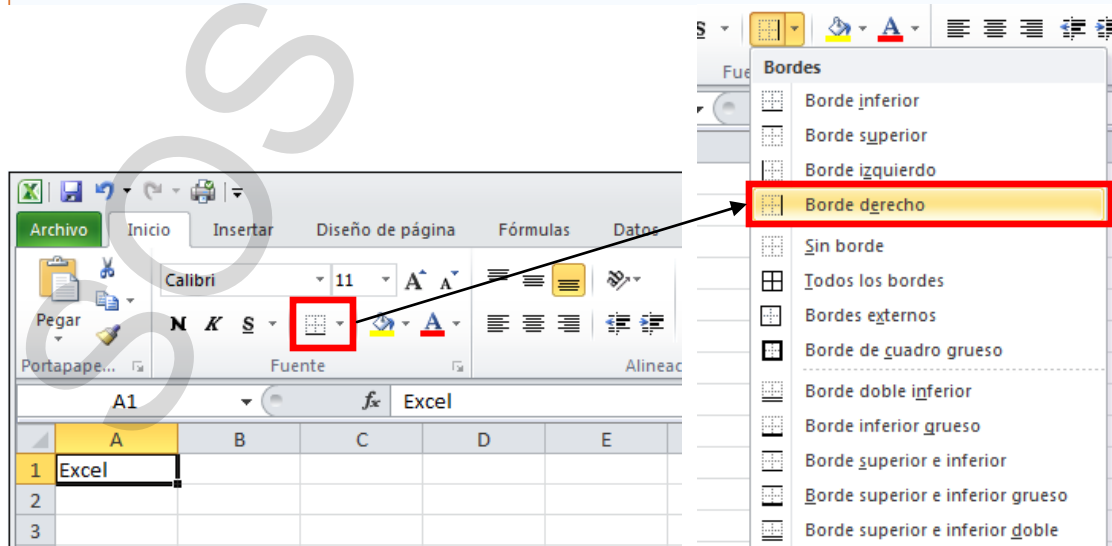
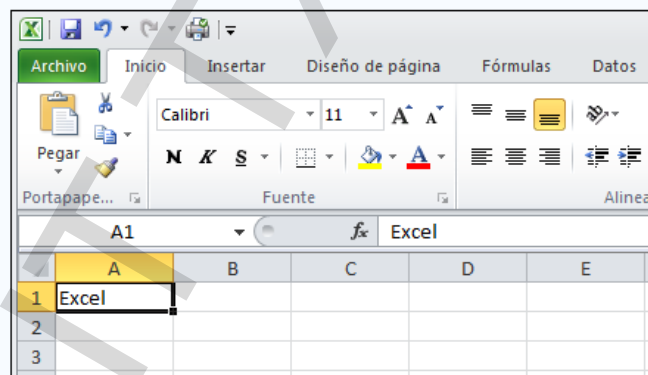
43

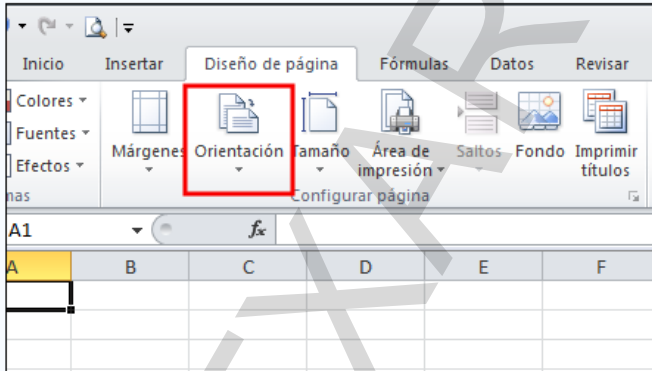
43 - Alinee el texto que aparece en la celda en la parte superior de ésta



44

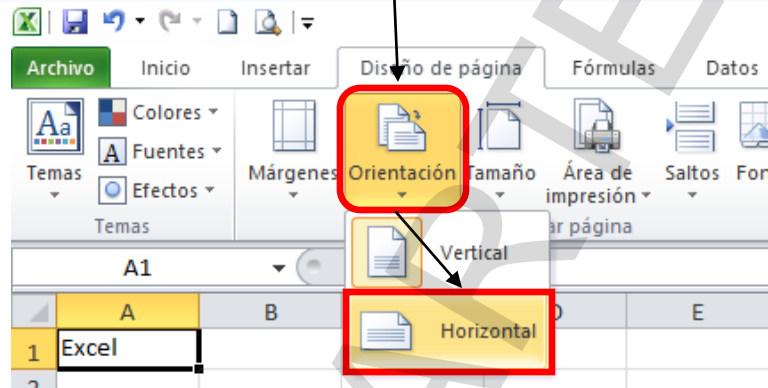
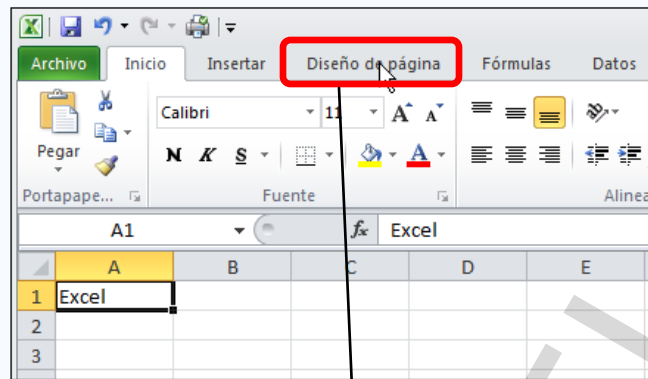
44 - Aplica a la celda seleccionada el formato borde derecho. No es posible hacer uso del cuadro de dialogo Formato de celdas



| | |
|----|---|
| 45 | <p>45 - ¿Cómo se le llama al elemento de Excel donde se encuentran los diferentes iconos de inserción, diseños de páginas...?</p> <p><input checked="" type="checkbox"/> Cinta de opciones</p> <p><input type="checkbox"/> Barra de herramientas</p> <p><input type="checkbox"/> Barra de herramientas de acceso rápido</p> <p><input type="checkbox"/> Mini barra de herramientas</p> |
| 46 | <p>46 - En Excel 2010 ¿qué sucede cuando pulsamos sobre el comando cerrar de la Ficha Archivo?</p> <p><input type="checkbox"/> Ninguna de las opciones es correcta</p> <p><input type="checkbox"/> Se cierran todos los documentos abiertos</p> <p><input checked="" type="checkbox"/> Se cierra el documento abierto que está activo</p> <p><input type="checkbox"/> Se cierra el programa</p> |
| 47 | <p>47 - ¿Es posible añadir nuevas palabras a diccionarios ya creados?</p> <p><input checked="" type="checkbox"/> Sí, es posible</p> <p><input type="checkbox"/> No, no es posible</p> |
| 48 | <p>48 - ¿Qué sucede si pulsamos el elemento recuadrado en rojo?</p>  <p><input type="checkbox"/> Ninguna de las opciones es correcta</p> <p><input type="checkbox"/> Se cambia la orientación de la hoja</p> <p><input checked="" type="checkbox"/> Se despliega un menú con una serie de opciones</p> <p><input type="checkbox"/> Si se pulsa en la parte superior del icono, se cambia la orientación de la hoja. En cambio, si se pulsa en la parte inferior del icono se despliega un menú con una serie de opciones.</p> |
| 50 | <p>50 - ¿Qué acciones se pueden realizar a través de la ficha Diseño de página de la cinta de opciones?</p> <p><input checked="" type="checkbox"/> Modificar los márgenes de la hoja</p> <p><input checked="" type="checkbox"/> Mostrar/ocultar las líneas de cuadrícula</p> <p><input type="checkbox"/> Mostrar la vista previa</p> <p><input checked="" type="checkbox"/> Modificar la orientación de la hoja</p> |
| 51 | <p>51 - ¿Cuál es la manera correcta de escribir una fracción?</p> <p><input type="checkbox"/> 1/4 0</p> <p><input type="checkbox"/> 1/4</p> <p><input checked="" type="checkbox"/> 0 1/4</p> <p><input type="checkbox"/> Ninguna de las opciones es correcta</p> |

52

52 - Cambie la Orientación de la página a Horizontal



53

53 - ¿Qué acciones se pueden realizar a través de la ficha Inicio de la cinta de opciones?

- ☒ Cortar, copiar y pegar
- ☒ Cambiar el tipo de letra
- ☐ Crear nuevos documentos
- ☒ Insertar/eliminar celdas, columnas...

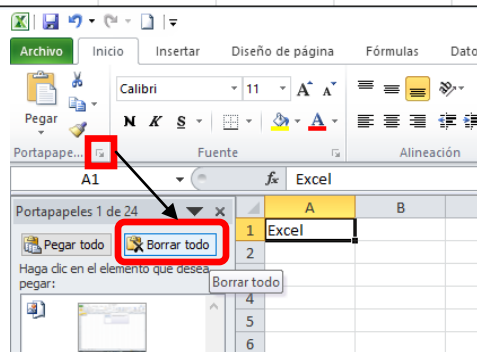
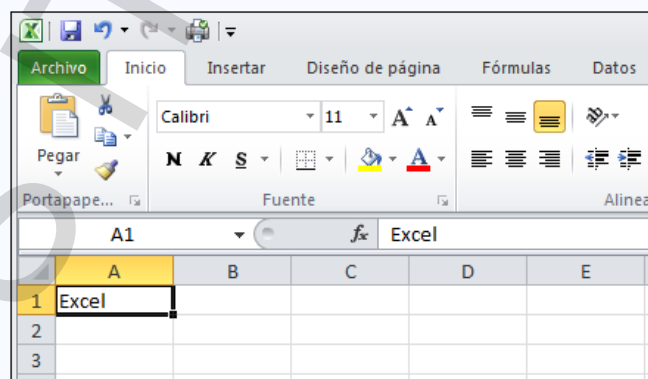
54

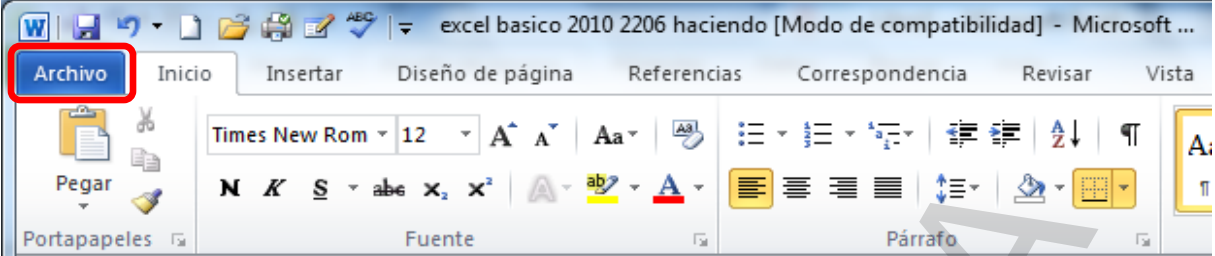
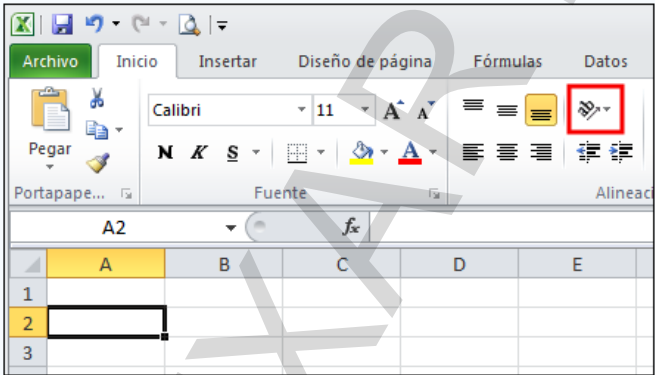
54 - ¿Es posible insertar minigráficos en una celda de excel?

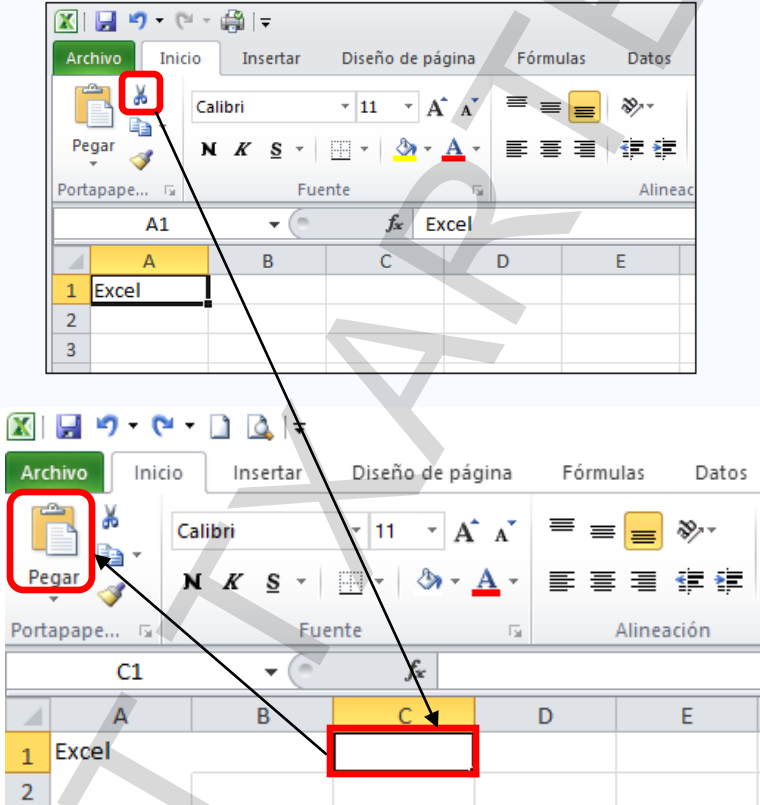
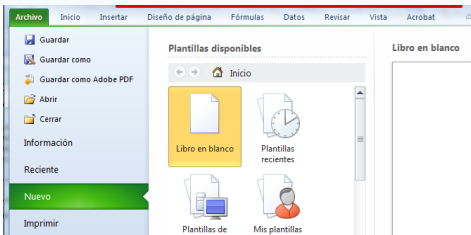
- ☐ No, no es posible
- ☒ Sí, es posible
- ☐ No existen los minigráficos

55

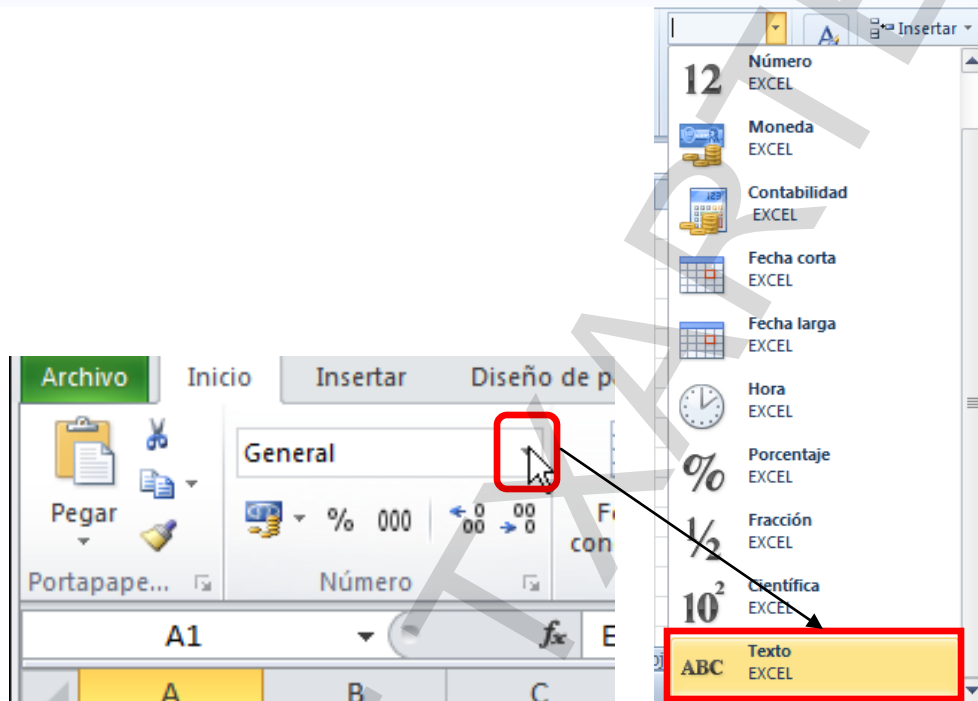
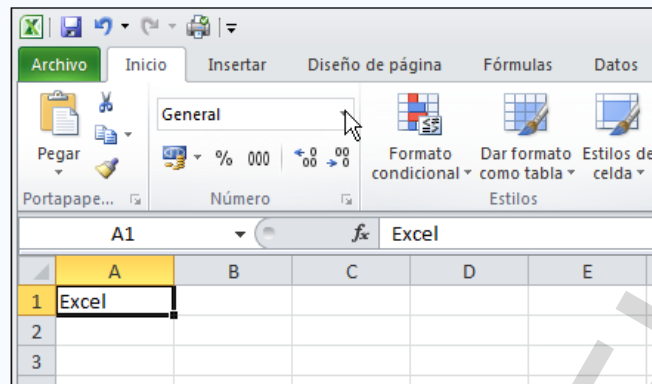
55 - Elimine por completo el contenido del portapapeles



| | |
|----|---|
| 57 |  <p> <input checked="" type="checkbox"/> Ficha Archivo <input type="checkbox"/> Menú Archivo <input type="checkbox"/> Cinta de opciones <input type="checkbox"/> Botón Archivo </p> |
| 58 | <p>58 - Los textos escritos con WordArt son revisados por el corrector ortográfico</p> <p> <input type="checkbox"/> Falso <input checked="" type="checkbox"/> Verdadero </p> |
| 59 | <p>59 - ¿Para qué sirve el elemento recuadrado en rojo?</p>  <p> <input type="checkbox"/> Para convertir el texto seleccionado en mayúsculas/minúsculas <input type="checkbox"/> Para mostrar el cuadro de diálogo Alineación <input type="checkbox"/> Para reducir el tamaño del texto hasta ajustar al tamaño de la celda <input checked="" type="checkbox"/> Para aplicar una orientación al contenido de la celda </p> |
| 60 | <p>60 - ¿Desde qué ficha se puede acceder al encabezado de página?</p> <p> <input checked="" type="checkbox"/> Insertar <input type="checkbox"/> Ninguna de las opciones es correcta <input type="checkbox"/> Datos <input type="checkbox"/> Inicio </p> |
| 61 | <p>61 - Tenemos, por un lado, un documento con la versión 2003 de excel y tenemos, por otro lado, el mismo documento con la versión 2010 ¿qué diferencia hay entre los dos?</p> <p> <input type="checkbox"/> La versión del 2010 es de mayor tamaño <input type="checkbox"/> Ninguna de las opciones es correcta <input checked="" type="checkbox"/> La versión del 2010 es de menor tamaño <input type="checkbox"/> No hay ninguna diferencia </p> |
| 63 | <p>63 - ¿Qué acciones se pueden realizar a través de la ficha Revisar de la cinta de opciones?</p> <p> <input checked="" type="checkbox"/> Revisión ortográfica <input checked="" type="checkbox"/> Insertar comentarios <input type="checkbox"/> Selección del idioma del documento <input checked="" type="checkbox"/> Traducir palabras </p> |

| | |
|----|--|
| 64 | <p>64 - En Excel 2010, la barra de estado ha sido eliminada</p> <p> <input type="radio"/> Verdadero <input checked="" type="radio"/> Falso </p> |
| 65 | <p>65 - ¿Es posible añadir/eliminar iconos en la barra de herramientas de acceso rápido?</p> <p> <input type="radio"/> No, no es posible <input checked="" type="radio"/> Sí, es posible </p> |
| 66 | <p>66 - Cortar el contenido de la celda seleccionada y pegarlo en la celda C1 (no es posible utilizar el teclado)</p>  |
| 67 | <p>67 - Estando situados en la celda A1, ¿qué sucede por defecto si se pulsa la tecla Tabulador?</p> <p> <input type="radio"/> La celda seleccionada seguirá siendo A1 <input type="radio"/> La celda seleccionada pasará a ser A2 <input checked="" type="radio"/> La celda seleccionada pasará a ser B1 <input type="radio"/> Ninguna de las opciones es correcta </p> |
| 69 | <p>69 - ¿Qué sucede si pulsamos en el comando Nuevo del menú desplegable de la Ficha Archivo?</p> <p> <input type="radio"/> Ninguna de las opciones es correcta <input type="radio"/> Aparece el panel de tareas nuevo en la parte izquierda de la pantalla <input type="radio"/> Se crea un documento nuevo <input checked="" type="radio"/> Se muestran las plantillas disponibles para crear un nuevo documento </p>  |

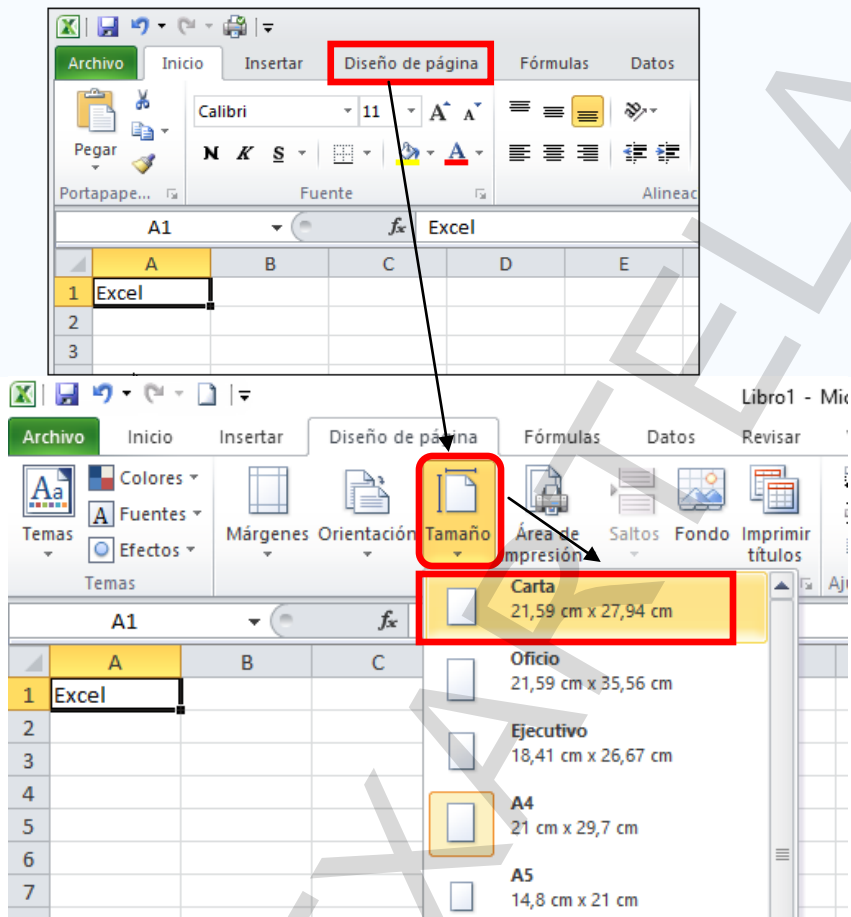
70 - Aplicar el tipo de dato texto a la celda seleccionada



EXCEL BASICO 2010 - 111

3

3 - Cambie el tamaño actual de la página a tamaño tipo Carta sin utilizar la ficha Archivo



4

4 - ¿Qué tipo de datos se pueden introducir en una celda Excel?

- ☐ Sólo texto y números
- ☒ Texto, fecha y números
- ☐ Texto, números y gráficos
- ☐ Texto, fecha, números y gráficos

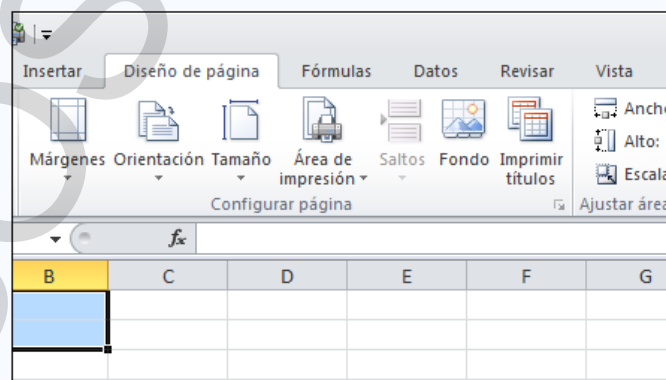
5

5 - El icono cambiar ventanas sirve para cambiar de un libro abierto a otro

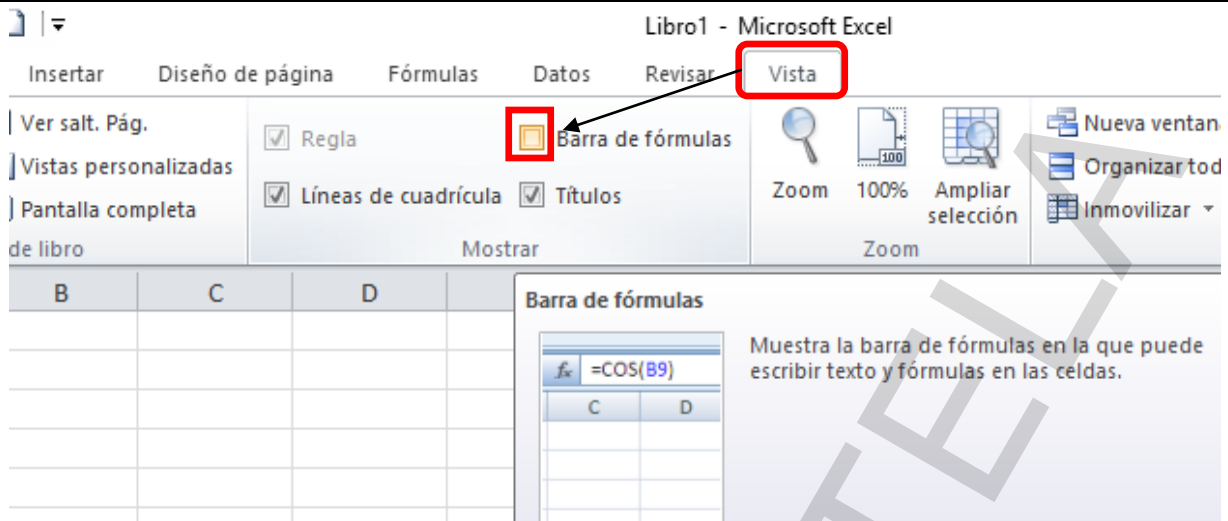
- ☐ Falso
- ☒ Verdadero

6

6 - Partiendo de esta situación oculte la barra de fórmulas



EXCEL BASICO 2010 - 111



PESTAÑA VISTA>DESACTIVAR CASILLA BARRA DE FORMULAS(quitar V)

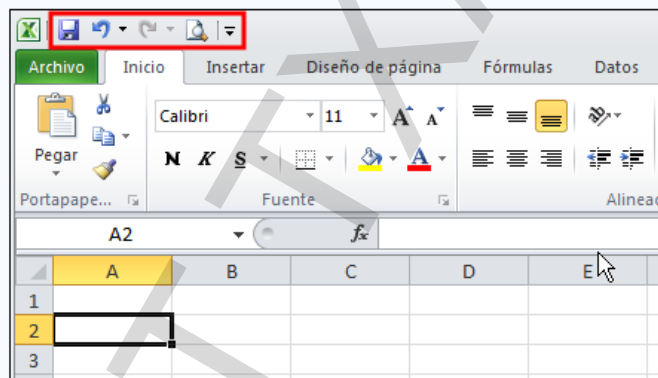
7

7 - ¿Cómo se puede insertar una nueva hoja de cálculo al documento?

- ☒ Mediante el método abreviado Mayús + F11
- ☒ A través de la ficha Inicio
- ☐ A través de la ficha Insertar
- ☒ A través del menú contextual que se despliega al estar situado el ratón encima de la ficha de selección de hojas

8

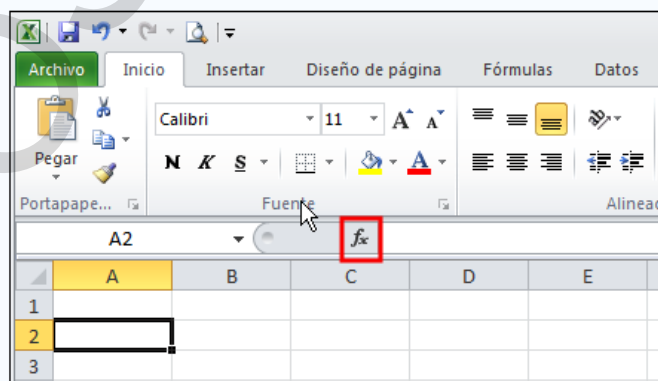
8 - ¿Qué nombre recibe el elemento recuadrado en rojo?



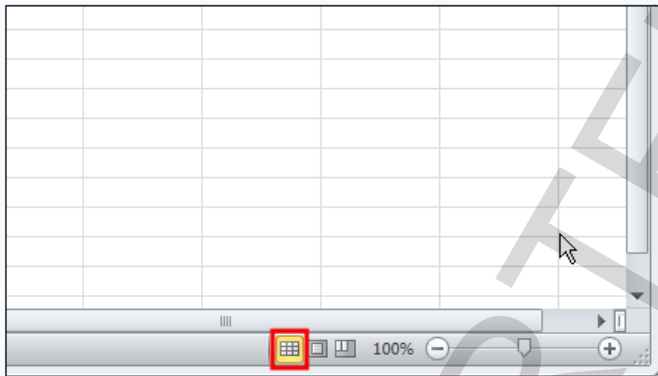
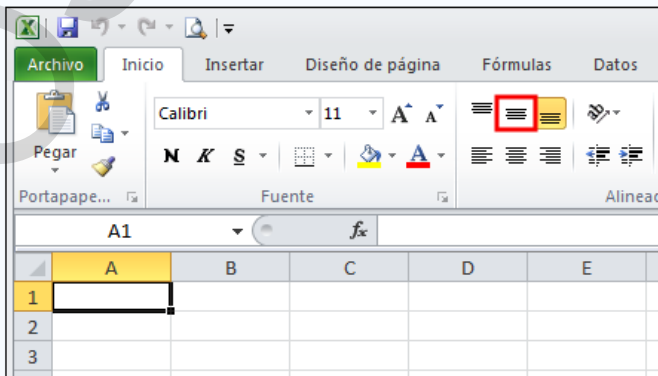
- ☐ Mini barra de herramientas
- ☐ Barra de herramientas estándar
- ☒ Barra de herramientas de acceso rápido
- ☐ Menú de office

9

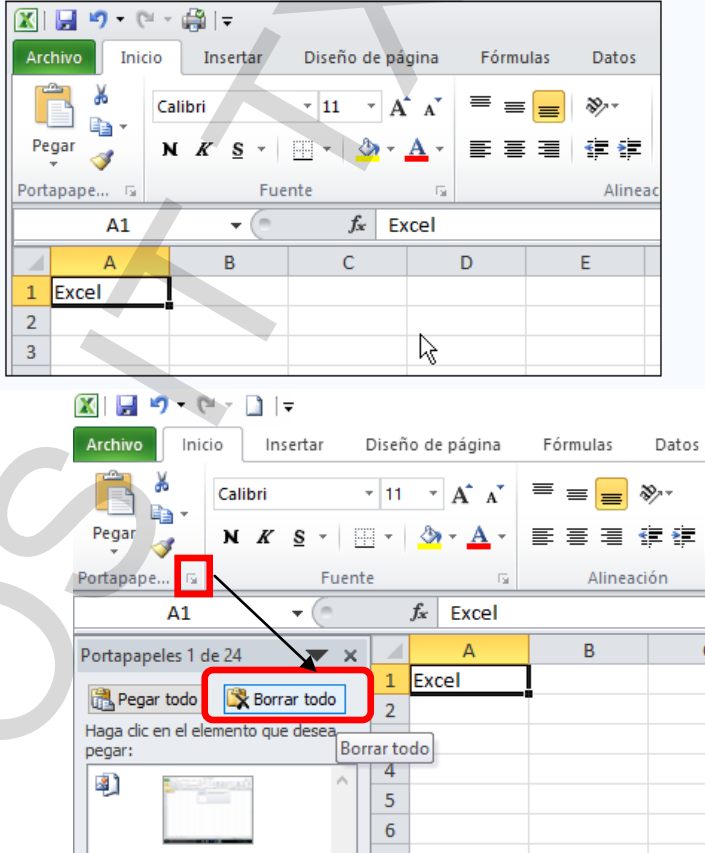
9 - ¿Qué función realiza el icono recuadrado en rojo?



EXCEL BASICO 2010 - 111

| | |
|----|---|
| | <p>- ¿Qué función realiza el icono recuadrado en rojo?</p> <ul style="list-style-type: none"><input type="radio"/> Calcula la autosuma de los datos seleccionados<input checked="" type="radio"/> Insertar una función<input type="radio"/> Revisa los datos de la fórmula seleccionada<input type="radio"/> Ninguna de las opciones es correcta |
| 10 | <p>10 - ¿Qué función realiza el icono recuadrado en rojo?</p>  <p><input checked="" type="radio"/> Muestra la vista del documento en modo normal</p> <ul style="list-style-type: none"><input type="radio"/> Muestra la vista del documento en modo diseño de página<input type="radio"/> Ninguna de las opciones es correcta<input type="radio"/> Muestra la vista del documento en modo vista previa de salto de página |
| 11 | <p>11 - ¿Es posible cambiar el símbolo que representa el separador de miles?</p> <p><input checked="" type="radio"/> Sí, es posible</p> <ul style="list-style-type: none"><input type="radio"/> No, no es posible |
| 12 | <p>12 - ¿Qué operadores de celda pueden aparecer en una fórmula Excel?</p> <ul style="list-style-type: none"><input checked="" type="checkbox"/> Operadores aritméticos<input checked="" type="checkbox"/> Operadores de comparación<input type="checkbox"/> Operadores de filtrado<input checked="" type="checkbox"/> Operadores de texto |
| 13 | <p>13 - ¿Qué es una referencia absoluta?</p> <p><input checked="" type="radio"/> Es la referencia a una celda que va a permanecer invariable</p> <ul style="list-style-type: none"><input type="radio"/> Es la referencia a una celda que conforme uno cambie de posición cambia la celda<input type="radio"/> Todas las opciones son incorrectas |
| 14 | <p>14 - ¿Qué función realiza el icono recuadrado en rojo?</p>  |

EXCEL BASICO 2010 - 111

| | |
|----|--|
| | <p>14 - ¿Qué función realiza el icono recuadrado en rojo?</p> <ul style="list-style-type: none"><input type="radio"/> Aplica una alineación centrada al contenido de la celda<input type="radio"/> Ninguna de las opciones es correcta<input checked="" type="radio"/> Aplica una alineación en medio al contenido de la celda<input type="radio"/> Aplica una alineación justificada al contenido de la celda |
| 15 | <p>15 - Teniendo tres columnas seleccionadas ¿qué ocurre si ejecutamos el comando insertar columna?</p> <ul style="list-style-type: none"><input type="radio"/> Se insertará una columna<input checked="" type="radio"/> Se insertarán tres columnas<input type="radio"/> Ninguna de las opciones es correcta<input type="radio"/> La aplicación preguntará cuantas columnas se han de añadir |
| 16 | <p>16 - ¿Es posible inmovilizar una columna en una hoja Excel?</p> <ul style="list-style-type: none"><input type="radio"/> No, no es posible<input checked="" type="radio"/> Sí, es posible |
| 17 | <p>17 - ¿Es posible insertar minigráficos en una celda de excel?</p> <ul style="list-style-type: none"><input type="radio"/> No, no es posible<input checked="" type="radio"/> Sí, es posible<input type="radio"/> No existen los minigráficos |
| 18 | <p>18 - Elimine por completo el contenido del portapapeles</p>  |
| 19 | <p>19 - Es posible imprimir un documento a través de la barra de menús</p> <ul style="list-style-type: none"><input checked="" type="radio"/> Falso<input type="radio"/> Verdadero |

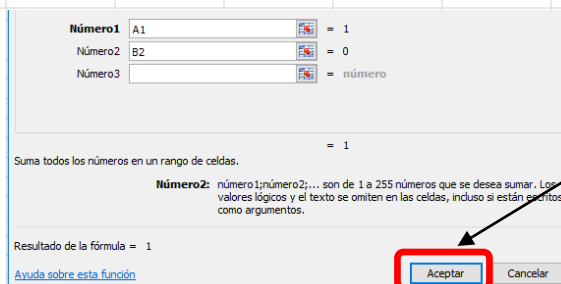
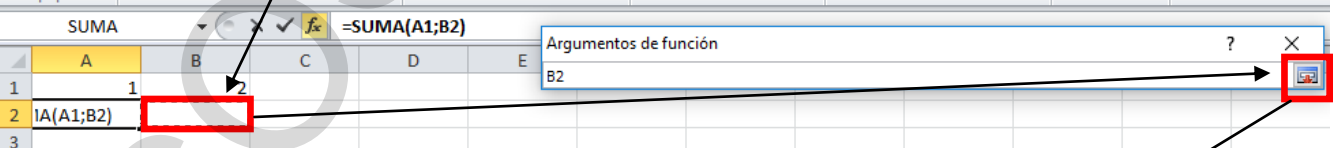
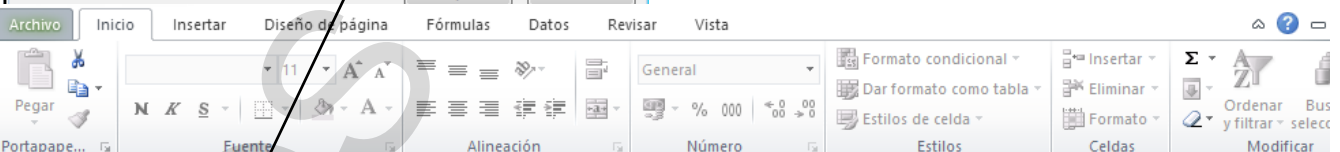
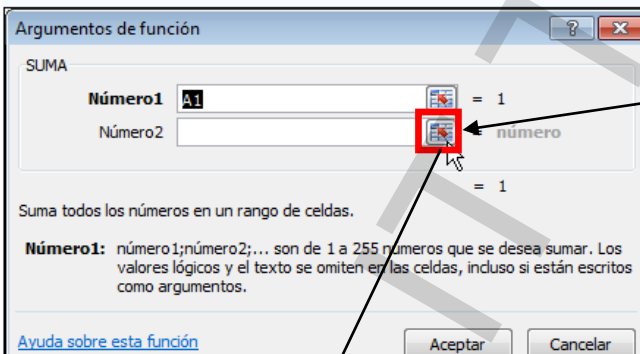
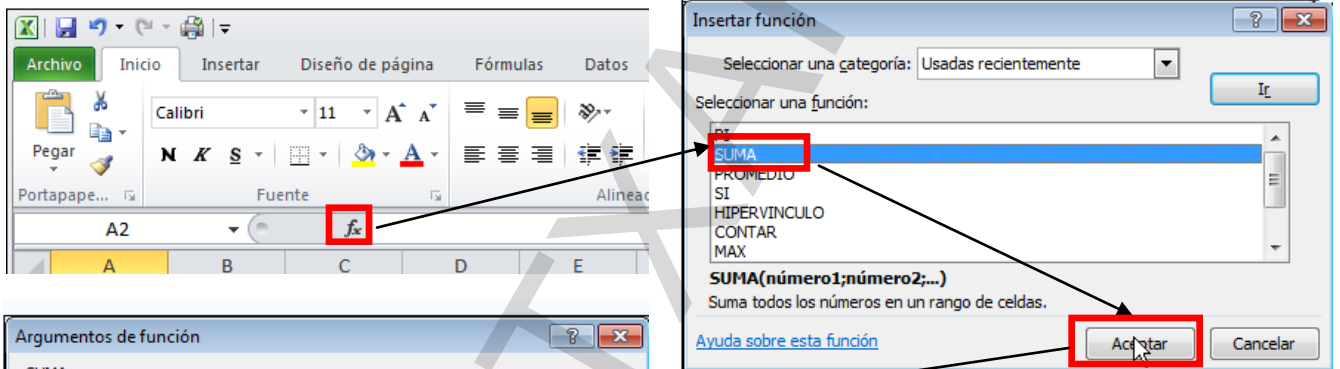
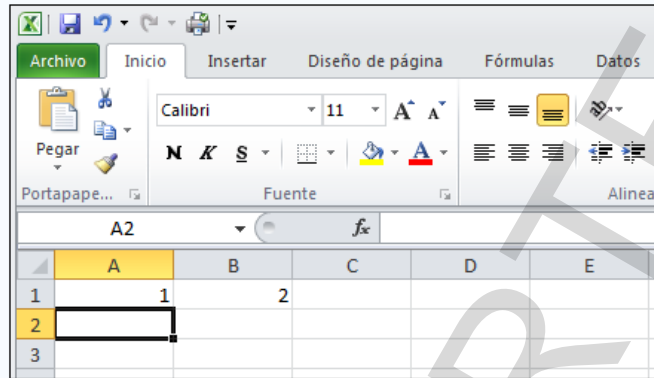
20

20 - Estando situados en la celda A1, ¿qué sucede por defecto si se pulsa la tecla Intro?

- ☐ Ninguna de las opciones es correcta
- ☐ La celda seleccionada pasará a ser B1
- ☒ La celda seleccionada pasará a ser A2
- ☐ La celda seleccionada seguirá siendo A1

21

21 - Sin cambiar de ficha, inserte la función SUMA escogiendo como argumentos las celdas A1 y B1 (no es posible hacer uso del teclado)



22

22 - ¿Cuál es el método abreviado para modificar el contenido de una celda?

- ☒ F2
- ☐ Alt + Insert
- ☐ Insert
- ☐ Espacio

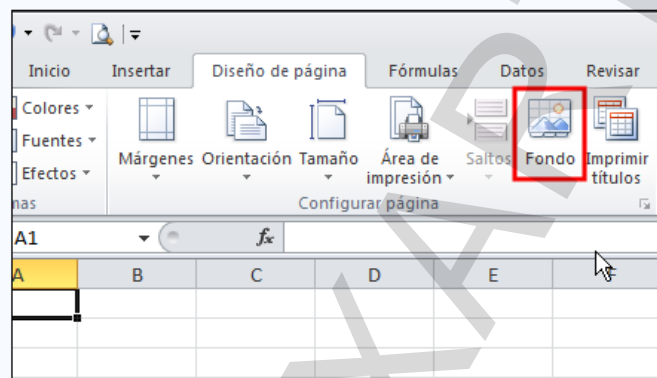
23

23 - Teniendo seleccionada la celda C2, ¿qué sucede por defecto si se pulsa la tecla Retroceso?

- ☒ Se borrará todo el contenido de la celda
- ☐ Se borrará el último carácter del contenido de la celda
- ☐ La celda seleccionada pasará a ser B2
- ☐ La celda seleccionada pasará a ser C1

25

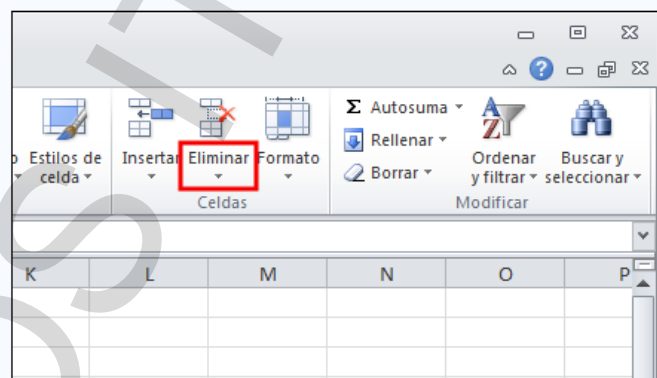
25 - ¿Qué sucede si pulsamos el elemento recuadrado en rojo?



- ☐ Se despliega un menú con una serie de opciones
- ☒ Se abre el cuadro de dialogo fondo de hoja
- ☐ Se abre el panel de tareas fondo de hoja
- ☐ Ninguna de las opciones es correcta

26

26 - ¿Es posible eliminar una hoja de cálculo mediante el elemento recuadrado en rojo?



26 - ¿Es posible eliminar una hoja de cálculo mediante el elemento recuadrado en rojo?

- ☒ Sí, es posible
- ☐ No, no es posible

EXCEL BASICO 2010 - 111

27

27 - ¿Qué resultado aparecerá si aceptamos la fórmula que aparece en la imagen?

| | A | B | C | D | E | F | G |
|---|-------|----------------|--------|-----------|--------|---------|---|
| 1 | | Lunes | Martes | Miércoles | Jueves | Viernes | |
| 2 | Horas | 6 | 7 | 15 | 14 | 15 | |
| 3 | | | | | | | |
| 4 | | =CONTAR(A1:F2) | | | | | |

27 - ¿Qué resultado aparecerá si aceptamos la fórmula que aparece en la imagen?

- ☐ 57
☒ 5
☐ 11
☐ 12

28

28 - ¿Es posible imprimir todos los comentarios al final de la hoja?

- ☐ No, no es posible
☒ Sí, es posible

29

29 - ¿Qué acciones se pueden realizar a través de la ficha Insertar de la cinta de opciones?

- ☒ Insertar tablas
☐ Insertar filas, columnas y hojas
☒ Insertar gráficos
☒ Insertar cuadros de texto

30

30 - ¿Desde qué ficha se puede acceder al encabezado de página?

- ☒ Insertar
☐ Ninguna de las opciones es correcta
☐ Datos
☐ Inicio

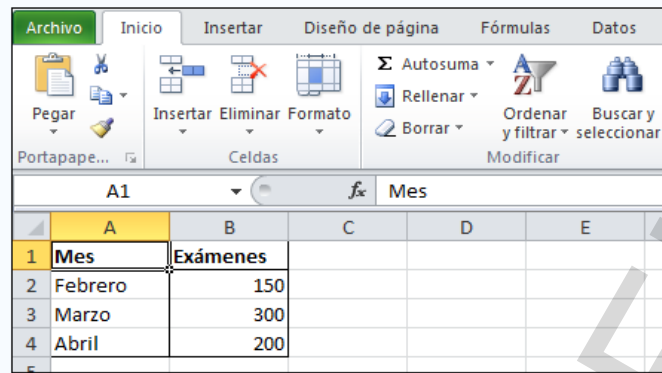
31

31 - ¿Mediante que carácter se representa un rango?

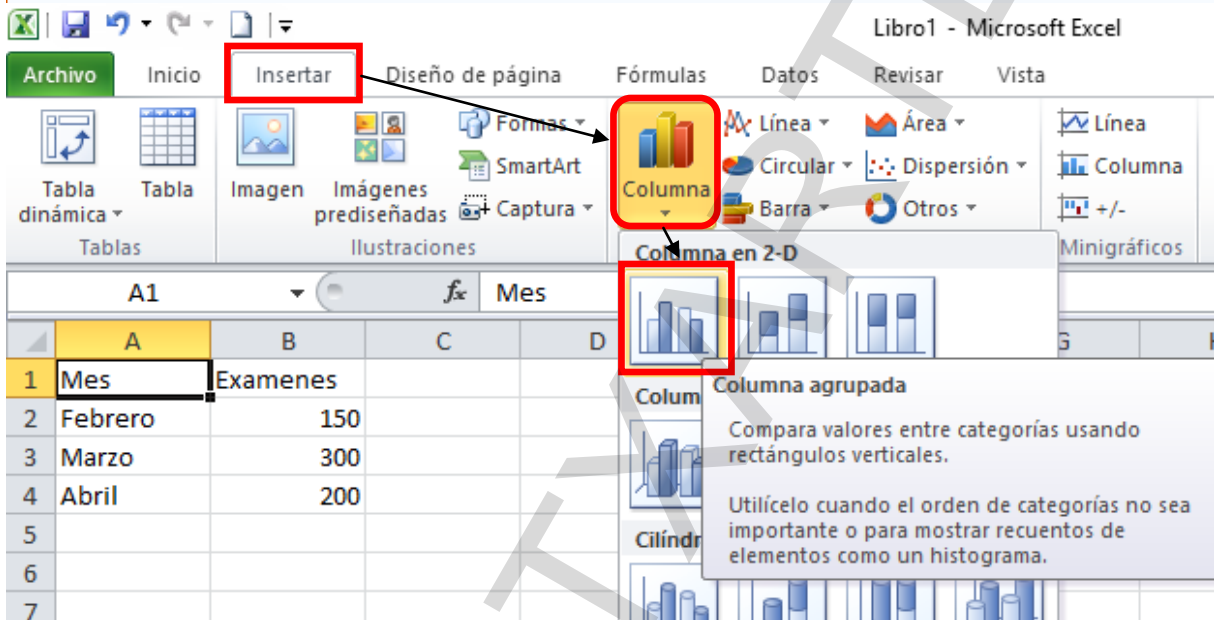
- ☐ Mediante ';' ;
☐ Mediante '/' /
☒ Mediante ':' :
☐ Mediante ',' ,

32

32 - Inserte un gráfico de tipo Columna en 2-D (el primero de la lista)



| | A | B | C | D | E |
|---|---------|----------|---|---|---|
| 1 | Mes | Exámenes | | | |
| 2 | Febrero | 150 | | | |
| 3 | Marzo | 300 | | | |
| 4 | Abril | 200 | | | |



Libro1 - Microsoft Excel

Archivo Inicio **Insertar** Diseño de página Fórmulas Datos Revisar Vista

Tabla dinámica Tablas Imagen Imágenes prediseñadas SmartArt Captura

Formas Línea Área Circular Dispersión Barra Otros

Columna

Columna en 2-D

Columna agrupada

Compara valores entre categorías usando rectángulos verticales.

Utilícelo cuando el orden de categorías no sea importante o para mostrar recuentos de elementos como un histograma.

| | A | B | C | D |
|---|---------|----------|---|---|
| 1 | Mes | Exámenes | | |
| 2 | Febrero | 150 | | |
| 3 | Marzo | 300 | | |
| 4 | Abril | 200 | | |
| 5 | | | | |
| 6 | | | | |
| 7 | | | | |

33

33 - Es posible imprimir un documento a través de la barra de herramientas estándar

- ☐ Verdadero
- ☒ Falso

34

34 - ¿Con qué signo se especifican las referencias absolutas en Excel?

- ☐ Con el signo '+'
- ☐ Con el signo '*'
- ☒ Con el signo '\$'
- ☐ Con el signo '&'

35

35 - Escoja las opciones de pegado que nos ofrece Excel 2010

- ☒ Mantener formato de origen
- ☐ Sólo texto
- ☒ Sólo formato
- ☒ Mantener tema de destino

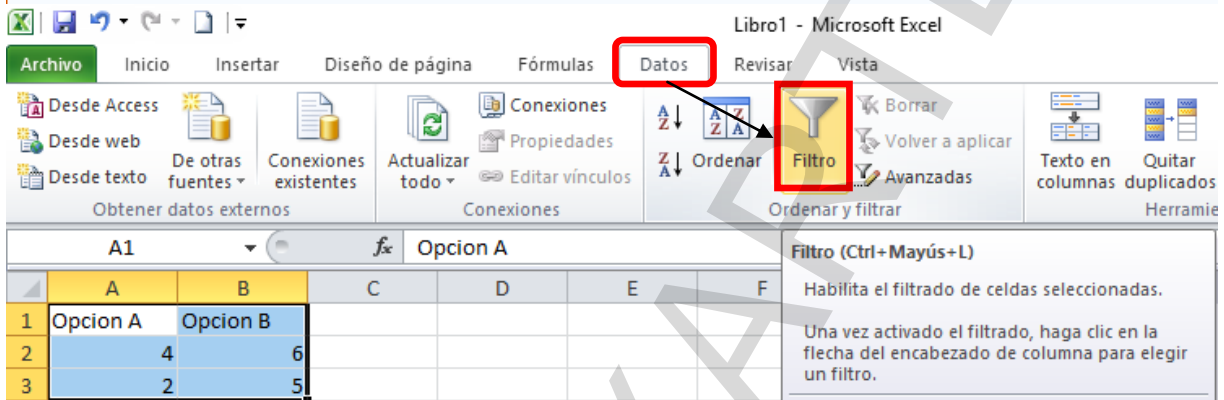
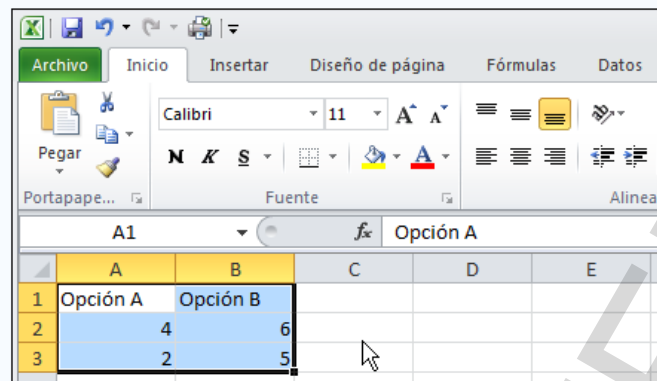
36

36 - Estando situados en la celda A1, ¿qué sucede por defecto si se pulsa la tecla Fin+Cursor derecho?

- ☐ Ninguna de las opciones es correcta
- ☐ La celda seleccionada será B1
- ☒ La celda seleccionada será la última celda no vacía de la misma fila, si todas están vacías será la celda de la última columna de la misma fila.
- ☐ La celda seleccionada será la celda de la última columna de la misma fila.

37

37 - Añada un filtro a las celdas que aparecen seleccionadas



38

38 - En Excel 2010 ¿qué sucede cuando pulsamos sobre el comando cerrar de la Ficha Archivo?

- ☐ Ninguna de las opciones es correcta
- ☐ Se cierran todos los documentos abiertos
- ☒ Se cierra el documento abierto que está activo
- ☐ Se cierra el programa

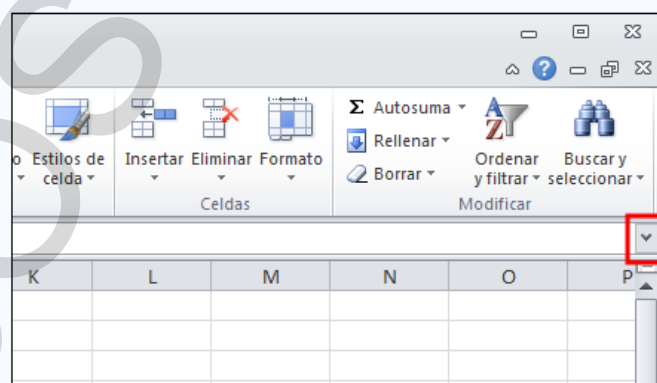
40

40 - ¿Qué vista se utiliza para ver cómo quedaría impresa una hoja Excel?

- ☐ Vista preliminar
- ☐ Vista previa de salto de página
- ☒ Vista previa de impresión
- ☐ Vista normal

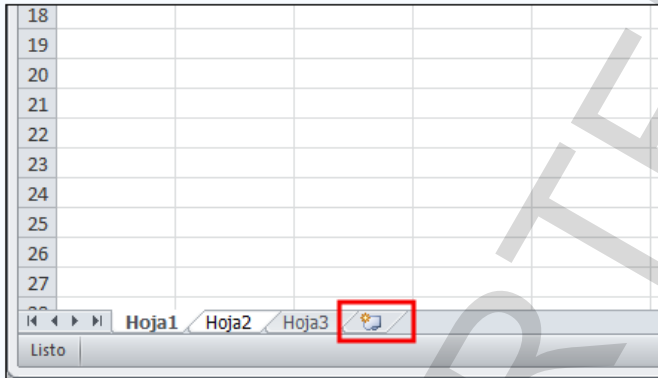
42

42 - ¿Para qué sirve el elemento recuadrado en rojo?

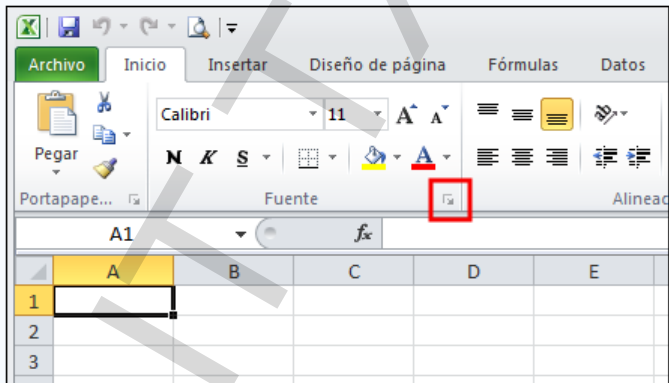


- ☐ Únicamente para expandir la barra de fórmulas
- ☐ Para mostrar un menú desplegable con opciones de configuración de fórmulas
- ☒ Para expandir/contrair la barra de fórmulas
- ☐ Ninguna de las opciones es correcta

EXCEL BASICO 2010 - 111

| | |
|----|--|
| 43 | <p>43 - ¿Qué acciones se pueden realizar a través de la ficha Vista de la cinta de opciones?</p> <ul style="list-style-type: none"><input checked="" type="checkbox"/> Ampliar/disminuir zoom<input checked="" type="checkbox"/> Inmovilizar paneles<input type="checkbox"/> Mostrar/ocultar encabezados de página<input checked="" type="checkbox"/> Grabar macros |
| 45 | <p>45 - ¿Qué función realiza el icono recuadrado en rojo?</p>  <p><input type="radio"/> Ninguna de las opciones es correcta</p> <p><input type="radio"/> Configurar la hoja de cálculo</p> <p><input type="radio"/> Insertar un comentario</p> <p><input checked="" type="radio"/> Insertar una hoja de cálculo</p> |
| 47 | <p>47 - ¿Es posible añadir/eliminar iconos en la barra de herramientas de acceso rápido?</p> <p><input type="radio"/> No, no es posible</p> <p><input checked="" type="radio"/> Sí, es posible</p> |
| 48 | <p>48 - ¿Cuál de las siguientes fórmulas es correcta?</p> <p><input type="radio"/> Todas son incorrectas</p> <p><input type="radio"/> =A1:5</p> <p><input checked="" type="radio"/> =A1+B1</p> <p><input type="radio"/> Todas son correctas</p> |
| 49 | <p>49 - Si se abre un documento de excel 2003 con Excel 2010, al guardar las modificaciones ¿qué sucede con la versión del documento?</p> <p><input type="radio"/> La aplicación cambia la versión automáticamente</p> <p><input checked="" type="radio"/> Se mantiene la versión original del documento</p> <p><input type="radio"/> Ninguna de las opciones es correcta</p> <p><input type="radio"/> La aplicación pregunta si se quiere cambiar o conservar la versión del documento</p> |
| 50 | <p>50 - En Excel 2010, la barra de estado ha sido eliminada</p> <p><input type="radio"/> Verdadero</p> <p><input checked="" type="radio"/> Falso</p> |
| 52 | <p>52 - ¿Es posible cambiar el símbolo que representa el separador de decimales?</p> <p><input checked="" type="radio"/> Sí, es posible</p> <p><input type="radio"/> No, no es posible</p> |

EXCEL BASICO 2010 - 111

| | |
|----|---|
| 53 | <p>53 - ¿De qué forma es posible abrir un documento de Excel?</p> <p><input type="checkbox"/> Sólo lectura <input type="checkbox"/> Abrir en el explorador <input type="checkbox"/> En modo seguro <input checked="" type="checkbox"/> Como copia</p> |
| 54 | <p>54 - Los textos escritos con WordArt son revisados por el corrector ortográfico</p> <p><input type="checkbox"/> Falso <input checked="" type="checkbox"/> Verdadero</p> |
| 55 | <p>55 - ¿Es posible aplicar una alineación en diagonal al contenido de una celda?</p> <p><input checked="" type="checkbox"/> Sí, es posible <input type="checkbox"/> No, no es posible</p> |
| 56 | <p>56 - ¿Es posible realizar búsquedas de texto dentro de las fórmulas?</p> <p><input checked="" type="checkbox"/> Sí, es posible. <input type="checkbox"/> No, no es posible.</p> |
| 57 | <p>57 - Parte del contenido de una celda puede tener diferente formato que el resto de contenido</p> <p><input type="checkbox"/> Falso <input checked="" type="checkbox"/> Verdadero</p> |
| 58 | <p>58 - ¿Para qué sirve el elemento recuadrado en rojo?</p>  <p><input type="checkbox"/> Para mover el grupo a otro lugar de la misma ficha <input checked="" type="checkbox"/> Para abrir el cuadro de dialogo fuente <input type="checkbox"/> Para ocultar el grupo fuente <input type="checkbox"/> Para mover el grupo fuente a otra ficha</p> |
| 60 | <p>60 - ¿Qué extensión tienen por defecto las plantillas de Excel 2010?</p> <p><input type="checkbox"/> .xls <input type="checkbox"/> .xlt <input checked="" type="checkbox"/> .xltx <input type="checkbox"/> .xlsx</p> |

| | |
|----|--|
| 61 | <div data-bbox="161 174 295 250" data-label="Image"> </div> <div data-bbox="264 275 647 383" data-label="List-Group"> <ul style="list-style-type: none"> <input type="radio"/> Cambiar el tipo de letra <input checked="" type="radio"/> Aumentar el tamaño de letra <input type="radio"/> Cambiar el color de la fuente <input type="radio"/> Ninguna de las opciones es correcta </div> |
| 62 | <p data-bbox="268 434 1259 461">62 - Partiendo de esta situación, realice una revisión ortográfica a todo el documento</p> <div data-bbox="429 477 1098 855" data-label="Image"> </div> <div data-bbox="156 891 1382 1296" data-label="Image"> </div> |
| 64 | <p data-bbox="381 1323 1145 1350">64 - ¿Se pueden imprimir los comentarios insertados en una celda?</p> <div data-bbox="264 1373 901 1485" data-label="List-Group"> <ul style="list-style-type: none"> <input checked="" type="radio"/> Sí, se pueden imprimir si así lo especificamos <input type="radio"/> No, los comentarios sólo sirven para ser vistos en el ordenador <input type="radio"/> Ninguna de las opciones es correcta <input type="radio"/> No es posible insertar comentarios en una celda </div> |
| 65 | <p data-bbox="237 1552 1308 1579">65 - Estando situados en la celda A1, ¿qué sucede por defecto si se pulsa la tecla Tabulador?</p> <div data-bbox="264 1608 692 1718" data-label="List-Group"> <ul style="list-style-type: none"> <input type="radio"/> La celda seleccionada seguirá siendo A1 <input type="radio"/> La celda seleccionada pasará a ser A2 <input checked="" type="radio"/> La celda seleccionada pasará a ser B1 <input type="radio"/> Ninguna de las opciones es correcta </div> |
| 67 | <p data-bbox="371 1794 1166 1821">67 - ¿Qué extensión tienen por defecto los documentos de Excel 2010?</p> <div data-bbox="276 1848 360 1955" data-label="List-Group"> <ul style="list-style-type: none"> <input type="radio"/> .xls <input type="radio"/> .ltx <input checked="" type="radio"/> .xlsx <input type="radio"/> .ltx </div> |

EXCEL BASICO 2010 - 111

| | |
|----|--|
| 68 | <p>68 - ¿Cuál es la manera correcta de escribir una fracción?</p> <ul style="list-style-type: none"><input type="radio"/> 1/4 0<input type="radio"/> 1/4<input checked="" type="radio"/> 0 1/4<input type="radio"/> Ninguna de las opciones es correcta |
| 69 | <p>69 - ¿Qué sucede si pulsamos en el comando Nuevo del menú desplegable de la Ficha Archivo?</p> <ul style="list-style-type: none"><input type="radio"/> Ninguna de las opciones es correcta<input type="radio"/> Aparece el panel de tareas nuevo en la parte izquierda de la pantalla<input type="radio"/> Se crea un documento nuevo<input checked="" type="radio"/> Se muestran las plantillas disponibles para crear un nuevo documento |
| 70 | <p>70 - ¿Por qué razón sale este error, '#¡DIV/0!' ?</p> <ul style="list-style-type: none"><input type="radio"/> Porque Excel no reconoce el texto de la fórmula<input checked="" type="radio"/> Porque se ha dividido un número entre cero<input type="radio"/> Ninguna de las opciones es correcta<input type="radio"/> Porque no hay un valor disponible para esa fórmula |