

1. ##### ¿Que significan estos símbolos en una celda?

Que no es lo suficientemente ancha

2. DIV/0 ¿Qué significa este error en una celda?

Que se esta dividiendo una celda entre 0

3. OPCIONES DE PEGADO

✓ Mantener formato de origen

✓ Mantener tema de destino

✓ Solo formato

No....Solo texto

4. TECLA RETROCESO ¿Qué hace estando la celda seleccionada

No.-Retrocede a la celda anterior

No.-Borra todo el contenido de la celda

✓ Borra el último carácter escrito en la celda seleccionada

5. AUTORRELLENAR no autocompletar

6. ERRORES ORTOGRAFICOS EN EXCEL ¿Con que color aparecen marcados?

De ninguna manera

7. FUNCION CONTAR

Cuenta el numero de celdas de un rango que contienen números

8. LA BARRA DE MENUS SE HA ELIMINADO EN EXCEL .VERDADERO

9. ¿EN EXCEL NO SE PUEDE IMPRIMIR DESDE LA BARRA DE MENUS? VERDADERO

10. ¿SE PUEDE IMPRIMIR UN RANGO DE CELDAS? Si

11. ¿PARA QUE SIRVE EL SIMBOLO?  (EL QUE APARECE AL FINAL DE LA BARRA DE FORMULAS)

OJO !!! Para expandir la barra de formulas. La barra aparece contraída.

 12. ¿PARA QUE SIRVE ESTE SIMBOLO?

Insertar nueva hoja de calculo?

13. PANEL DE TAREAS/CUADRO DE DIALOGO

Bastantes preguntas por ejemplo ¿Qué abrimos al abrir el portapapeles?

Cuadro de dialogo/Panel de tareas/Menu contextual

El portapapeles, sinónimos y referencia son panel de tareas los demás por ejemplo fuente, párrafo son cuadros de dialogo

14. EL OPERADOR SUMA NO PRECEDE AL OPERADOR MULTIPLICACION.

VERDADERO.

El orden es multiplicación, división, suma, resta.....

15. Tenemos 3 hojas seleccionadas y queremos cambiar el nombre de una de ellas

Se cambiara el nombre a las tres...NO

✓Se cambiara el nombre de la hoja activa

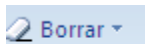
16. ¿ES POSIBLE CONVERTIR TEXTO EN COLUMNAS O EN FILAS?

En columnas

17. EN EL CUADRO DE NOMBRES APARECE EL CONTENIDO DE LA CELDA

FALSO. Aparece el nombre de la celda que esta seleccionada

18. ¿SE PUEDE PONER A UN TEXTO UNA ORIENTACION EN DIAGONAL? SI



19. OPCIONES DE ESTE BOTON

Borrar todo, formatos, contenido, comentarios

20. TECLA DE FUNCION PARA BORRAR CONTENIDO: F2


21. ¿ES POSIBLE HACER UNA COPIA DE LA HOJA DESDE FORMATO?

SI

22. ALINEACION EN EL MEDIO DE LA CELDA



**OJO**!!!Es el botón que aparece en la primera fila dentro de alineación. NO LIARSE



CON

23. ¿ES POSIBLE IMPRIMIR COMENTARIOS AL FINAL DE LA HOJA?

Si tenemos dos opciones al final de la hoja o como en la hoja





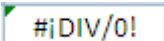
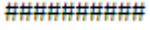




24. MODIFICAR EL TAMAÑO DE LA HOJA A TAMAÑO CARTA








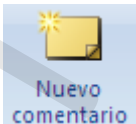

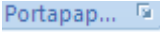


25. ¿Qué SIGNIFICA ESTE DIBUJO?

VISTA PREVIA DE SALTO DE PÁGINA

## EXCEL 2007 BÁSICO 05/03/2011

1. Tecla para modificar contenido de una celda: F2.
2. En el cuadro de nombres aparece el contenido de la celda: Falso.
3. ¿Qué vista es ?: Vista Diseño de página.
4. En Excel 2007 no se utiliza la barra de herramientas: Falso.
5. ¿Qué se puede ver en la Vista Preliminar?: Hojas de libros y Agrupaciones de hojas.
6. Se puede dividir una celda en columnas: Verdadero.
7. ¿Para qué sirve ?: Para insertar función.
8. ¿Se puede imprimir un rango de celdas?: Sí, sin problema.
9. En Excel 2007 ha desaparecido la barra de Estado: Falso.
10. ¿Cómo se llama ?: Cuadro de nombres.
11. Estando en la celda A1 pulsamos Enter, ¿qué ocurrirá?: Irá a B2.
12. ¿Qué ocurre por defecto si estando la celda seleccionada se pulsa la tecla retroceso?: Se borra todo el contenido de la celda.
13. ¿Qué es ?: Vista de Salto de página.
14. Tenemos una hoja de Excel 2003 y otra de 2007 y la diferencia es: La hoja de Excel 2007 ocupa menos.
15. En Excel 2007 ha desaparecido la barra de título: Falso.
16. ¿Qué significa ?: Qué se ha dividido un número por 0.
17. ¿Qué significa ?: Que el ancho de la columna no es suficiente.
18. Alinear en la parte superior: 
19. Se puede modificar el número de hojas para al iniciar Excel el libro tenga más de tres hojas: Sí.
20. Es obligatorio que aparezca la leyenda con el gráfico: Falso.
21. ¿Para qué sirve ?: Aumenta el tamaño de la fuente.
22. Si ponemos Enero y queremos que rellene todos los meses sin escribir: Autorellenar.
23. La SUMA no precede a la MULTIPLICACIÓN: Verdadero.
24. Tipo de operadores de una celda: Aritmético, texto y comparación.
25. ¿Para qué sirve ?: Únicamente para expandir barra de fórmulas.
26. ¿Se puede cambiar el color donde aparece el nombre de la hoja?: Sí.
27. ¿Se puede modificar el separador de miles?: Si.
28. ¿Qué ocurre si pulsamos ?: Sale un cuadro de diálogo con varias opciones.

29. ¿Qué vista es ? Vista normal.
30. Símbolo de referencia absoluta: \$.
31. ¿Qué extensión tienen las plantillas de Excel 2007?: .xltx.
32. ¿Qué vista se utiliza para ver cómo quedará el documento antes de imprimir?: Vista Preliminar.
33. ¿Qué es la referencia absoluta?: ...celdas que permanecerá inamovible.
34. Insertar una columna (está en la ficha Inicio):  Insertar |  Insertar columnas de hoja
35. Aparecen constantemente todas las fichas en la cinta de opciones: Falso.
36. ¿Qué significa ? Selecciona el tipo del contenido de la celda.
37. Que se puede ver en la ficha Vista: Macros, Inmovilizar paneles y cambiar ventanas.
38. Ocultar barra de fórmulas: Vista | Mostrar u ocultar – Declicar Barra de fórmulas.
39. Haga la SUMA con las celdas A1 y B1:  | SUMA – Aceptar | Aceptar
40. ¿Qué ocurre si pulsamos  Fondo ?
41. Cambiar ventanas cambia de un libro a otro: Verdadero.
42. ¿Qué se puede insertar desde la ficha Insertar?: Tablas, texto y gráficos.
43. Corregir todo el texto: Revisar |  Ortografía
44. ¿Se modifica un gráfico si se modifican los datos?: Sí.
45. ¿Qué opción debes elegir para escoger el tipo de pegado?: Pegar.
46. Insertar comentario: Revisar |  Nuevo comentario
47. Símbolo de rango: ":"
48. Maneras para insertar una hoja: Mayus. + F11, Pestaña Inicio
49. Opciones de pegado: Mantener formato de origen, mantener formato de destino y sólo formato.
50. Ir a la primera celda de la columna activa: Fin + 
51. ¿Qué pasa si pulsa sobre  Portapap...? Se abre el panel de tareas del portapapeles.
52. Si tienes tres hojas abiertas cambiamos el nombre de una: Se cambiar la hoja que esté activa.
53. Se puede mover un rango de hojas a otra hoja con el ratón: Sí, pulsando ALT.

1- Que es smartArt-

2- Añadir un filtro

DATOS – FILTRO

3- De que maneras se añade una hoja nueva (comprobarla por favor)

May. + F11

Insertar hoja de la parte inferior

INICIO – CELDAS – INSERTAR – INSERTAR HOJA

4- Opciones de pegado (creo que estas son las opciones)

Mantener formato de origen

Mantener tema de destino

Formato

Texto

5- Si se tiene seleccionado una fila se puede insertar columna

NO

6- Que vista muestra la hoja tal cual se va a imprimir

Vista diseño de pagina

7- Si estamos en diseño de pagina y no encontramos como insertar un encabezado podemos clicar donde dice “HAGA CLIC PARA AGREGAR ENCABEZADO”

VERDADERO

8- Se puede seleccionar la fila 1 y la columna A a la vez?

SI

9- Si queremos copiar una celda encima de otra que tiene contenido, arrastrando el raton:

NOS PREGUNTA SI QUEREMOS REEMPLAZAR EL CONTENIDO DE DESTINO

10- Estando en la celda A si le damos al tabulador a que celda vamos

B1

11- Ordenar alfabéticamente una columna (cuidado no esta seleccionada)

12- Cambiar el contenido de una celda ya seleccionada a tipo Arial

13-  ¿Qué hace?

Aumenta el tamaño de la letra

14- Alinear en la parte superior el contenido de una celda ya seleccionada

15- Si tiene seleccionadas 3 columnas y pulsa insertar columnas que pasa

Inserta 3 columnas

16- Con que signo se separa un rango

:

17- Otra de elegir que opción es la correcta para determinar una suma

(la diferencia estaba en los : que separan el rango)



18- ¿para que sirve?

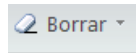
19- Insertar una formula de suma con las celdas que te dice

20- Varias preguntas que te ponen un icono y te preguntan que pasa cuando lo pulsas y las opciones son siempre las mismas

Aparece el cuadro de dialogo de ....

Aparece un menú con opciones

Aparece el cuadro de tareas de ...



Pongo alguno de los iconos

21- Insertar un comentario

22- Que indica que hay un comentario

Un triangulito rojo en el borde superior derecho

23- Comprobar la correccion ortografica de todo el documento

**GRACIAS A TOD@S LOS COLABORADORES DEL FORO**